REPÚBLICA DE MOÇAMBIQUE
MINISTÉRIO DA EDUCAÇÃO E DESENVOLVIMENTO HUMANO
DIRECÇÃO DE PLANIFICAÇÃO E COOPERAÇÃO

ESTATÍSTICAS OFICIAIS Moçambique

ESTATÍSTICA DA EDUCAÇÃO / EDUCATION STATISTICS

APROVEITAMENTO ESCOLAR - 2021

ANNUAL SCHOOL RESULTS - 2021

EDUCAÇÃO GERAL E FORMAÇÃO DE PROFESSORES

GENERAL EDUCATION AND TEACHERS TRAINING

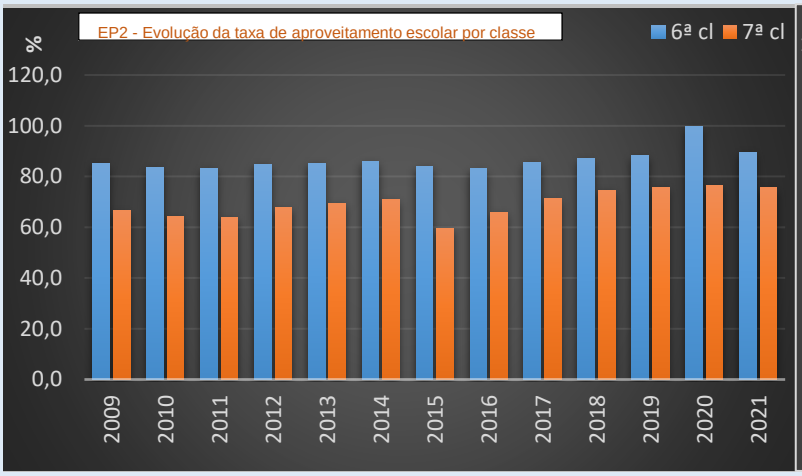

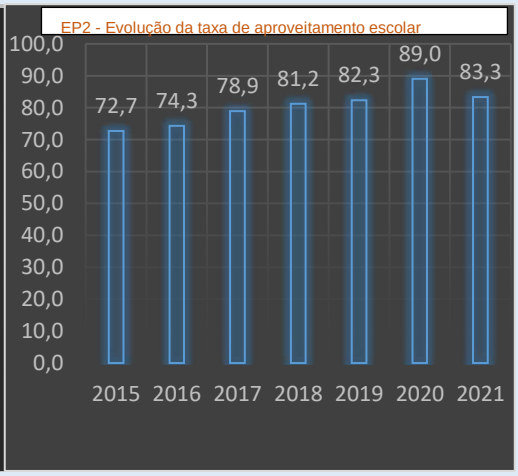



Maputo, Agosto de 2022
Maputo, August 2022

Ficha Técnica

Título: ESTATÍSTICA DA EDUCAÇÃO, APROVEITAMENTO ESCOLAR - 2021

Ministério da Educação e Desenvolvimento Humano
Direcção de Planificação e Cooperação
Av. 24 de Julho, nº 167, 10º Andar Caixa Postal 34
Telefones: +258 21 492348

Homepage:
www.mined.gov.mz
Maputo – Moçambique

Coordenação e Direcção
André Conjuane Utui
Director Nacional

Sérgio Paulo Cossa
Director Nacional Adjunto

Ricardo Américo Cuco
Chefe do Departamento de Estatística

Kauxique Maganlal
Assessor das TIC'S & Estatística

Produção
Graça Macovela
Ricardo Gimo
Ester Mazive

Colaboradores
Constâncio Víctor Adelino
Ricardo Américo Cuco

O Instituto Nacional de Estatística (INE) é órgão executivo central do Sistema Estatístico Nacional (SEN) que tem por objectivo a notação, apuramento, coordenação e difusão da informação estatística oficial do País.

Delegação de competências

O Instituto Nacional de Estatística, através do Ministro de Tutela, delega competências na Direcção de Planificação do Ministério da Educação, para a notação e o apuramento de dados estatísticos de todas as estatísticas do sector, por aproveitamento de actos administrativos.

(Despacho Conjunto, Boletim da República n.º 34, I SÉRIE de 23 de Agosto de 2000)

ÍNDICE /CONTENTS

Introdução / Introduction 3/5
Glossário / Glossary 6/7
Escolas existentes e cobertas por nível de ensino / Existing schools and schools with data by level of education 8

EDUCAÇÃO GERAL, TURNO DIURNO / GENERAL EDUCATION, DAY SHIFT

Gráficos sobre os indicadores de eficácia interna do sistema de ensino / Figures about indicators of internal effectiveness of the education system:

Taxa de aprovação, desistência e reprovação por província e sexo / Pass, dropout and failure rates by province and sex:

Ensino Primário do 1º Grau / Primary Education 1st Level 9
Ensino Primário do 2º Grau / Primary Education 2nd Level 10
Ensino Secundário Geral – 1º ciclo / Secondary Education 1st Cycle 11
Ensino Secundário Geral – 2º ciclo / Secondary Education 2nd Cycle 12

Número de graduados por província, sexo e região / Number of graduates by province, sex and region:

Ensino Primário do 1º Grau / Primary Education 1st Level 13
Ensino Primário do 2º Grau / Primary Education 2nd Level 14
Ensino Secundário Geral – 1º ciclo / Secondary Education 1st Cycle 15
Ensino Secundário Geral – 2º ciclo / Secondary Education 2nd Cycle 16

Graduados e taxas brutas de conclusão por sexo e nível de ensino / Graduates and gross completion rates by gender and level of education 17

Número de alunos no início (matriculados), no fim e aprovados e indicadores de eficácia interna do sistema de ensino / Number of pupils at the beginning and end of school year and those who passed; some indicators of internal effectiveness of the education system:

ENSINO PRIMÁRIO / PRIMARY EDUCATION

Cabo Delgado 18
Gaza 19
Inhambane 20
Manica 21
Maputo Província / Maputo Province 22
Nampula 23
Niassa 24
Sofala 25
Tete 26
Zambézia 27
C. Maputo / Maputo City 28
Resumo Nacional / National Summary 29

ENSINO SECUNDÁRIO GERAL / GENERAL SECONDARY EDUCATION

Cabo Delgado 30
Gaza 31
Inhambane 32
Manica 33
Maputo Província / Maputo Province 34
Nampula 35
Niassa 36
Sofala 37
Tete 38
Zambézia 39
C. Maputo / Maputo City 40
Resumo Nacional / National Summary 41

Alfabetização e Educação de Adultos / Literacy and Adult Education 42/45

EDUCAÇÃO GERAL, TURNO NOCTURNO / GENERAL EDUCATION, EVENING SHIFT

ENSNO PRIMÁRIO DO 2º GRAU E SECUNDÁRIO GERAL / PRIMARY EDUCATION 2ND LEVEL AND GENERAL SECONDARY EDUCATION

Número de graduados por província, sexo e região / Number of graduates by province, sex and region:

Ensino Primário do 2º Grau / Primary Education 2nd Level 46
Ensino Secundário Geral – 1º ciclo / Secondary Education 1st Cycle 47
Ensino Secundário Geral – 2º ciclo / Secondary Education 2nd Cycle 48

Número de alunos no início (matriculados), no fim e aprovados e indicadores de eficácia interna do sistema de ensino / Number of pupils at the beginning and end of school year and those who passed; some indicators of internal effectiveness of the education system:

C. Delgado 49
Gaza 50
Inhambane 51
Manica 52
Maputo Província / Maputo Province 53
Nampula 54
Niassa 55
Sofala 56
Tete 57
Zambézia 58
C. Maputo / Maputo City 59
Resumo Nacional / National Summary 60

Institutos de Formação de Professores / Teacher Training Institutes 61/62

Introdução

A Direcção de Planificação e Cooperação apresenta, nesta brochura, os dados estatísticos da educação sobre o aproveitamento escolar do ano lectivo de 2021 cujo levantamento estatístico foi realizado, no mês de Dezembro do referido ano, em todo o País.

Cobertura de Educação Geral, turno diurno

Foram apurados, do total das escolas existentes, as seguintes taxas de cobertura sobre o número de escolas que preencheram e submeteram os inquéritos estatísticos às estruturas de educação:

- Ensino Primário do 1º Grau, 100%
- Ensino Primário do 2º Grau, 100,3%
- Ensino Secundário Geral – 1º Ciclo, 100,8%
- Ensino Secundário Geral – 2º Ciclo, 100%

Cobertura de Educação Geral, turno nocturno

- Ensino Primário do 2º Grau, 98,2%
- Ensino Secundário Geral – 1º ciclo, 100,1%
- Ensino Secundário Geral – 2º ciclo, 100%

No âmbito da formação de professores, os institutos em funcionamento foram cobertos na totalidade incluindo as instituições privadas (ADPP) .

Os dados apresentados nesta brochura compreendem:

- Escolas existentes e cobertas no fim do ano lectivo;
- Alunos existentes (matriculados) no início, fim e aprovados por classe, sexo e província;
- Indicadores de eficácia interna do sistema de ensino, taxas de aprovação, desistência anual, reprovação e de conclusão.

Estes dados são discriminados por classe, sexo, província e nível de ensino.

Como forma de permitir maior acessibilidade dos usuários das estatísticas da educação, todas as tabelas constantes desta brochura foram elaboradas em português e inglês.

Esperamos que a informação contida nesta brochura possa constituir um instrumento importante de análise do sistema educacional e habilite os técnicos da educação, nas diversas áreas de actividade, a propor medidas de mudança para o melhoramento, cada vez mais, do desempenho do sistema educativo

Dispômos de dados mais detalhados sobre este levantamento estatístico que poderão ser consultados ou obtidos pelos interessados.

Maputo, Agosto de 2022

André Constantino Furi
Director de Planificação e Cooperação

Digitalizada com CamScanner

REPÚBLICA DE MOÇAMBIQUE

MINISTÉRIO DA EDUCAÇÃO E DESENVOLVIMENTO HUMANO

DIRECÇÃO DE PLANIFICAÇÃO E COOPERAÇÃO

Introduction

The Directorate of Planning and Cooperation has the pleasure of presenting in this brochure the statistical information concerning school achievements, the survey of which was carried out all over the country in December 2021.

Coverage of General Education, Day Shift

Out of the total of existing schools the following coverage rates were identified by the survey.

- Primary Education, 1st Level, 100%
- Primary Education, 2nd Level, 100,3%
- General Secondary Education- 1st Cycle,100,8%
- General Secondary Education- 2nd Cycle, 100%

Coverage of General Education, Evening Shift

- Primary Education- 2nd Level, 98,2%
- General Secondary Education – 1st Cycle, 100,1%
- General Secondary Education – 2nd Cycle, 100%

In the area of teacher training all the institutes in operation were covered.

The data presented in this brochure comprise:

- The existing schools and those covered at the end of the academic year;
- The existing students in the beginning and end, those who passes by level, sex and province;
- Indicators of internal effectiveness of the education system, approval, annual dropout, failure and gross completion rates.

These data are discriminated by level, sex, province and level of education.

In order to allow for more utilisation/dissemination of the education statistics to the different users, all the tables included in this brochure have been presented in both Portuguese and English.

We hope that the information presented in this brochure may constitute an important instrument of analysis of the educational system and enable the education technicians working in different areas to propose changes for the increment of the system's efficiency.

More detailed data on this statistical survey is available and may be consulted or even acquired by those interested.

Maputo, August 2023

André Cardoso Utui

Director of Planning and Cooperation

Digitalizada com CamScanner

Glossário

Escolas cobertas
São escolas que preencheram os mapas estatísticos sobre o aproveitamento escolar e foram recebidos pela Direcção Provincial de Educação e Cultura. Trata-se de escolas com informação;

Escolas cobertas no início e fim do ano lectivo
São escolas que preencheram, quer os mapas do levantamento escolar do 03 de Março, quer os mapas do aproveitamento escolar, no mesmo ano lectivo;

% de cobertura
É a relação entre as escolas com informação e o total de escolas existentes, multiplicada por 100;

Alunos matriculados (total de alunos)
São alunos existentes no início do ano lectivo e registados no levantamento escolar do 03 de Março;

Alunos no fim do ano lectivo
São alunos matriculados que chegaram ao final do ano lectivo;

Alunos Aprovados
São alunos que tendo chegado ao final do ano lectivo, fizeram as provas de avaliação ou exame e tiveram notas que lhes permitem a passagem de classe. Estes alunos incluem os dispensados de exame;

Taxa de aproveitamento escolar em relação aos alunos matriculados no início do ano
É a relação entre os alunos aprovados e os alunos matriculados no início do ano, multiplicado por 100;

Taxa de aproveitamento escolar em relação aos alunos que chegaram no fim do ano lectivo
É a relação entre os alunos aprovados e os alunos que chegaram no fim do ano lectivo, multiplicado por 100;

Taxa de desistência anual
É a diferença entre os alunos matriculados no início do ano lectivo e os alunos que chegaram ao fim do ano e o resultado é divido pelos alunos matriculados no início do ano, multiplicado por 100.

Taxa de reprovação em relação aos alunos matriculados no início do ano lectivo
É a diferença entre os alunos que chegaram ao final do ano lectivo e os alunos aprovados, divido pelo número de alunos matriculados no início do ano lectivo e multiplicado por 100;

Taxa de reprovação em relação aos alunos no fim do ano lectivo
É a diferença entre os alunos que chegaram no final do ano lectivo e os alunos aprovados, dividido pelo número de alunos que chegaram no fim do ano lectivo e multiplicado por 100;

Taxa bruta de conclusão;
É a relação entre os alunos graduados de cada nível de ensino e a população com idade oficial de graduação nesse nível de ensino, multiplicado por 100.

Distribuição de frequência
É a relação entre os valores observados em cada uma das províncias e o total nacional (100%).

Glossary

Schools covered
These are schools that have filled-in the statistical maps on school achievement and these have been received by the Provincial Directorate o Education and Culture. It is about schools with data;

Schools covered at the begin and end of the academic year
These are schools that have filled in both, the maps of the 3rd May school registration and the statistical maps on school achievement in the same academic year;

% of coverage
It is the relation between the schools with data and the total number of existing schools, multiplied by 100;

Students enrolled (total number of students)
These are existing students at the begin of the academic year and registered on the 3rd May school registration;

Students at the end of the academic year
These are students registered on the 3rd May school registration that attended classes up to the end o the academic year;

Passed students
These are students that having reached the end of the academic school year, were submitted to evaluation or exams and had marks that allowed them to pass the class. These students included those exempted from exams;

School achievement rate in relation to existing students at the begin of the academic year
This is the relation between students that have passed the class and the students registered on the 3rd May school registration, multiplied by 100;

School achievement rate in relation to the students that reached the end of the academic year
This is the relation between students that passed the class and the students that reached the end the academic year, multiplied by 100;

Annual drop out rate
It is the difference between existing students at the begin of the academic year students that reached the end the academic year and the result divided by the number of enrolled students at the begin of the academic year, multiplied by100.

Fail rate in relation to enrolled students at the begin of the academic year
It is the difference between the students that reached the end the academic year and the students that have passed the class, divided by the number of existing students at the begin of the academic year and multiplied by100;

Pass rate in relation to students at the end of the academic year
It is the difference between the students that reached the end the academic year and the students that have passed the class, divided by the number students that have gone through to the end the academic year and multiplied by 100;

Gross conclusion rate;
It is the relation between students that graduate, at each level of education, and the population with official graduation age at that level of education, multiplied by100.

Attendance distribution
It is the relation between values in each of the provinces and the national total (100%).

Aproveitamento Escolar, Educação Geral, Escolas Públicas, 2021 / Annual School Results, General Education, Public Schools, 2021 — Escolas Publicas , 2021

Número de Escolas existentes e cobertas por província e nível de ensino / Number of existing schools and schools with data by province and level of education. — Public Schools, 2021

Provincia / Province	Nº de escolas, turno diurno / Nº of schools, day shift												Nº de escolas, turno nocturno / Nº of schools, evening shift								
	EP1			EP2			ESG - 1º ciclo			ESG - 2º ciclo			EP2			ESG - 1º ciclo			ESG - 2º ciclo		
	Exist. Existing	Cob. With data	%Cob %With data	Exist. Existing	Cob. With data	%Cob %With data	Exist. Existing	Cob. With data	%Cob %With data	Exist. Existing	Cob. With data	%Cob %With data	Exist. Existing	Cob. With data	%Cob %With data	Exist. Existing	Cob. With data	%Cob %With data	Exist. Existing	Cob. With data	%Cob %With data
01 C. Delgado	721	719	99,7	493	495	100,4	25	25	100,0	22	22	100,0	12	12	100,0	10	11	110,0	10	10	100,0
02 Gaza	775	777	100,3	476	476	100,0	65	66	101,5	43	43	100,0	10	10	100,0	31	31	100,0	23	24	104,3
03 Inhambane	866	866	100,0	829	829	100,0	76	76	100,0	37	37	100,0				8	8	100,0	13	13	100,0
04 Manica	851	851	100,0	573	573	100,0	54	54	100,0	23	23	100,0	11	8	72,7	21	21	100,0	16	16	100,0
05 Maputo	482	481	99,8	351	352	100,3	45	45	100,0	28	28	100,0	39	39	100,0	37	37	100,0	22	22	100,0
06 Nampula	2.248	2244	99,8	1102	1102	100,0	97	97	100,0	58	58	100,0	20	19	95,0	41	39	95,1	34	34	100,0
07 Niassa	1.167	1167	100,0	574	576	100,3	39	39	100,0	22	22	100,0	5	5	100,0	8	8	100,0	7	7	100,0
08 Sofala	911	911	100,0	910	912	100,2	46	47	102,2	33	33	100,0	19	20	105,3	24	25	104,2	21	21	100,0
09 Tete	1.301	1302	100,1	614	617	100,5	52	51	98,1	25	25	100,0	20	18	90,0	28	28	100,0	14	12	85,7
10 Zambezia	3.582	3591	100,3	2880	2897	100,6	82	86	104,9	46	47	102,2	21	23	109,5	42	45	107,1	36	37	102,8
11 M. Cidade	101	101	100,0	97	97	100,0	41	41	100,0	19	18	94,7	9	9	100,0	28	28	100,0	14	14	100,0
Total	**13.005**	**13.010**	**100,0**	**8.899**	**8.926**	**100,3**	**622**	**627**	**100,8**	**356**	**356**	**100,0**	**166**	**163**	**98,2**	**278**	**281**	**101,1**	**210**	**210**	**100,0**

Exist - Existentes; Cob - Com informação; %Cob - Percentagem de escolas com informação — 17-06-2022

EP1 - 1ª/5ª classe (EP1 - grade 1 to 5); EP2 - 6ª/7ª classe (EP2 Grade 6 to 7); ESG1 - ESG 1º ciclo, 8/10ª classe (Grade 8 to 10); ESG2 - ESG 2º ciclo, 11ª/12ª classe (Grade 11 to 12)

Educação Geral, **Ensino Primário do 1º Grau**, Escolas Públicas / General Education, **Primary education 1st Level,** Public Schools, 2021
Taxas de aprovação, desistência e reprovação por província e região / Pass, droupout and failure rates by province and region, 2021

Província	Aprov./ Pass	Desist./ Droupout	Reprov./ Failure
C. Delgado	89,9	2,7	7,4
Gaza	93,6	1,8	4,6
Inhambane	98,0	1,6	0,4
Manica	93,0	1,8	5,3
Maputo	93,8	4,1	2,1
Nampula	86,8	4,0	9,2
Niassa	88,6	3,1	8,3
Sofala	90,2	4,3	5,4
Tete	90,7	3,0	6,3
Zambézia	88,3	3,6	8,2
C. Maputo	91,6	3,7	4,7
Total	**89,9**	**3,3**	**6,8**
Norte	87,7	3,6	8,7
Centro	89,7	3,3	7,0
Sul	94,7	2,7	2,6

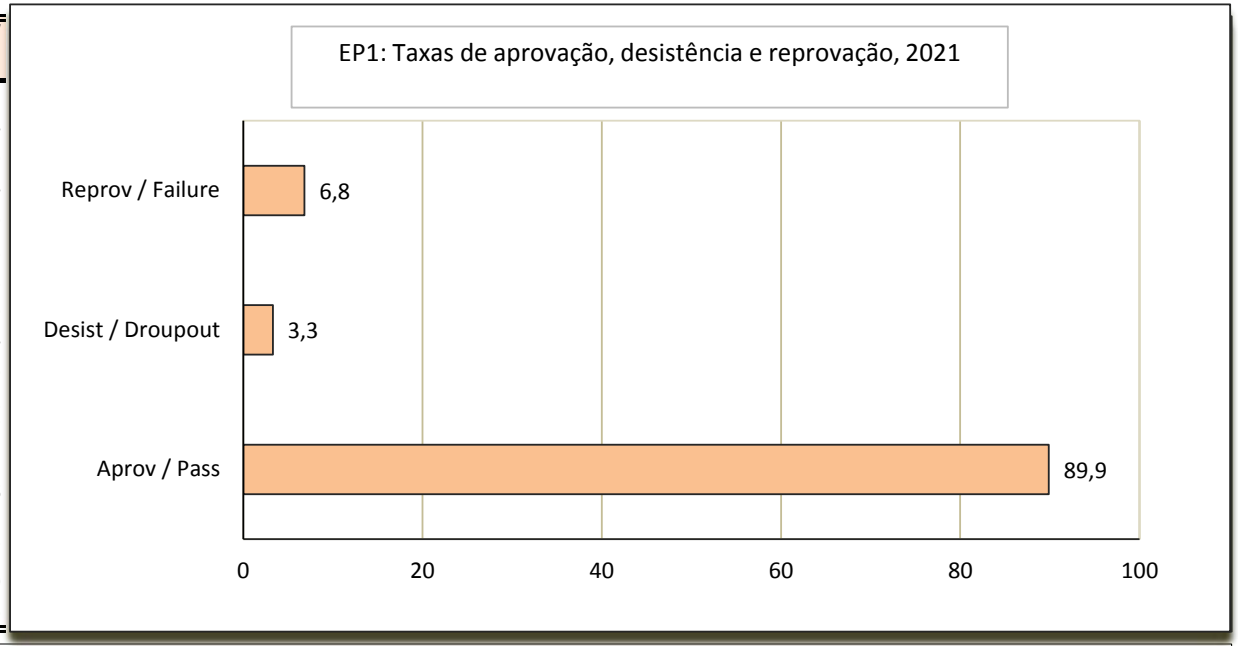

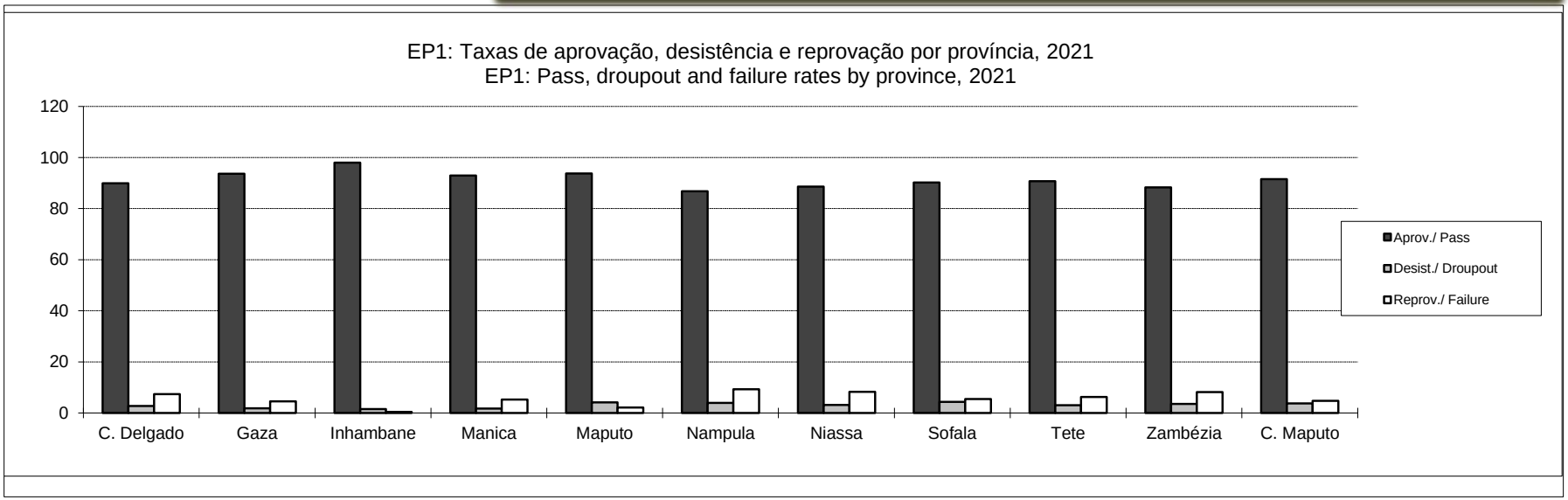

Educação Geral, **Ensino Primário do 2º Grau**, Escolas Públicas / General Education, **Primary education 2nd Level,** Public Schools, 2021
Taxas de aprovação, desistência e reprovação por província e região / Pass, droupout and failure rates by province and region, 2021

Província	Aprov./ Pass	Desist./ Droupout	Reprov./ Failure
C. Delgado	83,1	5,2	11,7
Gaza	83,7	4,6	11,8
Inhambane	92,5	4,1	3,4
Manica	84,8	5,7	9,5
Maputo	89,1	2,5	8,4
Nampula	79,2	7,2	13,6
Niassa	80,0	8,7	11,4
Sofala	84,3	7,6	8,1
Tete	82,4	9,8	7,7
Zambézia	78,3	9,1	12,6
C. Maputo	90,6	1,8	7,7
Total	**83,3**	**6,5**	**10,2**
Norte	80,1	7,1	12,8
Centro	81,5	8,3	10,2
Sul	88,8	3,3	7,8

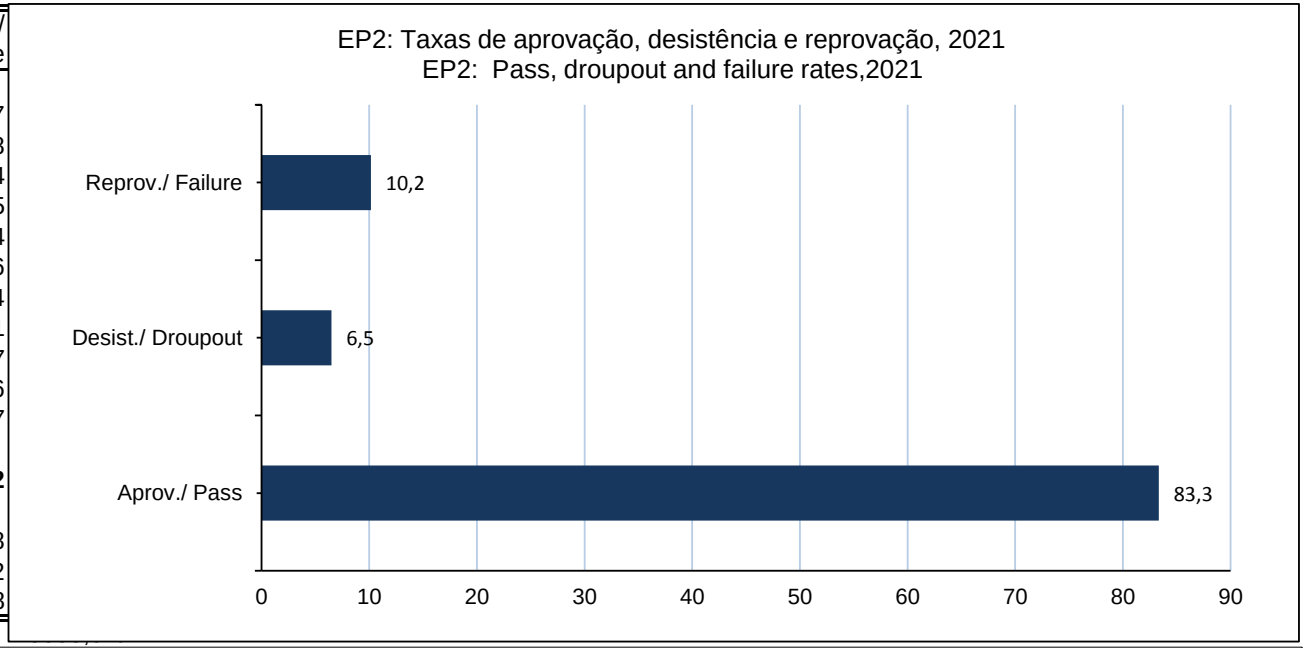

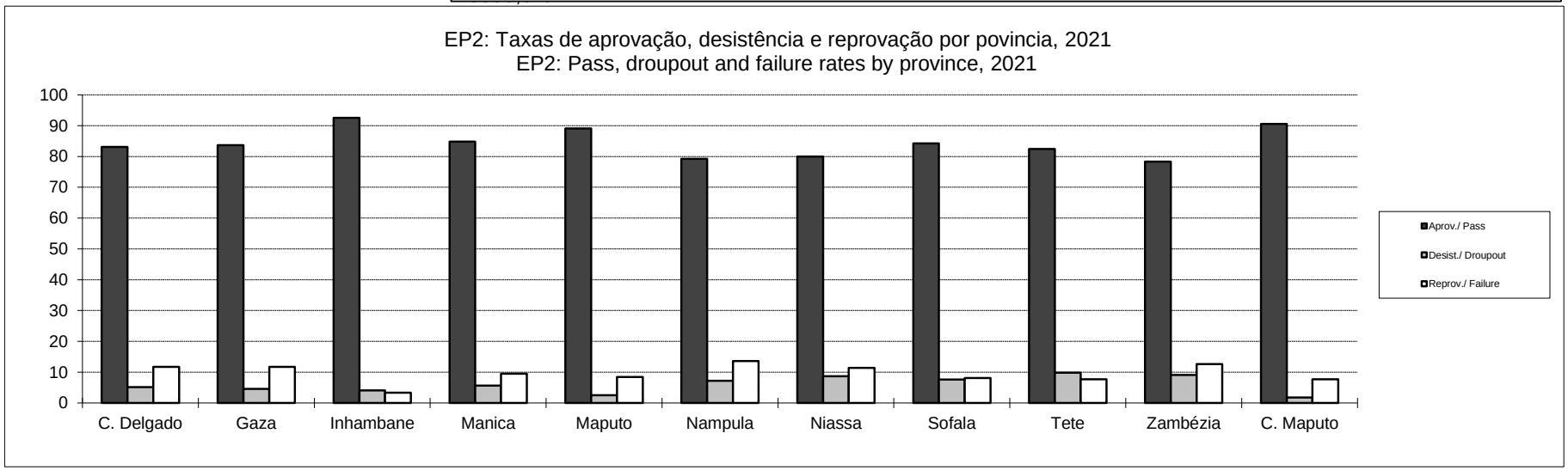

Educação Geral, **1º Ciclo do Ensino Secundário, 2021** / General Education, **1st Cycle of Secondary education, 2021**
Taxas de aprovação, desistência e reprovação por província e região / Pass, droupout and failure rates by province and region, 2021

Escolas Públicas, Public Schools

Província	Aprov./ Pass	Desist./ Droupout	Reprov./ Failure
C. Delgado	93,7	-0,9	7,2
Gaza	63,3	5,6	31,1
Inhambane	75,6	6,2	18,1
Manica	81,2	6,0	12,8
Maputo	79,5	5,3	15,2
Nampula	77,8	6,1	16,0
Niassa	80,9	4,3	14,8
Sofala	86,2	2,7	11,0
Tete	78,9	10,8	10,3
Zambézia	77,4	5,8	16,8
C. Maputo	75,1	4,0	20,8
Total	**78,1**	**5,4**	**16,5**
Norte	81,3	4,5	14,2
Centro	80,7	6,1	13,1
Sul	74,0	5,4	20,6

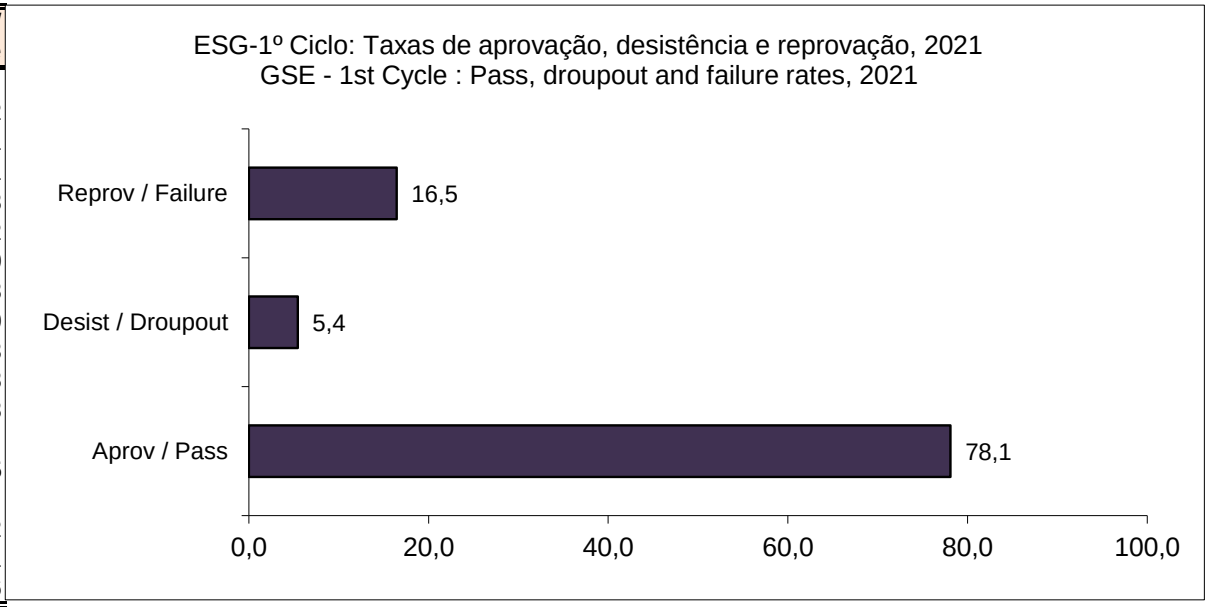

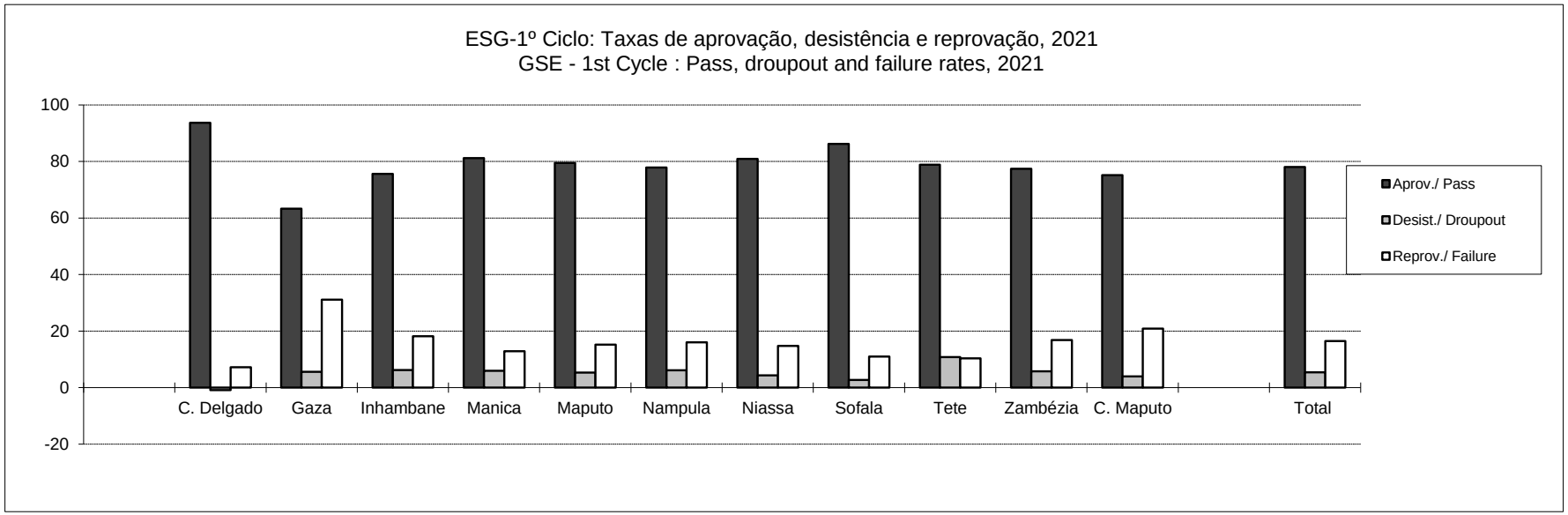

Educação Geral, **2º Ciclo do Ensino Secundário, 2021** / General Education, **2nd Cycle of Secondary education, 2021**
Taxas de aprovação, desistência e reprovação por província e região / Pass, droupout and failure rates by province and region, 2021

Escolas Públicas, Public Schools

Província	Aprov./ Pass	Desist./ Droupout	Reprov./ Failure
C. Delgado	91,9	0,6	7,5
Gaza	72,3	4,0	23,7
Inhambane	74,8	5,7	19,5
Manica	83,3	2,6	14,2
Maputo	84,0	5,8	10,2
Nampula	82,6	-2,0	19,4
Niassa	78,6	3,7	17,8
Sofala	89,6	-0,1	10,5
Tete	84,0	2,9	13,1
Zambézia	84,7	-2,3	17,7
C. Maputo	78,0	3,5	18,5
Total	**82,0**	**2,1**	**16,0**
Norte	83,3	-0,2	16,9
Centro	85,4	0,5	14,1
Sul	77,9	4,9	17,2

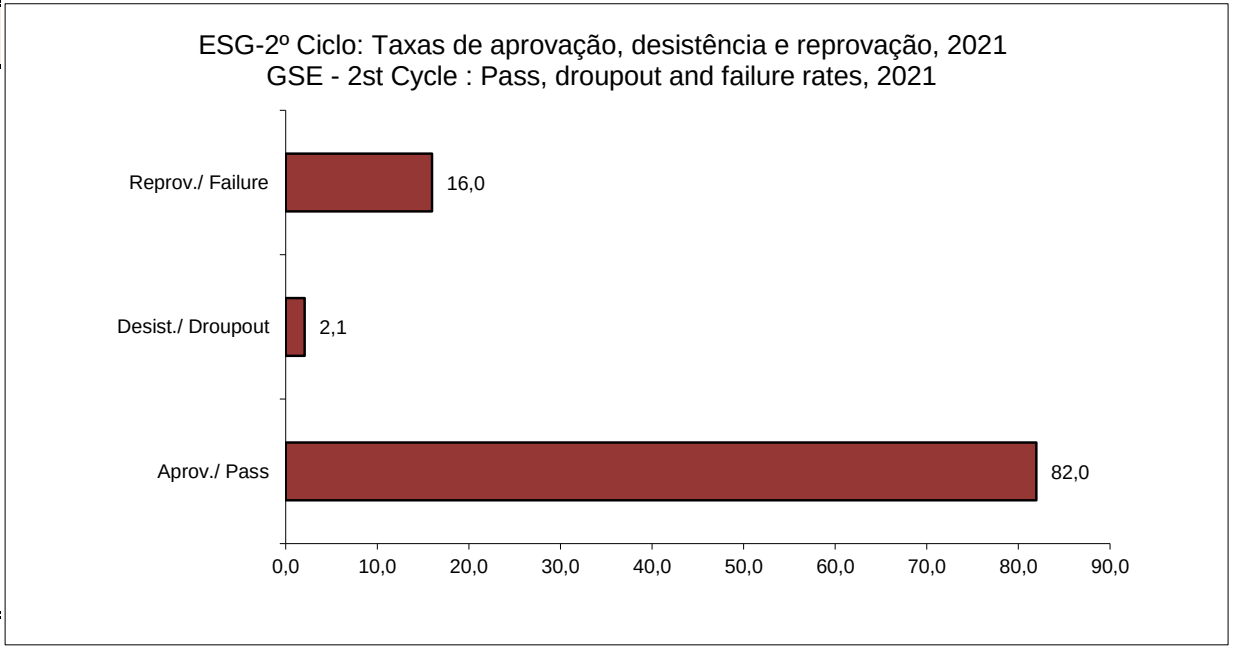

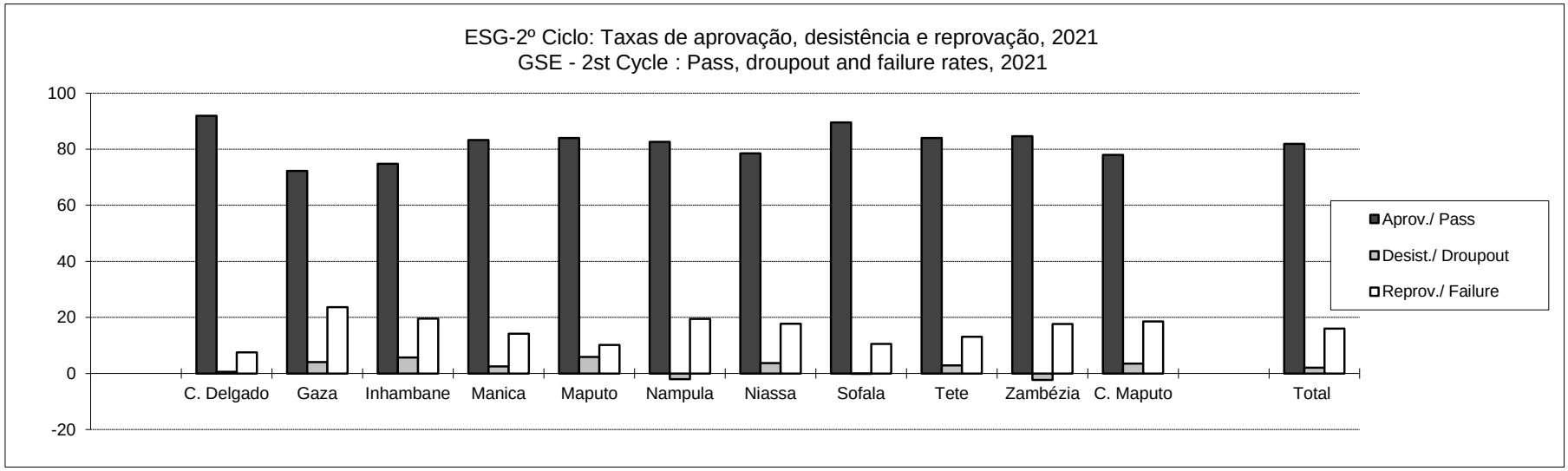

Educação Geral, **Ensino Primário do 1º Grau**, Escolas Públicas / *General Education,* ***Primary Education 1st level*** *, Public Schools, 2021*
Número de graduados por província, sexo e região / *Number of graduates by province, sex and region, 2021*

Provincia	Graduados / Graduates			% graduados / % Graduates		
	M	H	HM	M	H	HM
C. Delgado	21.053	21.280	42.333	5,7%	5,4%	5,6%
Gaza	24.775	23.904	48.679	6,8%	6,1%	6,4%
Inhambane	25.101	25.668	50.769	6,9%	6,5%	6,7%
Manica	32.289	34.676	66.965	8,8%	8,8%	8,8%
Maputo	28.727	28.078	56.805	7,8%	7,1%	7,5%
Nampula	64.145	70.420	134.565	17,5%	17,8%	17,7%
Niassa	19.792	21.784	41.576	5,4%	5,5%	5,5%
Sofala	29.052	33.546	62.598	7,9%	8,5%	8,2%
Tete	34.853	35.610	70.463	9,5%	9,0%	9,3%
Zambézia	76.509	89.972	166.481	20,9%	22,8%	21,9%
C. Maputo	10.110	9.845	19.955	2,8%	2,5%	2,6%
Total	**366.406**	**394.783**	**761.189**	**100,0%**	**100,0%**	**100,0%**
Norte	104.990	113.484	218.474	28,7%	28,7%	28,7%
Centro	172.703	193.804	366.507	47,1%	49,1%	48,1%
Sul	88.713	87.495	176.208	24,2%	22,2%	23,1%

M - Mulheres (Female), HM - Homens e Mulheres (Male and Female)

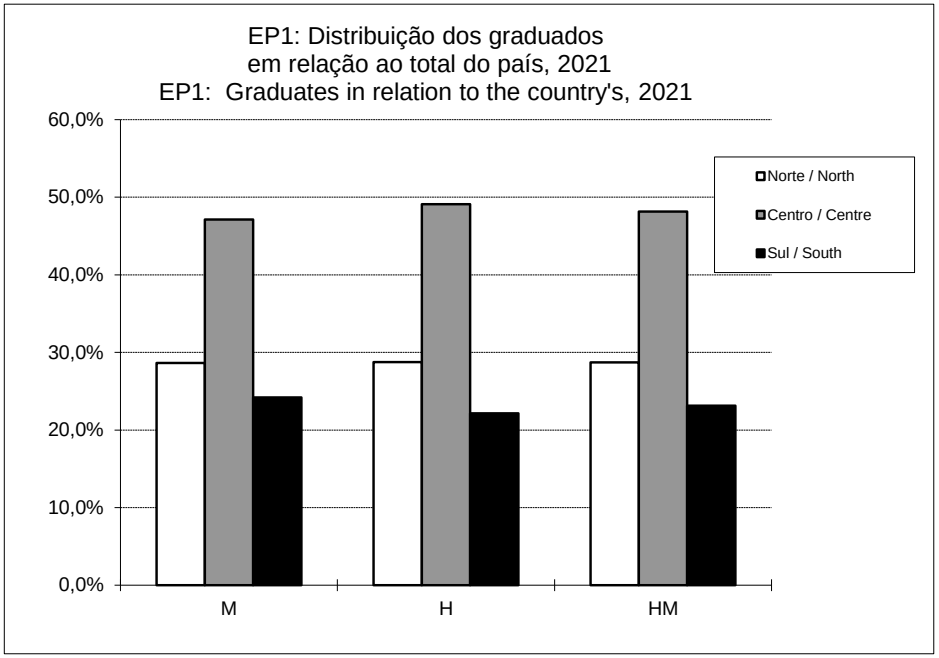

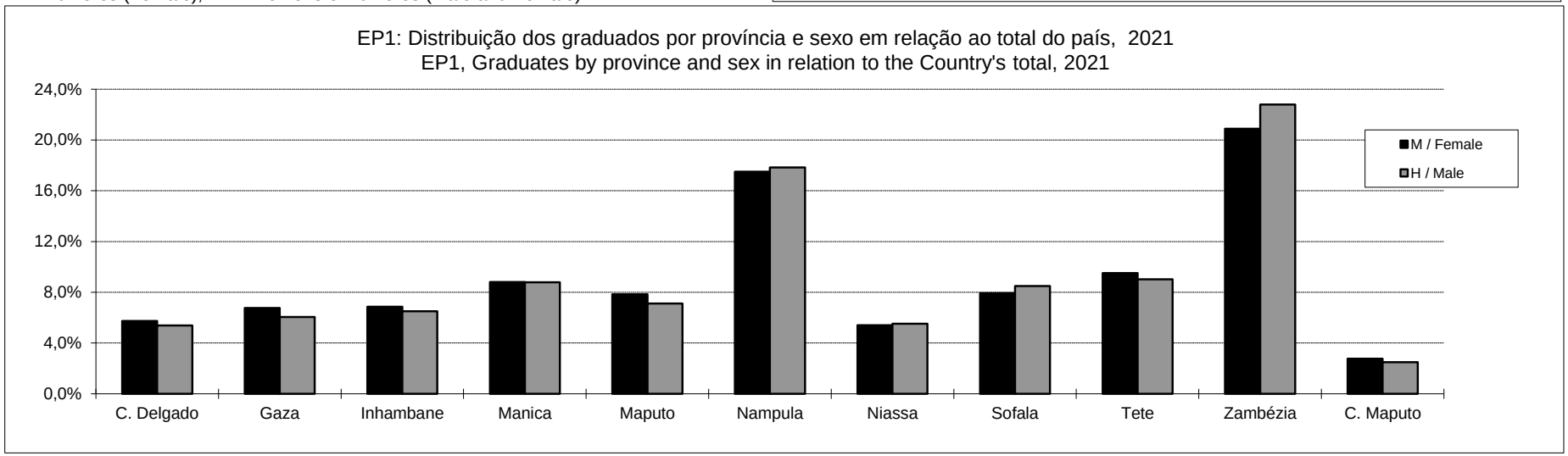

Educação Geral, **Ensino Primário do 2º Grau**, Escolas Públicas / *General Education,* ***Primary Education 2nd level*** *, Public Schools, 2021*
Número de graduados por província, sexo e região / *Number of graduates by province, sex and region, 2021*

Província	Graduados / Graduates M	H	HM	% graduados / % Graduates M	H	HM
C. Delgado	10.025	12.298	22.323	5,0%	5,7%	5,3%
Gaza	16.745	12.379	29.124	8,3%	5,7%	6,9%
Inhambane	20.057	17.333	37.390	9,9%	8,0%	8,9%
Manica	18.305	20.250	38.555	9,1%	9,3%	9,2%
Maputo	25.023	22.067	47.090	12,4%	10,1%	11,2%
Nampula	28.977	33.637	62.614	14,4%	15,5%	14,9%
Niassa	9.335	10.849	20.184	4,6%	5,0%	4,8%
Sofala	18.168	22.260	40.428	9,0%	10,2%	9,6%
Tete	17.133	19.075	36.208	8,5%	8,8%	8,6%
Zambézia	27.685	38.108	65.793	13,7%	17,5%	15,7%
C. Maputo	10.410	9.381	19.791	5,2%	4,3%	4,7%
Total	**201.863**	**217.637**	**419.500**	**100,0%**	**100,0%**	**100,0%**
Norte	48.337	56.784	105.121	23,9%	26,1%	25,1%
Centro	81.291	99.693	180.984	40,3%	45,8%	43,1%
Sul	72.235	61.160	133.395	35,8%	28,1%	31,8%

M - Mulheres (Female), HM - Homens e Mulheres (Male and Female)

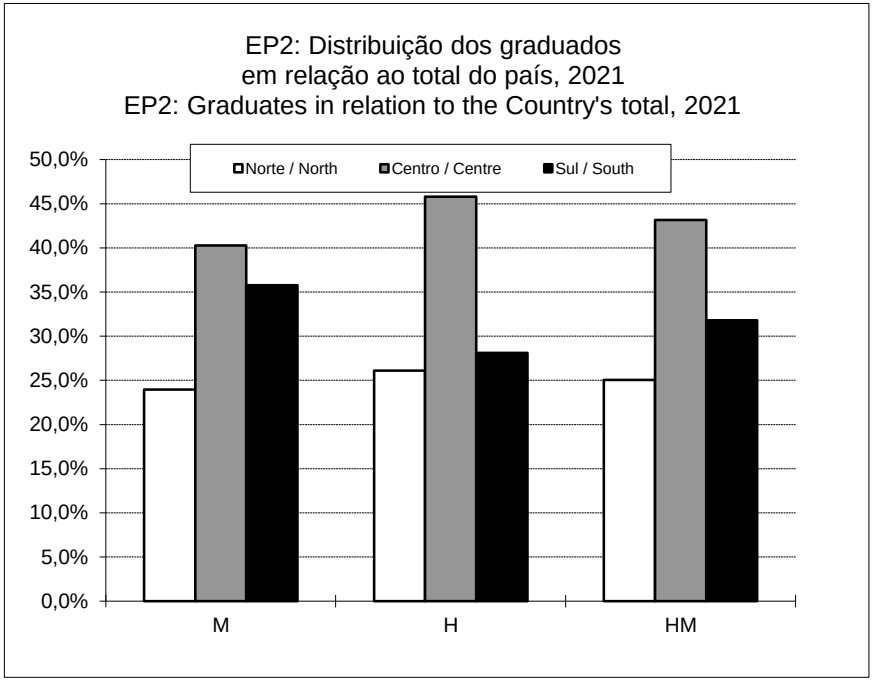

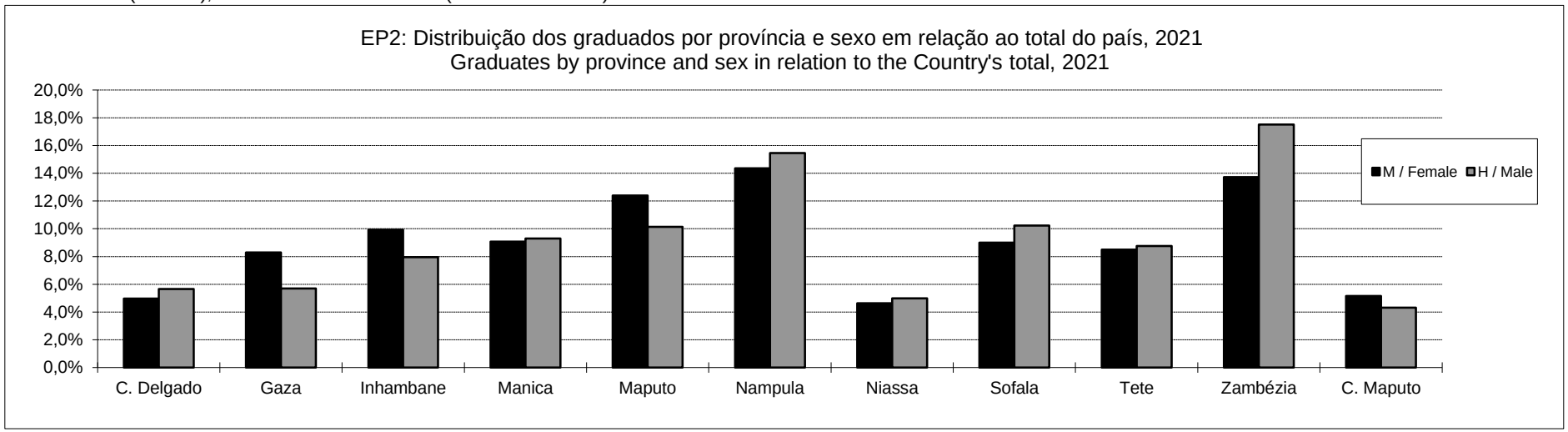

Educação Geral, **1º Ciclo do Ensino Secundário, 2021** / General Education, **1st Cycle of Secondary education, 2021**
Número de graduados por província, sexo e região / *Number of graduates by province, sex and region, 2021*

Escolas Públicas, Public Schools

Provincia	Graduados / Graduates			% graduados / % Graduates		
	M	H	HM	M	H	HM
C. Delgado	4.080	4.731	8.811	5,0	5,6	5,3
Gaza	4.674	3.342	8.016	5,7	4,0	4,8
Inhambane	10.834	8.044	18.878	13,2	9,5	11,4
Manica	6.643	8.391	15.034	8,1	10,0	9,1
Maputo	12.421	9.220	21.641	15,2	10,9	13,0
Nampula	10.778	12.448	23.226	13,2	14,8	14,0
Niassa	3.924	4.851	8.775	4,8	5,8	5,3
Sofala	7.204	8.772	15.976	8,8	10,4	9,6
Tete	5.797	7.009	12.806	7,1	8,3	7,7
Zambézia	7.693	10.872	18.565	9,4	12,9	11,2
C. Maputo	7.758	6.589	14.347	9,5	7,8	8,6
Total	**81.806**	**84.269**	**166.075**	**100,0**	**100,0**	**100,0**
Norte	18.782	22.030	40.812	23,0	26,1	24,6
Centro	27.337	35.044	62.381	33,4	41,6	37,6
Sul	35.687	27.195	62.882	43,6	32,3	37,9

M - Mulheres (Female), HM - Homens e Mulheres (Male and Female)

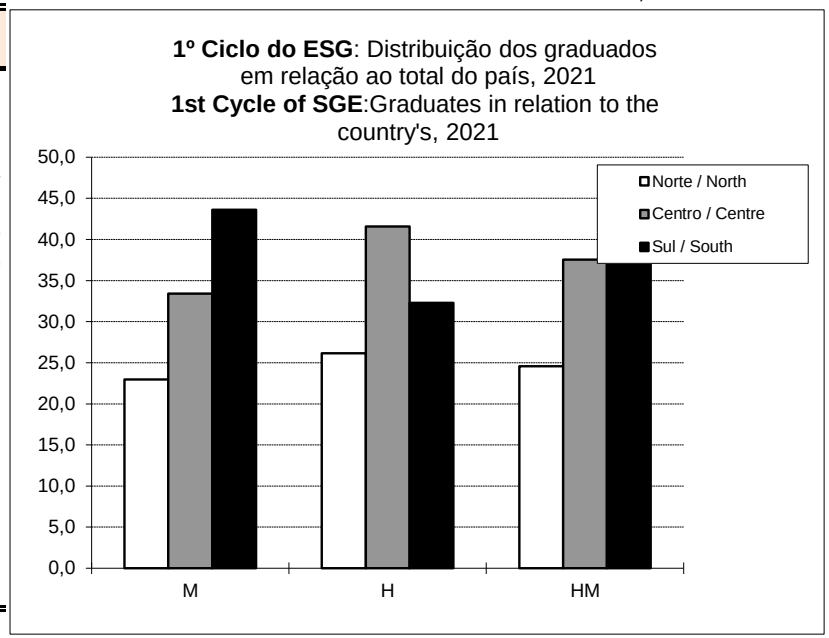

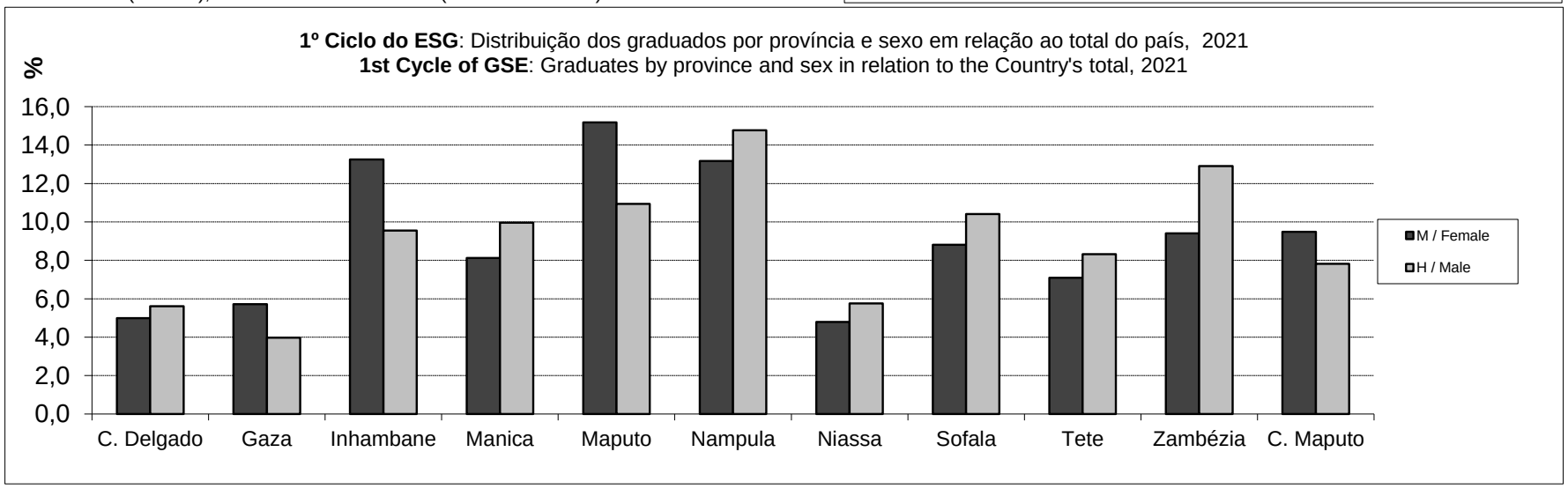

Educação Geral**, 2º Ciclo do Ensino Secundário, 2021** / General Education, **2nd Cycle of Secondary education, 2021**
Número de graduados por província, sexo e região / *Number of graduates by province, sex and region, 2021*

Província	Graduados / Graduates M	H	HM	% graduados / % Graduates M	H	HM
C. Delgado	1.939	2.183	4.122	4,3	5,0	4,7
Gaza	4.093	2.829	6.922	9,2	6,5	7,8
Inhambane	4.688	3.400	8.088	10,5	7,8	9,1
Manica	3.508	4.330	7.838	7,8	9,9	8,9
Maputo	7.453	4.813	12.266	16,7	11,0	13,9
Nampula	5.391	6.530	11.921	12,1	14,9	13,5
Niassa	1.639	2.014	3.653	3,7	4,6	4,1
Sofala	3.919	4.797	8.716	8,8	11,0	9,9
Tete	2.675	3.153	5.828	6,0	7,2	6,6
Zambézia	4.178	5.977	10.155	9,3	13,7	11,5
C. Maputo	5.217	3.669	8.886	11,7	8,4	10,1
Total	**44.700**	**43.695**	**88.395**	**100,0**	**100,0**	**100,0**
Norte	8.969	10.727	19.696	20,1	24,5	22,3
Centro	14.280	18.257	32.537	31,9	41,8	36,8
Sul	21.451	14.711	36.162	48,0	33,7	40,9

M - Mulheres (Female), HM - Homens e Mulheres (Male and Female)

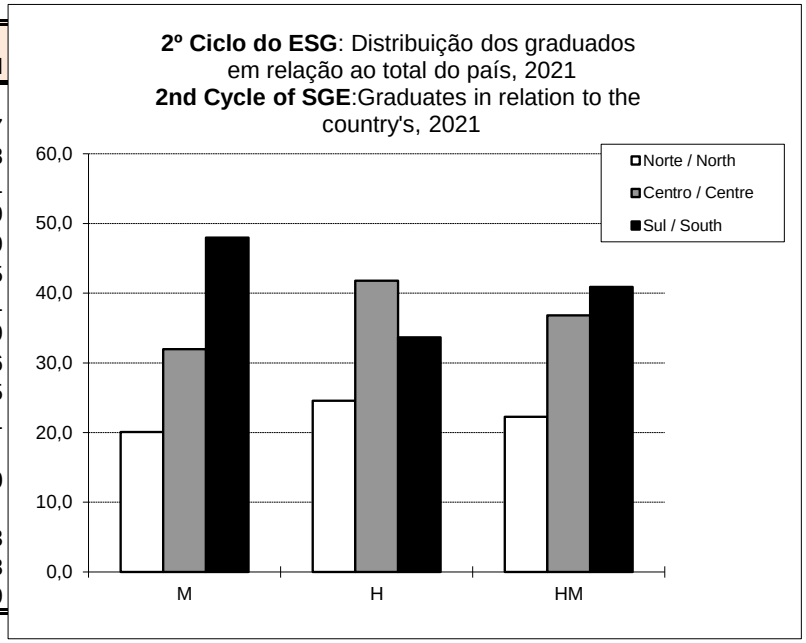

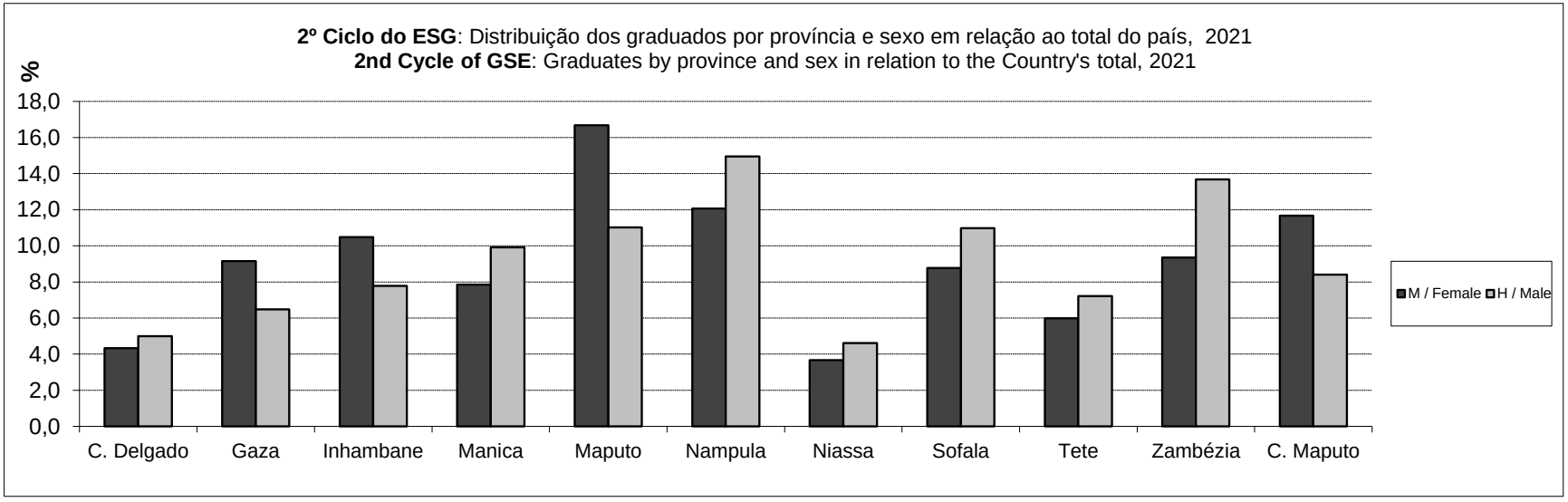

Alunos graduados por província, nível de ensino e sexo — **Ensino público, comunitário e privado, 2021**
Graduates per level of educaction, province and sex — **Public and Private education, 2021**
Turno: Diurno e Nocturno / day and evening shift

Província / Province	5ª classe / grade 5			7ª classe / grade 7			10ª classe / grade 10			12ª classe / grade 12		
	H	M	HM	H	M	HM	H	M	HM	H	M	HM
Cabo Delgado	21.781	21630	43411	12.795	10577	23372	6.766	5.856	12.622	3.716	3.142	6.858
Gaza	24.091	24.985	49.076	12.635	17.045	29.680	3.773	5.195	8.968	3.664	5.271	8.935
Inhambane	25.796	25.248	51.044	17.447	20.179	37.626	8.944	11.914	20.858	4.123	5.483	9.606
Manica	35.237	32.826	68.063	20.253	18.352	38.605	10.800	8.108	18.908	6.082	4.558	10.640
Maputo	30.234	30.771	61.005	23.609	26.679	50.288	14.178	17.742	31.920	8.074	11.664	19.738
Nampula	71.013	64.755	135.768	33.914	29.334	63.248	16.209	13.544	29.753	8.790	7.384	16.174
Niassa	22.074	20.111	42.185	10.969	9.410	20.379	5.602	4.457	10.059	2.709	2.192	4.901
Sofala	34.979	30.411	65.390	23.674	19.648	43.322	12.897	10.432	23.329	8.240	6.873	15.113
Tete	35.918	35.164	71.082	19.616	17.790	37.406	9.590	7.795	17.385	4.599	3.773	8.372
Zambézia	89.998	76.618	166.616	38.063	27.701	65.764	13.090	9.857	22.947	8.805	6.436	15.241
Cidade de Maputo	11.210	11.604	22.814	10.872	11.972	22.844	9.872	11.369	21.241	6.256	8.692	14.948
Total	**402.331**	**374.123**	**776.454**	**223.847**	**208.687**	**432.534**	**111.721**	**106.269**	**217.990**	**65.058**	**65.468**	**130.526**

H - Boys; M - Girls; HM - Boys and girls

Graduados da 10ª e 12ª classes incluem os graduados do PESD
Grade 10 and Grade 12 graduates include PESD graduates

População com idade ofical de graduação por província, sexo e nivel de ensino, 2021
Population with oficial age for graduation per province, level of education and sex, 2021

Província / Province	10 anos / Age 10			12 anos / Age 12			15 anos / Age 15			17 anos / Age 17		
	H	M	HM	H	M	HM	H	M	HM	H	M	HM
Cabo Delgado	41.639	42.024	83.663	37.632	37.721	75.353	29.053	28.164	57.217	24.883	24.562	49.445
Gaza	21.046	21.489	42.535	21.276	21.456	42.732	20.176	20.125	40.301	18.316	18.308	36.624
Inhambane	21.684	22.055	43.739	22.104	22.180	44.284	21.460	21.193	42.653	19.512	19.413	38.925
Manica	31.238	31.761	62.999	30.056	30.297	60.353	27.556	27.548	55.104	25.234	25.564	50.798
Maputo	28.279	28.392	56.671	27.836	28.212	56.048	26.136	26.921	53.057	24.584	25.440	50.024
Nampula	106.740	108.124	214.864	94.718	94.765	189.483	72.195	68.317	140.512	61.692	59.594	121.286
Niassa	34.182	34.959	69.141	30.546	30.956	61.502	24.250	23.682	47.932	21.015	21.036	42.051
Sofala	35.579	35.954	71.533	34.491	34.598	69.089	31.557	31.478	63.035	29.332	29.391	58.723
Tete	45.652	45.898	91.550	42.514	42.281	84.795	37.009	36.204	73.213	33.361	32.875	66.236
Zambézia	90.585	91.904	182.489	82.553	82.874	165.427	69.369	67.116	136.485	61.099	60.734	121.833
Cidade de Maputo	11.295	11.475	22.770	11.550	11.676	23.226	11.205	11.330	22.535	11.263	11.279	22.542
Total	**467.919**	**474.035**	**941.954**	**435.276**	**437.016**	**872.292**	**369.966**	**362.078**	**732.044**	**330.291**	**328.196**	**658.487**

H - Boys; M - Girls; HM - Boys and girls

Taxas brutas de conclusão por província, nível de ensino e sexo — **Ensino público, comunitário e privado, 2021**
Gross conclusion rates per province, level of education and sex — **Public and Private education, 2021**
Turno: Diurno e Nocturno / day and evening shift

Província / Province	5ª classe / grade 5			7ª classe / grade 7			10ª classe / grade 10			12ª classe / grade 12		
	H	M	HM	H	M	HM	H	M	HM	H	M	HM
Cabo Delgado	52,3	51,5	51,9	34,0	28,0	31,0	23,3	20,8	22,1	14,9	12,8	13,9
Gaza	114,5	116,3	115,4	59,4	79,4	69,5	18,7	25,8	22,3	20,0	28,8	24,4
Inhambane	119,0	114,5	116,7	78,9	91,0	85,0	41,7	56,2	48,9	21,1	28,2	24,7
Manica	112,8	103,4	108,0	67,4	60,6	64,0	39,2	29,4	34,3	24,1	17,8	20,9
Maputo	106,9	108,4	107,6	84,8	94,6	89,7	54,2	65,9	60,2	32,8	45,8	39,5
Nampula	66,5	59,9	63,2	35,8	31,0	33,4	22,5	19,8	21,2	14,2	12,4	13,3
Niassa	64,6	57,5	61,0	35,9	30,4	33,1	23,1	18,8	21,0	12,9	10,4	11,7
Sofala	98,3	84,6	91,4	68,6	56,8	62,7	40,9	33,1	37,0	28,1	23,4	25,7
Tete	78,7	76,6	77,6	46,1	42,1	44,1	25,9	21,5	23,7	13,8	11,5	12,6
Zambézia	99,4	83,4	91,3	46,1	33,4	39,8	18,9	14,7	16,8	14,4	10,6	12,5
Cidade de Maputo	99,2	101,1	100,2	94,1	102,5	98,4	88,1	100,3	94,3	55,5	77,1	66,3
Total	**86,0**	**78,9**	**82,4**	**51,4**	**47,8**	**49,6**	**30,2**	**29,3**	**29,8**	**19,7**	**19,9**	**19,8**

APROVEITAMENTO ESCOLAR, EDUCAÇÃO GERAL, ENSINO PRIMÁRIO, ESCOLAS PÚBLICAS, 2021 — **Ensino Primário**

Annual School Results, General Education, Primary Education, Public Schools, 2021 — ***Primary Education***

Alunos no início do ano (matriculados), no fim e aprovados por classe e sexo; turmas puras e mistas por classe

Pupils at the beginning of the school year, at the end and pass by grade and sex; single classes and mixed classes by grade — **Turno Diurno/Day Shift**

Classe / Grade	Nº de Alunos / Nº of Pupils						Indicadores em relação ao Início / *Indicators in relation to the beginning of the year*						Indicadores em relação ao fim / *in relation to the end of the year*				Tumas /Classes			
	Início Beginning		Fim End		Aprovados Pass		Aprovação Pass		Desistência Droup out		Reprovação Failure		Aprovação Pass		Reprovação Failure		Início Beginning		Fim End	
	M	HM	M	HM	M	HM	M	HM	M	HM	M	HM	M	HM	M	HM	Puras / Pures	Mistas / Mixed	Puras / Pures	Mistas / Mixed
Província de Cabo Delgado																				
Escolas cobertas no início e fim do ano lectivo / Schools with data both at the beginning and the end of the school year																	**Nº de Escolas / Nº of Schools**			***717***
1ª classe	47367	95730	46647	93726	43856	87844	92,6	91,8	1,5	2,1	5,9	6,1	94,0	93,7	6,0	6,3	1488	-	1489	-
2ª classe	44494	89924	43431	87467	40430	81056	90,9	90,1	2,4	2,7	6,7	7,1	93,1	92,7	6,9	7,3	1395	59	1407	67
3ª classe	36051	73644	35122	71292	32497	65491	90,1	88,9	2,6	3,2	7,3	7,9	92,5	91,9	7,5	8,1	1214	58	1212	64
4ª classe	30474	62351	30034	60949	27745	55917	91,0	89,7	1,4	2,2	7,5	8,1	92,4	91,7	7,6	8,3	1085	20	1100	52
5ª classe	23708	48326	22931	46424	20988	42209	88,5	87,3	3,3	3,9	8,2	8,7	91,5	90,9	8,5	9,1	969	16	1001	37
1ª/5ª classe	**182.094**	**369.975**	**178.165**	**359.858**	**165.516**	**332.517**	**90,9**	**89,9**	**2,2**	**2,7**	**6,9**	**7,4**	**92,9**	**92,4**	**7,1**	**7,6**	**6.151**	**153**	**6.209**	**220**
Todas as escolas cobertas / All schools with data									**Escolas existentes / *Existing schools***		***721***				**Escolas cobertas / *Schools with data***				***719***	
1ª classe	47461	95945	46692	93822	43895	87925	92,5	91,6	1,6	2,2	5,9	6,1	94,0	93,7	6,0	6,3	1492	-	1491	-
2ª classe	44610	90156	43533	87645	40521	81214	90,8	90,1	2,4	2,8	6,8	7,1	93,1	92,7	6,9	7,3	1398	60	1410	67
3ª classe	36159	73872	35197	71440	32566	65626	90,1	88,8	2,7	3,3	7,3	7,9	92,5	91,9	7,5	8,1	1217	59	1214	64
4ª classe	30533	62490	30096	61067	27800	56024	91,0	89,7	1,4	2,3	7,5	8,1	92,4	91,7	7,6	8,3	1088	20	1102	52
5ª classe	23720	48396	23007	46566	21053	42333	88,8	87,5	3,0	3,8	8,2	8,7	91,5	90,9	8,5	9,1	972	16	1004	37
1ª/5ª classe	**182.483**	**370.859**	**178.525**	**360.540**	**165.835**	**333.122**	**90,9**	**89,8**	**2,2**	**2,8**	**7,0**	**7,4**	**92,9**	**92,4**	**7,1**	**7,6**	**6.167**	**155**	**6.221**	**220**
Escolas cobertas no início e fim do ano lectivo / Schools with data both at the beginning and the end of the school year																	**Nº de Escolas / Nº of Schools**			***490***
6ª classe	16876	35273	16639	34352	15219	31300	90,2	88,7	1,4	2,6	8,4	8,7	91,5	91,1	8,5	8,9	744	-	791	-
7ª classe	13080	28615	11988	26240	9836	21787	75,2	76,1	8,3	8,3	16,5	15,6	82,0	83,0	18,0	17,0	675	-	665	-
6ª/ 7ª classe	**29.956**	**63.888**	**28.627**	**60.592**	**25.055**	**53.087**	**83,6**	**83,1**	**4,4**	**5,2**	**11,9**	**11,7**	**87,5**	**87,6**	**12,5**	**12,4**	**1419**	-	**1456**	-
Todas as escolas cobertas / All schools with data									**Escolas existentes / *Existing schools***		***493***				**Escolas cobertas / *Schools with data***				***495***	
6ª classe	17062	35692	16781	34737	15348	31661	90,0	88,7	1,6	2,7	8,4	8,6	91,5	91,1	8,5	8,9	747	0	796	0
7ª classe	13511	29575	12210	26884	10025	22323	74,2	75,5	9,6	9,1	16,2	15,4	82,1	83,0	17,9	17,0	678	0	667	0
6ª/ 7ª classe	**30.573**	**65.267**	**28.991**	**61.621**	**25.373**	**53.984**	**83,0**	**82,7**	**5,2**	**5,6**	**11,8**	**11,7**	**87,5**	**87,6**	**12,5**	**12,4**	**1425**		**1463**	-

M - Mulheres (Female), HM - Homens e Mulheres (Male and Female)

17-06-2022

APROVEITAMENTO ESCOLAR, EDUCAÇÃO GERAL, ENSINO PRIMÁRIO, ESCOLAS PÚBLICAS, 2021 — **Ensino Primário**

Annual School Results, General Education, Primary Education, Public Schools, 2021 — ***Primary Education***

Alunos no início do ano (matriculados), no fim e aprovados por classe e sexo; turmas puras e mistas por classe

Pupils at the beginning of the school year, at the end and pass by grade and sex; single classes and mixed classes by grade — **Turno Diurno/Day Shift**

Classe / Grade	Nº de Alunos / Nº of Pupils						Indicadores em relação ao Início / *Indicators in relation to the beginning of the year*						Indicadores em relação ao fim / *in relation to the end of the year*				Tumas /Classes			
	Início / Beginning		Fim / End		Aprovados / Pass		Aprovação / Pass		Desistência / Droup out		Reprovação / Failure		Aprovação / Pass		Reprovação / Failure		Início / Beginning		Fim / End	
	M	HM	M	HM	M	HM	M	HM	M	HM	M	HM	M	HM	M	HM	Puras / Pures	Mistas / Mixed	Puras / Pures	Mistas / Mixed
Província de Gaza																				
Escolas cobertas no início e fim do ano lectivo / Schools with data both at the beginning and the end of the school year																	**Nº de Escolas / Nº of Schools**			***775***
1ª classe	23453	46726	23320	46310	22714	44896	96,8	96,1	0,6	0,9	2,6	3,0	97,4	96,9	2,6	3,1	1268	-	1261	-
2ª classe	27298	55963	26892	54964	26008	52935	95,3	94,6	1,5	1,8	3,2	3,6	96,7	96,3	3,3	3,7	1279	104	1284	110
3ª classe	27365	56394	26956	55318	24776	49858	90,5	88,4	1,5	1,9	8,0	9,7	91,9	90,1	8,1	9,9	1286	80	1298	87
4ª classe	28189	58122	27877	57034	27125	55075	96,2	94,8	1,1	1,9	2,7	3,4	97,3	96,6	2,7	3,4	1303	100	1314	90
5ª classe	25681	51097	25178	49816	24632	48385	95,9	94,7	2,0	2,5	2,1	2,8	97,8	97,1	2,2	2,9	1202	60	1218	61
1ª/5ª classe	**131.986**	**268.302**	**130.223**	**263.442**	**125.255**	**251.149**	**94,9**	**93,6**	**1,3**	**1,8**	**3,8**	**4,6**	**96,2**	**95,3**	**3,8**	**4,7**	**6.338**	**344**	**6.375**	**348**
Todas as escolas cobertas / All schools with data											**Escolas existentes / *Existing schools***		***775***		**Escolas cobertas / *Schools with data***					***777***
1ª classe	23453	46726	23491	46658	22885	45244	97,6	96,8	-0,2	0,1	2,6	3,0	97,4	97,0	2,6	3,0	1268	-	1267	-
2ª classe	27298	55963	27037	55236	26153	53207	95,8	95,1	1,0	1,3	3,2	3,6	96,7	96,3	3,3	3,7	1279	104	1289	110
3ª classe	27365	56394	27091	55618	24904	50137	91,0	88,9	1,0	1,4	8,0	9,7	91,9	90,1	8,1	9,9	1286	80	1303	87
4ª classe	28189	58122	28042	57338	27290	55379	96,8	95,3	0,5	1,3	2,7	3,4	97,3	96,6	2,7	3,4	1303	100	1319	90
5ª classe	25681	51097	25321	50110	24775	48679	96,5	95,3	1,4	1,9	2,1	2,8	97,8	97,1	2,2	2,9	1202	60	1224	61
1ª/5ª classe	**131.986**	**268.302**	**130.982**	**264.960**	**126.007**	**252.646**	**95,5**	**94,2**	**0,8**	**1,2**	**3,8**	**4,6**	**96,2**	**95,4**	**3,8**	**4,6**	**6.338**	**344**	**6.402**	**348**
Escolas cobertas no início e fim do ano lectivo / Schools with data both at the beginning and the end of the school year																	**Nº de Escolas / Nº of Schools**			***476***
6ª classe	24746	50062	24146	48490	23343	46643	94,3	93,2	2,4	3,1	3,2	3,7	96,7	96,2	3,3	3,8	1096	-	1091	-
7ª classe	21310	40357	20315	37776	16664	28997	78,2	71,9	4,7	6,4	17,1	21,8	82,0	76,8	18,0	23,2	957	-	970	-
6ª/ 7ª classe	**46.056**	**90.419**	**44.461**	**86.266**	**40.007**	**75.640**	**86,9**	**83,7**	**3,5**	**4,6**	**9,7**	**11,8**	**90,0**	**87,7**	**10,0**	**12,3**	**2053**	-	**2061**	-
Todas as escolas cobertas / All schools with data											**Escolas existentes / *Existing schools***		***476***		**Escolas cobertas / *Schools with data***					***476***
6ª classe	24800	50144	24191	48560	23388	46712	94,3	93,2	2,5	3,2	3,2	3,7	96,7	96,2	3,3	3,8	1096	0	1091	0
7ª classe	21445	40612	20452	38021	16745	29124	78,1	71,7	4,6	6,4	17,3	21,9	81,9	76,6	18,1	23,4	957	0	970	0
6ª/ 7ª classe	**46.245**	**90.756**	**44.643**	**86.581**	**40.133**	**75.836**	**86,8**	**83,6**	**3,5**	**4,6**	**9,8**	**11,8**	**89,9**	**87,6**	**10,1**	**12,4**	**2053**		**2061**	-

M - Mulheres (Female), HM - Homens e Mulheres (Male and Female)

17-06-2022

APROVEITAMENTO ESCOLAR, EDUCAÇÃO GERAL, ENSINO PRIMÁRIO, ESCOLAS PÚBLICAS, 2021 — **Ensino Primário**

Annual School Results, General Education, Primary Education, Public Schools, 2021 — ***Primary Education***

Alunos no início do ano (matriculados), no fim e aprovados por classe e sexo; turmas puras e mistas por classe

Pupils at the beginning of the school year, at the end and pass by grade and sex; single classes and mixed classes by grade — **Turno Diurno/Day Shift**

Classe / Grade	Nº de Alunos / Nº of Pupils						Indicadores em relação ao Início / *Indicators in relation to the beginning of the year*						Indicadores em relação ao fim / *in relation to the end of the year*				Tumas /Classes			
	Início Beginning		Fim End		Aprovados Pass		Aprovação Pass		Desistência Droup out		Reprovação Failure		Aprovação Pass		Reprovação Failure		Início Beginning		Fim End	
	M	HM	M	HM	M	HM	M	HM	M	HM	M	HM	M	HM	M	HM	Puras / Pures	Mistas / Mixed	Puras / Pures	Mistas / Mixed
Província de Inhambane																				
Escolas cobertas no início e fim do ano lectivo / Schools with data both at the beginning and the end of the school year																	**Nº de Escolas / Nº of Schools**			***866***
1ª classe	23560	46968	23328	46424	23320	46408	99,0	98,8	1,0	1,2	0,0	0,0	100,0	100,0	0,0	0,0	1341	-	1339	-
2ª classe	27275	55963	26888	55088	26873	55049	98,5	98,4	1,4	1,6	0,1	0,1	99,9	99,9	0,1	0,1	1403	4	1402	14
3ª classe	27406	56792	27057	55853	26670	54838	97,3	96,6	1,3	1,7	1,4	1,8	98,6	98,2	1,4	1,8	1397	12	1390	23
4ª classe	28464	59385	28111	58373	28096	58335	98,7	98,2	1,2	1,7	0,1	0,1	99,9	99,9	0,1	0,1	1454	96	1449	94
5ª classe	25476	51711	25119	50813	25101	50769	98,5	98,2	1,4	1,7	0,1	0,1	99,9	99,9	0,1	0,1	1344	100	1344	97
1ª/5ª classe	**132.181**	**270.819**	**130.503**	**266.551**	**130.060**	**265.399**	**98,4**	**98,0**	**1,3**	**1,6**	**0,3**	**0,4**	**99,7**	**99,6**	**0,3**	**0,4**	**6.939**	**212**	**6.924**	**228**
Todas as escolas cobertas / All schools with data													**Escolas existentes / *Existing schools***			***866***	**Escolas cobertas / *Schools with data***			***866***
1ª classe	23560	46968	23328	46424	23320	46408	99,0	98,8	1,0	1,2	0,0	0,0	100,0	100,0	0,0	0,0	1341	-	1339	-
2ª classe	27275	55963	26888	55088	26873	55049	98,5	98,4	1,4	1,6	0,1	0,1	99,9	99,9	0,1	0,1	1403	4	1402	14
3ª classe	27406	56792	27057	55853	26670	54838	97,3	96,6	1,3	1,7	1,4	1,8	98,6	98,2	1,4	1,8	1397	12	1390	23
4ª classe	28464	59385	28111	58373	28096	58335	98,7	98,2	1,2	1,7	0,1	0,1	99,9	99,9	0,1	0,1	1454	96	1449	94
5ª classe	25476	51711	25119	50813	25101	50769	98,5	98,2	1,4	1,7	0,1	0,1	99,9	99,9	0,1	0,1	1344	100	1344	97
1ª/5ª classe	**132.181**	**270.819**	**130.503**	**266.551**	**130.060**	**265.399**	**98,4**	**98,0**	**1,3**	**1,6**	**0,3**	**0,4**	**99,7**	**99,6**	**0,3**	**0,4**	**6.939**	**212**	**6.924**	**228**
Escolas cobertas no início e fim do ano lectivo / Schools with data both at the beginning and the end of the school year																	**Nº de Escolas / Nº of Schools**			***829***
6ª classe	25311	51417	24844	50007	24826	49977	98,1	97,2	1,8	2,7	0,1	0,1	99,9	99,9	0,1	0,1	1313	-	1328	-
7ª classe	22272	43000	21279	40542	20057	37390	90,1	87,0	4,5	5,7	5,5	7,3	94,3	92,2	5,7	7,8	1198	-	1209	-
6ª/ 7ª classe	**47.583**	**94.417**	**46.123**	**90.549**	**44.883**	**87.367**	**94,3**	**92,5**	**3,1**	**4,1**	**2,6**	**3,4**	**97,3**	**96,5**	**2,7**	**3,5**	**2511**	-	**2537**	-
Todas as escolas cobertas / All schools with data													**Escolas existentes / *Existing schools***			***829***	**Escolas cobertas / *Schools with data***			***829***
6ª classe	25311	51417	24844	50007	24826	49977	98,1	97,2	1,8	2,7	0,1	0,1	99,9	99,9	0,1	0,1	1313	-	1328	-
7ª classe	22272	43000	21279	40542	20057	37390	90,1	87,0	4,5	5,7	5,5	7,3	94,3	92,2	5,7	7,8	1198	-	1209	-
6ª/ 7ª classe	**47.583**	**94.417**	**46.123**	**90.549**	**44.883**	**87.367**	**94,3**	**92,5**	**3,1**	**4,1**	**2,6**	**3,4**	**97,3**	**96,5**	**2,7**	**3,5**	**2511**		**2537**	-

M - Mulheres (Female), HM - Homens e Mulheres (Male and Female)

17-06-2022

APROVEITAMENTO ESCOLAR, EDUCAÇÃO GERAL, ENSINO PRIMÁRIO, ESCOLAS PÚBLICAS, 2021 — **Ensino Primário**

Annual School Results, General Education, Primary Education, Public Schools, 2021 — ***Primary Education***

Alunos no início do ano (matriculados), no fim e aprovados por classe e sexo; turmas puras e mistas por classe

Pupils at the beginning of the school year, at the end and pass by grade and sex; single classes and mixed classes by grade — **Turno Diurno/Day Shift**

Classe / Grade	Nº de Alunos / Nº of Pupils						Indicadores em relação ao Início / *Indicators in relation to the beginning of the year*						Indicadores em relação ao fim / *in relation to the end of the year*				Tumas /Classes			
	Início Beginning		Fim End		Aprovados Pass		Aprovação Pass		Desistência Droup out		Reprovação Failure		Aprovação Pass		Reprovação Failure		Início Beginning		Fim End	
	M	HM	M	HM	M	HM	M	HM	M	HM	M	HM	M	HM	M	HM	Puras / Pures	Mistas / Mixed	Puras / Pures	Mistas / Mixed
Província de Manica																				
Escolas cobertas no início e fim do ano lectivo / Schools with data both at the beginning and the end of the school year																	**Nº de Escolas / Nº of Schools**			***850***
1ª classe	42866	86244	42618	85727	40690	81719	94,9	94,8	0,6	0,6	4,5	4,6	95,5	95,3	4,5	4,7	2062	-	2085	-
2ª classe	48262	98284	47507	96511	45010	91361	93,3	93,0	1,6	1,8	5,2	5,2	94,7	94,7	5,3	5,3	2212	81	2227	117
3ª classe	44371	91131	43813	89664	41316	84562	93,1	92,8	1,3	1,6	5,6	5,6	94,3	94,3	5,7	5,7	2032	85	2052	82
4ª classe	43251	89702	42593	87860	40351	83103	93,3	92,6	1,5	2,1	5,2	5,3	94,7	94,6	5,3	5,4	1975	89	1987	93
5ª classe	34956	73140	34160	70976	32262	66916	92,3	91,5	2,3	3,0	5,4	5,6	94,4	94,3	5,6	5,7	1675	54	1697	92
1ª/5ª classe	**213.706**	**438.501**	**210.691**	**430.738**	**199.629**	**407.661**	**93,4**	**93,0**	**1,4**	**1,8**	**5,2**	**5,3**	**94,7**	**94,6**	**5,3**	**5,4**	**9.956**	**309**	**10.048**	**384**
Todas as escolas cobertas / All schools with data											**Escolas existentes / *Existing schools***	***851***			**Escolas cobertas / *Schools with data***					***851***
1ª classe	42887	86294	42639	85777	40711	81769	94,9	94,8	0,6	0,6	4,5	4,6	95,5	95,3	4,5	4,7	2064	-	2087	-
2ª classe	48292	98352	47537	96579	45040	91429	93,3	93,0	1,6	1,8	5,2	5,2	94,7	94,7	5,3	5,3	2214	81	2229	117
3ª classe	44400	91186	43840	89717	41343	84615	93,1	92,8	1,3	1,6	5,6	5,6	94,3	94,3	5,7	5,7	2034	85	2054	82
4ª classe	43280	89762	42622	87920	40380	83163	93,3	92,6	1,5	2,1	5,2	5,3	94,7	94,6	5,3	5,4	1977	89	1989	93
5ª classe	34981	73190	34187	71025	32289	66965	92,3	91,5	2,3	3,0	5,4	5,5	94,4	94,3	5,6	5,7	1677	54	1699	92
1ª/5ª classe	**213.840**	**438.784**	**210.825**	**431.018**	**199.763**	**407.941**	**93,4**	**93,0**	**1,4**	**1,8**	**5,2**	**5,3**	**94,8**	**94,6**	**5,2**	**5,4**	**9.966**	**309**	**10.058**	**384**
Escolas cobertas no início e fim do ano lectivo / Schools with data both at the beginning and the end of the school year																	**Nº de Escolas / Nº of Schools**			***567***
6ª classe	27368	57202	26744	55513	25406	52647	92,8	92,0	2,3	3,0	4,9	5,0	95,0	94,8	5,0	5,2	1189	-	1195	-
7ª classe	22841	49043	21250	44724	17812	37473	78,0	76,4	7,0	8,8	15,1	14,8	83,8	83,8	16,2	16,2	1059	-	1066	-
6ª/ 7ª classe	**50.209**	**106.245**	**47.994**	**100.237**	**43.218**	**90.120**	**86,1**	**84,8**	**4,4**	**5,7**	**9,5**	**9,5**	**90,0**	**89,9**	**10,0**	**10,1**	**2248**	-	**2261**	-
Todas as escolas cobertas / All schools with data											**Escolas existentes / *Existing schools***	***573***			**Escolas cobertas / *Schools with data***					***573***
6ª classe	27965	58538	27252	56641	25883	53722	92,6	91,8	2,5	3,2	4,9	5,0	95,0	94,8	5,0	5,2	1219	-	1222	-
7ª classe	23654	50982	21849	46078	18305	38555	77,4	75,6	7,6	9,6	15,0	14,8	83,8	83,7	16,2	16,3	1102	-	1103	-
6ª/ 7ª classe	**51.619**	**109.520**	**49.101**	**102.719**	**44.188**	**92.277**	**85,6**	**84,3**	**4,9**	**6,2**	**9,5**	**9,5**	**90,0**	**89,8**	**10,0**	**10,2**	**2321**		**2325**	-

M - Mulheres (Female), HM - Homens e Mulheres (Male and Female)

17-06-2022

APROVEITAMENTO ESCOLAR, EDUCAÇÃO GERAL, ENSINO PRIMÁRIO, ESCOLAS PÚBLICAS, 2021 — **Ensino Primário**

Annual School Results, General Education, Primary Education, Public Schools, 2021 — ***Primary Education***

Alunos no início do ano (matriculados), no fim e aprovados por classe e sexo; turmas puras e mistas por classe

Pupils at the beginning of the school year, at the end and pass by grade and sex; single classes and mixed classes by grade — **Turno Diurno/Day Shift**

Classe / Grade	Nº de Alunos / Nº of Pupils						Indicadores em relação ao Início / *Indicators in relation to the beginning of the year*						Indicadores em relação ao fim / *in relation to the end of the year*				Tumas /Classes			
	Início Beginning		Fim End		Aprovados Pass		Aprovação Pass		Desistência Droup out		Reprovação Failure		Aprovação Pass		Reprovação Failure		Início Beginning		Fim End	
	M	HM	M	HM	M	HM	M	HM	M	HM	M	HM	M	HM	M	HM	Puras / Pures	Mistas / Mixed	Puras / Pures	Mistas / Mixed
Província de Maputo																				
Escolas cobertas no início e fim do ano lectivo / Schools with data both at the beginning and the end of the school year																	**Nº de Escolas / Nº of Schools**			***480***
1ª classe	25106	50152	24290	48671	24135	48293	96,1	96,3	3,3	3,0	0,6	0,8	99,4	99,2	0,6	0,8	1017	-	1026	-
2ª classe	27317	55538	25791	52049	25500	51332	93,3	92,4	5,6	6,3	1,1	1,3	98,9	98,6	1,1	1,4	1008	75	1006	89
3ª classe	28996	57875	27623	55216	26350	52258	90,9	90,3	4,7	4,6	4,4	5,1	95,4	94,6	4,6	5,4	1032	46	1023	56
4ª classe	33325	69217	31938	66157	31532	65066	94,6	94,0	4,2	4,4	1,2	1,6	98,7	98,4	1,3	1,6	1201	62	1204	68
5ª classe	29582	59041	29056	57669	28648	56653	96,8	96,0	1,8	2,3	1,4	1,7	98,6	98,2	1,4	1,8	1052	39	1151	38
1ª/5ª classe	**144.326**	**291.823**	**138.698**	**279.762**	**136.165**	**273.602**	**94,3**	**93,8**	**3,9**	**4,1**	**1,8**	**2,1**	**98,2**	**97,8**	**1,8**	**2,2**	**5.310**	**222**	**5.410**	**251**
Todas as escolas cobertas / All schools with data													**Escolas existentes / *Existing schools***			***482***	**Escolas cobertas / *Schools with data***			***481***
1ª classe	25407	50799	24348	48790	24193	48412	95,2	95,3	4,2	4,0	0,6	0,7	99,4	99,2	0,6	0,8	1025	-	1029	-
2ª classe	27660	56269	25880	52199	25589	51482	92,5	91,5	6,4	7,2	1,1	1,3	98,9	98,6	1,1	1,4	1018	75	1009	89
3ª classe	29340	58571	27690	55379	26417	52421	90,0	89,5	5,6	5,4	4,3	5,1	95,4	94,7	4,6	5,3	1042	46	1026	57
4ª classe	33725	70035	32029	66351	31623	65260	93,8	93,2	5,0	5,3	1,2	1,6	98,7	98,4	1,3	1,6	1213	62	1208	69
5ª classe	29817	59565	29135	57821	28727	56805	96,3	95,4	2,3	2,9	1,4	1,7	98,6	98,2	1,4	1,8	1058	39	1154	38
1ª/5ª classe	**145.949**	**295.239**	**139.082**	**280.540**	**136.549**	**274.380**	**93,6**	**92,9**	**4,7**	**5,0**	**1,7**	**2,1**	**98,2**	**97,8**	**1,8**	**2,2**	**5.356**	**222**	**5.426**	**253**
Escolas cobertas no início e fim do ano lectivo / Schools with data both at the beginning and the end of the school year																	**Nº de Escolas / Nº of Schools**			***349***
6ª classe	33639	70411	33020	68901	32622	67849	97,0	96,4	1,8	2,1	1,2	1,5	98,8	98,5	1,2	1,5	1190	-	1201	-
7ª classe	28786	56453	27989	54796	24029	45164	83,5	80,0	2,8	2,9	13,8	17,1	85,9	82,4	14,1	17,6	1014	-	1011	-
6ª/ 7ª classe	**62.425**	**126.864**	**61.009**	**123.697**	**56.651**	**113.013**	**90,8**	**89,1**	**2,3**	**2,5**	**7,0**	**8,4**	**92,9**	**91,4**	**7,1**	**8,6**	**2204**	-	**2212**	-
Todas as escolas cobertas / All schools with data													**Escolas existentes / *Existing schools***			***351***	**Escolas cobertas / *Schools with data***			***352***
6ª classe	34343	71795	33735	70252	33325	69174	97,0	96,3	1,8	2,1	1,2	1,5	98,8	98,5	1,2	1,5	1234	-	1250	-
7ª classe	30227	59320	29278	57302	25023	47090	82,8	79,4	3,1	3,4	14,1	17,2	85,5	82,2	14,5	17,8	1087	-	1081	-
6ª/ 7ª classe	**64.570**	**131.115**	**63.013**	**127.554**	**58.348**	**116.264**	**90,4**	**88,7**	**2,4**	**2,7**	**7,2**	**8,6**	**92,6**	**91,1**	**7,4**	**8,9**	**2321**		**2331**	-

M - Mulheres (Female), HM - Homens e Mulheres (Male and Female)

17-06-2022

APROVEITAMENTO ESCOLAR, EDUCAÇÃO GERAL, ENSINO PRIMÁRIO, ESCOLAS PÚBLICAS, 2021 — **Ensino Primário**

Annual School Results, General Education, Primary Education, Public Schools, 2021 — ***Primary Education***

Alunos no início do ano (matriculados), no fim e aprovados por classe e sexo; turmas puras e mistas por classe

Pupils at the beginning of the school year, at the end and pass by grade and sex; single classes and mixed classes by grade — **Turno Diurno/Day Shift**

Classe / Grade	Nº de Alunos / Nº of Pupils						Indicadores em relação ao Início / *Indicators in relation to the beginning of the year*						Indicadores em relação ao fim / *in relation to the end of the year*				Tumas /Classes			
	Início Beginning		Fim End		Aprovados Pass		Aprovação Pass		Desistência Droup out		Reprovação Failure		Aprovação Pass		Reprovação Failure		Início Beginning		Fim End	
	M	HM	M	HM	M	HM	M	HM	M	HM	M	HM	M	HM	M	HM	Puras / Pures	Mistas / Mixed	Puras / Pures	Mistas / Mixed
Província de Nampula																				
Escolas cobertas no início e fim do ano lectivo / Schools with data both at the beginning and the end of the school year																	**Nº de Escolas / Nº of Schools**		***2242***	
1ª classe	127742	260577	122941	249719	111927	228713	87,6	87,8	3,8	4,2	8,6	8,1	91,0	91,6	9,0	8,4	4080	-	4049	-
2ª classe	135538	276851	130697	265765	118159	241595	87,2	87,3	3,6	4,0	9,3	8,7	90,4	90,9	9,6	9,1	4396	30	4434	44
3ª classe	121245	246119	117027	236589	104480	212508	86,2	86,3	3,5	3,9	10,3	9,8	89,3	89,8	10,7	10,2	3981	28	3961	105
4ª classe	100202	205961	96943	198555	87013	178927	86,8	86,9	3,3	3,6	9,9	9,5	89,8	90,1	10,2	9,9	3520	36	3552	127
5ª classe	75447	158541	72414	151577	64041	134331	84,9	84,7	4,0	4,4	11,1	10,9	88,4	88,6	11,6	11,4	2984	19	2988	74
1ª/5ª classe	**560.174**	**1.148.049**	**540.022**	**1.102.205**	**485.620**	**996.074**	**86,7**	**86,8**	**3,6**	**4,0**	**9,7**	**9,2**	**89,9**	**90,4**	**10,1**	**9,6**	**18.961**	**113**	**18.984**	**350**
Todas as escolas cobertas / All schools with data									**Escolas existentes / *Existing schools***		***2248***				**Escolas cobertas / *Schools with data***				***2244***	
1ª classe	128104	261280	123040	249901	112026	228895	87,4	87,6	4,0	4,4	8,6	8,0	91,0	91,6	9,0	8,4	4090	-	4051	-
2ª classe	135936	277641	130936	266224	118390	242036	87,1	87,2	3,7	4,1	9,2	8,7	90,4	90,9	9,6	9,1	4407	30	4440	44
3ª classe	121657	246967	117235	236990	104675	212887	86,0	86,2	3,6	4,0	10,3	9,8	89,3	89,8	10,7	10,2	3992	28	3966	105
4ª classe	100500	206610	97090	198826	87148	179173	86,7	86,7	3,4	3,8	9,9	9,5	89,8	90,1	10,2	9,9	3532	36	3556	127
5ª classe	75694	159144	72524	151824	64145	134565	84,7	84,6	4,2	4,6	11,1	10,8	88,4	88,6	11,6	11,4	2995	19	2994	74
1ª/5ª classe	**561.891**	**1.151.642**	**540.825**	**1.103.765**	**486.384**	**997.556**	**86,6**	**86,6**	**3,7**	**4,2**	**9,7**	**9,2**	**89,9**	**90,4**	**10,1**	**9,6**	**19.016**	**113**	**19.007**	**350**
Escolas cobertas no início e fim do ano lectivo / Schools with data both at the beginning and the end of the school year																	**Nº de Escolas / Nº of Schools**		***1102***	
6ª classe	51004	106118	49259	101743	43942	90430	86,2	85,2	3,4	4,1	10,4	10,7	89,2	88,9	10,8	11,1	1871	-	1865	-
7ª classe	39405	86163	35464	76726	28687	61895	72,8	71,8	10,0	11,0	17,2	17,2	80,9	80,7	19,1	19,3	1696	-	1703	-
6ª/ 7ª classe	**90.409**	**192.281**	**84.723**	**178.469**	**72.629**	**152.325**	**80,3**	**79,2**	**6,3**	**7,2**	**13,4**	**13,6**	**85,7**	**85,4**	**14,3**	**14,6**	**3.567**	-	**3.568**	-
Todas as escolas cobertas / All schools with data									**Escolas existentes / *Existing schools***		***1102***				**Escolas cobertas / *Schools with data***				***1102***	
6ª classe	51211	106595	49562	102409	44210	91021	86,3	85,4	3,2	3,9	10,5	10,7	89,2	88,9	10,8	11,1	1891	-	1888	-
7ª classe	39730	87022	35812	77593	28977	62614	72,9	72,0	9,9	10,8	17,2	17,2	80,9	80,7	19,1	19,3	1721	-	1733	-
6ª/ 7ª classe	**90.941**	**193.617**	**85.374**	**180.002**	**73.187**	**153.635**	**80,5**	**79,3**	**6,1**	**7,0**	**13,4**	**13,6**	**85,7**	**85,4**	**14,3**	**14,6**	**3.612**		**3.621**	-

M - Mulheres (Female), HM - Homens e Mulheres (Male and Female)

17-06-2022

APROVEITAMENTO ESCOLAR, EDUCAÇÃO GERAL, ENSINO PRIMÁRIO, ESCOLAS PÚBLICAS, 2021 — **Ensino Primário**

Annual School Results, General Education, Primary Education, Public Schools, 2021 — ***Primary Education***

Alunos no início do ano (matriculados), no fim e aprovados por classe e sexo; turmas puras e mistas por classe

Pupils at the beginning of the school year, at the end and pass by grade and sex; single classes and mixed classes by grade — **Turno Diurno/Day Shift**

Classe / Grade	Nº de Alunos / Nº of Pupils						Indicadores em relação ao Início / *Indicators in relation to the beginning of the year*						Indicadores em relação ao fim / *in relation to the end of the year*				Tumas /Classes			
	Início Beginning		Fim End		Aprovados Pass		Aprovação Pass		Desistência Droup out		Reprovação Failure		Aprovação Pass		Reprovação Failure		Início Beginning		Fim End	
	M	HM	M	HM	M	HM	M	HM	M	HM	M	HM	M	HM	M	HM	Puras / Pures	Mistas / Mixed	Puras / Pures	Mistas / Mixed
Província de Niassa																				
Escolas cobertas no início e fim do ano lectivo / Schools with data both at the beginning and the end of the school year																	**Nº de Escolas / Nº of Schools**			***1167***
1ª classe	46507	93934	44909	90834	41450	83757	89,1	89,2	3,4	3,3	7,4	7,5	92,3	92,2	7,7	7,8	1678	-	1697	-
2ª classe	42793	86853	41659	84428	38253	77455	89,4	89,2	2,6	2,8	8,0	8,0	91,8	91,7	8,2	8,3	1468	67	1542	90
3ª classe	36112	73751	35090	71651	32161	65584	89,1	88,9	2,8	2,8	8,1	8,2	91,7	91,5	8,3	8,5	1409	43	1439	58
4ª classe	30722	63751	29943	61957	27339	56437	89,0	88,5	2,5	2,8	8,5	8,7	91,3	91,1	8,7	8,9	1284	88	1338	77
5ª classe	22881	48173	21964	46196	19792	41576	86,5	86,3	4,0	4,1	9,5	9,6	90,1	90,0	9,9	10,0	1239	33	1241	67
1ª/5ª classe	**179.015**	**366.462**	**173.565**	**355.066**	**158.995**	**324.809**	**88,8**	**88,6**	**3,0**	**3,1**	**8,1**	**8,3**	**91,6**	**91,5**	**8,4**	**8,5**	**7.078**	**231**	**7.257**	**292**
Todas as escolas cobertas / All schools with data											**Escolas existentes / *Existing schools***	***1167***			**Escolas cobertas / *Schools with data***					***1167***
1ª classe	46507	93934	44909	90834	41450	83757	89,1	89,2	3,4	3,3	7,4	7,5	92,3	92,2	7,7	7,8	1678	-	1697	-
2ª classe	42793	86853	41659	84428	38253	77455	89,4	89,2	2,6	2,8	8,0	8,0	91,8	91,7	8,2	8,3	1468	67	1542	90
3ª classe	36112	73751	35090	71651	32161	65584	89,1	88,9	2,8	2,8	8,1	8,2	91,7	91,5	8,3	8,5	1409	43	1439	58
4ª classe	30722	63751	29943	61957	27339	56437	89,0	88,5	2,5	2,8	8,5	8,7	91,3	91,1	8,7	8,9	1284	88	1338	77
5ª classe	22881	48173	21964	46196	19792	41576	86,5	86,3	4,0	4,1	9,5	9,6	90,1	90,0	9,9	10,0	1239	33	1242	67
1ª/5ª classe	**179.015**	**366.462**	**173.565**	**355.066**	**158.995**	**324.809**	**88,8**	**88,6**	**3,0**	**3,1**	**8,1**	**8,3**	**91,6**	**91,5**	**8,4**	**8,5**	**7.078**	**231**	**7.258**	**292**
Escolas cobertas no início e fim do ano lectivo / Schools with data both at the beginning and the end of the school year																	**Nº de Escolas / Nº of Schools**			***574***
6ª classe	16387	34527	15805	33219	14351	29965	87,6	86,8	3,6	3,8	8,9	9,4	90,8	90,2	9,2	9,8	758	-	762	-
7ª classe	12602	27732	10872	23633	9131	19816	72,5	71,5	13,7	14,8	13,8	13,8	84,0	83,8	16,0	16,2	683	-	685	-
6ª/ 7ª classe	**28.989**	**62.259**	**26.677**	**56.852**	**23.482**	**49.781**	**81,0**	**80,0**	**8,0**	**8,7**	**11,0**	**11,4**	**88,0**	**87,6**	**12,0**	**12,4**	**1441**	-	**1447**	-
Todas as escolas cobertas / All schools with data											**Escolas existentes / *Existing schools***	***574***			**Escolas cobertas / *Schools with data***					***576***
6ª classe	16387	34527	16019	33649	14554	30373	88,8	88,0	2,2	2,5	8,9	9,5	90,9	90,3	9,1	9,7	758	0	771	0
7ª classe	12602	27732	11116	24063	9335	20184	74,1	72,8	11,8	13,2	14,1	14,0	84,0	83,9	16,0	16,1	683	0	693	0
6ª/ 7ª classe	**28.989**	**62.259**	**27.135**	**57.712**	**23.889**	**50.557**	**82,4**	**81,2**	**6,4**	**7,3**	**11,2**	**11,5**	**88,0**	**87,6**	**12,0**	**12,4**	**1441**		**1464**	-

M - Mulheres (Female), HM - Homens e Mulheres (Male and Female)

17-06-2022

APROVEITAMENTO ESCOLAR, EDUCAÇÃO GERAL, ENSINO PRIMÁRIO, ESCOLAS PÚBLICAS, 2021 — **Ensino Primário**

Annual School Results, General Education, Primary Education, Public Schools, 2021 — ***Primary Education***

Alunos no início do ano (matriculados), no fim e aprovados por classe e sexo; turmas puras e mistas por classe

Pupils at the beginning of the school year, at the end and pass by grade and sex; single classes and mixed classes by grade — **Turno Diurno/Day Shift**

Classe / Grade	Nº de Alunos / Nº of Pupils						Indicadores em relação ao Início / *Indicators in relation to the beginning of the year*						Indicadores em relação ao fim / *in relation to the end of the year*				Tumas /Classes			
	Início Beginning		Fim End		Aprovados Pass		Aprovação Pass		Desistência Droup out		Reprovação Failure		Aprovação Pass		Reprovação Failure		Início Beginning		Fim End	
	M	HM	M	HM	M	HM	M	HM	M	HM	M	HM	M	HM	M	HM	Puras / Pures	Mistas / Mixed	Puras / Pures	Mistas / Mixed
Província de Sofala																				
Escolas cobertas no início e fim do ano lectivo / Schools with data both at the beginning and the end of the school year																	**Nº de Escolas / Nº of Schools**			***911***
1ª classe	42682	87898	41921	86145	39987	82264	93,7	93,6	1,8	2,0	4,5	4,4	95,4	95,5	4,6	4,5	1717	-	1677	-
2ª classe	50305	104584	48329	99969	45361	94081	90,2	90,0	3,9	4,4	5,9	5,6	93,9	94,1	6,1	5,9	1901	22	1872	25
3ª classe	44472	93675	42611	89464	39909	83790	89,7	89,4	4,2	4,5	6,1	6,1	93,7	93,7	6,3	6,3	1705	12	1692	14
4ª classe	41334	88002	39470	83822	37323	79161	90,3	90,0	4,5	4,7	5,2	5,3	94,6	94,4	5,4	5,6	1633	26	1591	43
5ª classe	33189	71260	30974	66708	29052	62598	87,5	87,8	6,7	6,4	5,8	5,8	93,8	93,8	6,2	6,2	1443	46	1440	34
1ª/5ª classe	**211.982**	**445.419**	**203.305**	**426.108**	**191.632**	**401.894**	**90,4**	**90,2**	**4,1**	**4,3**	**5,5**	**5,4**	**94,3**	**94,3**	**5,7**	**5,7**	**8.399**	**106**	**8.272**	**116**
Todas as escolas cobertas / All schools with data											**Escolas existentes / *Existing schools***	***911***			**Escolas cobertas / *Schools with data***					***911***
1ª classe	42682	87898	41921	86145	39987	82264	93,7	93,6	1,8	2,0	4,5	4,4	95,4	95,5	4,6	4,5	1717	-	1677	-
2ª classe	50305	104584	48329	99969	45361	94081	90,2	90,0	3,9	4,4	5,9	5,6	93,9	94,1	6,1	5,9	1901	22	1872	25
3ª classe	44472	93675	42611	89464	39909	83790	89,7	89,4	4,2	4,5	6,1	6,1	93,7	93,7	6,3	6,3	1705	12	1692	14
4ª classe	41334	88002	39470	83822	37323	79161	90,3	90,0	4,5	4,7	5,2	5,3	94,6	94,4	5,4	5,6	1633	26	1591	43
5ª classe	33189	71260	30974	66708	29052	62598	87,5	87,8	6,7	6,4	5,8	5,8	93,8	93,8	6,2	6,2	1443	46	1440	34
1ª/5ª classe	**211.982**	**445.419**	**203.305**	**426.108**	**191.632**	**401.894**	**90,4**	**90,2**	**4,1**	**4,3**	**5,5**	**5,4**	**94,3**	**94,3**	**5,7**	**5,7**	**8.399**	**106**	**8.272**	**116**
Escolas cobertas no início e fim do ano lectivo / Schools with data both at the beginning and the end of the school year																	**Nº de Escolas / Nº of Schools**			***910***
6ª classe	28138	61158	26577	57935	24910	54254	88,5	88,7	5,5	5,3	5,9	6,0	93,7	93,6	6,3	6,4	1364	-	1382	-
7ª classe	22756	51162	20557	45806	18151	40377	79,8	78,9	9,7	10,5	10,6	10,6	88,3	88,1	11,7	11,9	1302	-	1530	-
6ª/ 7ª classe	**50.894**	**112.320**	**47.134**	**103.741**	**43.061**	**94.631**	**84,6**	**84,3**	**7,4**	**7,6**	**8,0**	**8,1**	**91,4**	**91,2**	**8,6**	**8,8**	**2666**	-	**2912**	-
Todas as escolas cobertas / All schools with data											**Escolas existentes / *Existing schools***	***910***			**Escolas cobertas / *Schools with data***					***912***
6ª classe	28138	61158	26626	58033	24955	54345	88,7	88,9	5,4	5,1	5,9	6,0	93,7	93,6	6,3	6,4	1364	0	1384	0
7ª classe	22756	51162	20582	45871	18168	40428	79,8	79,0	9,6	10,3	10,6	10,6	88,3	88,1	11,7	11,9	1302	0	1532	0
6ª/ 7ª classe	**50.894**	**112.320**	**47.208**	**103.904**	**43.123**	**94.773**	**84,7**	**84,4**	**7,2**	**7,5**	**8,0**	**8,1**	**91,3**	**91,2**	**8,7**	**8,8**	**2666**		**2916**	-

M - Mulheres (Female), HM - Homens e Mulheres (Male and Female)

17-06-2022

APROVEITAMENTO ESCOLAR, EDUCAÇÃO GERAL, ENSINO PRIMÁRIO, ESCOLAS PÚBLICAS, 2021 — **Ensino Primário**

Annual School Results, General Education, Primary Education, Public Schools, 2021 — ***Primary Education***

Alunos no início do ano (matriculados), no fim e aprovados por classe e sexo; turmas puras e mistas por classe

Pupils at the beginning of the school year, at the end and pass by grade and sex; single classes and mixed classes by grade — **Turno Diurno/Day Shift**

Classe / Grade	Nº de Alunos / Nº of Pupils						Indicadores em relação ao Início / *Indicators in relation to the beginning of the year*						Indicadores em relação ao fim / *in relation to the end of the year*				Tumas /Classes			
	Início Beginning		Fim End		Aprovados Pass		Aprovação Pass		Desistência Droup out		Reprovação Failure		Aprovação Pass		Reprovação Failure		Início Beginning		Fim End	
	M	HM	M	HM	M	HM	M	HM	M	HM	M	HM	M	HM	M	HM	Puras / Pures	Mistas / Mixed	Puras / Pures	Mistas / Mixed
Província de Tete																				
Escolas cobertas no início e fim do ano lectivo / Schools with data both at the beginning and the end of the school year																	**Nº de Escolas / Nº of Schools**		***1299***	
1ª classe	67014	132854	65171	128966	61407	121927	91,6	91,8	2,8	2,9	5,6	5,3	94,2	94,5	5,8	5,5	2507	-	2459	-
2ª classe	66868	133648	64969	129846	60965	121781	91,2	91,1	2,8	2,8	6,0	6,0	93,8	93,8	6,2	6,2	2440	35	2394	72
3ª classe	57878	115689	56337	112378	52682	104879	91,0	90,7	2,7	2,9	6,3	6,5	93,5	93,3	6,5	6,7	2170	33	2176	69
4ª classe	52480	105273	51145	102164	47607	95134	90,7	90,4	2,5	3,0	6,7	6,7	93,1	93,1	6,9	6,9	2012	35	2012	83
5ª classe	39045	79299	37526	76229	34778	70306	89,1	88,7	3,9	3,9	7,0	7,5	92,7	92,2	7,3	7,8	1670	19	1651	53
1ª/5ª classe	**283.285**	**566.763**	**275.148**	**549.583**	**257.439**	**514.027**	**90,9**	**90,7**	**2,9**	**3,0**	**6,3**	**6,3**	**93,6**	**93,5**	**6,4**	**6,5**	**10.799**	**122**	**10.692**	**277**
Todas as escolas cobertas / All schools with data													**Escolas existentes / *Existing schools***		***1301***		**Escolas cobertas / *Schools with data***		***1302***	
1ª classe	67137	133062	65275	129146	61503	122091	91,6	91,8	2,8	2,9	5,6	5,3	94,2	94,5	5,8	5,5	2511	-	2463	-
2ª classe	66981	133864	65086	130064	61063	121970	91,2	91,1	2,8	2,8	6,0	6,0	93,8	93,8	6,2	6,2	2444	35	2400	73
3ª classe	57988	115896	56440	112565	52772	105042	91,0	90,6	2,7	2,9	6,3	6,5	93,5	93,3	6,5	6,7	2174	33	2182	70
4ª classe	52606	105511	51261	102389	47707	95331	90,7	90,4	2,6	3,0	6,8	6,7	93,1	93,1	6,9	6,9	2016	36	2018	84
5ª classe	39115	79435	37615	76422	34853	70463	89,1	88,7	3,8	3,8	7,1	7,5	92,7	92,2	7,3	7,8	1673	19	1657	54
1ª/5ª classe	**283.827**	**567.768**	**275.677**	**550.586**	**257.898**	**514.897**	**90,9**	**90,7**	**2,9**	**3,0**	**6,3**	**6,3**	**93,6**	**93,5**	**6,4**	**6,5**	**10.818**	**123**	**10.720**	**281**
Escolas cobertas no início e fim do ano lectivo / Schools with data both at the beginning and the end of the school year																	**Nº de Escolas / Nº of Schools**		***614***	
6ª classe	27335	56534	25582	52725	24002	49198	87,8	87,0	6,4	6,7	5,8	6,2	93,8	93,3	6,2	6,7	1069	-	1029	-
7ª classe	21983	46983	19033	40598	17111	36130	77,8	76,9	13,4	13,6	8,7	9,5	89,9	89,0	10,1	11,0	960	-	915	-
6ª/ 7ª classe	**49.318**	**103.517**	**44.615**	**93.323**	**41.113**	**85.328**	**83,4**	**82,4**	**9,5**	**9,8**	**7,1**	**7,7**	**92,2**	**91,4**	**7,8**	**8,6**	**2029**	-	**1944**	-
Todas as escolas cobertas / All schools with data													**Escolas existentes / *Existing schools***		***614***		**Escolas cobertas / *Schools with data***		***617***	
6ª classe	27335	56534	25682	52895	24099	49361	88,2	87,3	6,0	6,4	5,8	6,3	93,8	93,3	6,2	6,7	1069	0	1033	0
7ª classe	21983	46983	19055	40677	17133	36208	77,9	77,1	13,3	13,4	8,7	9,5	89,9	89,0	10,1	11,0	960	0	917	0
6ª/ 7ª classe	**49.318**	**103.517**	**44.737**	**93.572**	**41.232**	**85.569**	**83,6**	**82,7**	**9,3**	**9,6**	**7,1**	**7,7**	**92,2**	**91,4**	**7,8**	**8,6**	**2029**	-	**1950**	-

M - Mulheres (Female), HM - Homens e Mulheres (Male and Female)

17-06-2022

APROVEITAMENTO ESCOLAR, EDUCAÇÃO GERAL, ENSINO PRIMÁRIO, ESCOLAS PÚBLICAS, 2021 — **Ensino Primário**

Annual School Results, General Education, Primary Education, Public Schools, 2021 — ***Primary Education***

Alunos no início do ano (matriculados), no fim e aprovados por classe e sexo; turmas puras e mistas por classe

Pupils at the beginning of the school year, at the end and pass by grade and sex; single classes and mixed classes by grade — **Turno Diurno/Day Shift**

Classe / Grade	Nº de Alunos / Nº of Pupils						Indicadores em relação ao Início / *Indicators in relation to the beginning of the year*						Indicadores em relação ao fim / *in relation to the end of the year*				Tumas /Classes			
	Início / Beginning		Fim / End		Aprovados / Pass		Aprovação / Pass		Desistência / Droup out		Reprovação / Failure		Aprovação / Pass		Reprovação / Failure		Início / Beginning		Fim / End	
	M	HM	M	HM	M	HM	M	HM	M	HM	M	HM	M	HM	M	HM	Puras / Pures	Mistas / Mixed	Puras / Pures	Mistas / Mixed
Província da Zambézia																				
Escolas cobertas no início e fim do ano lectivo / Schools with data both at the beginning and the end of the school year																	**Nº de Escolas / Nº of Schools**		**3.581**	
1ª classe	181175	373259	175009	360461	162052	334581	89,4	89,6	3,4	3,4	7,2	6,9	92,6	92,8	7,4	7,2	6201	-	6236	-
2ª classe	182352	377556	175960	364909	161310	336077	88,5	89,0	3,5	3,3	8,0	7,6	91,7	92,1	8,3	7,9	6325	23	6347	37
3ª classe	158213	329757	152990	318834	139020	291135	87,9	88,3	3,3	3,3	8,8	8,4	90,9	91,3	9,1	8,7	5802	23	5886	22
4ª classe	133338	281920	128691	271551	116041	246415	87,0	87,4	3,5	3,7	9,5	8,9	90,2	90,7	9,8	9,3	5270	18	5318	65
5ª classe	89462	193946	85487	185231	76129	165675	85,1	85,4	4,4	4,5	10,5	10,1	89,1	89,4	10,9	10,6	4487	9	4509	26
1ª/5ª classe	**744.540**	**1.556.438**	**718.137**	**1.500.986**	**654.552**	**1.373.883**	**87,9**	**88,3**	**3,5**	**3,6**	**8,5**	**8,2**	**91,1**	**91,5**	**8,9**	**8,5**	**28.085**	**73**	**28.296**	**150**
Todas as escolas cobertas / All schools with data									**Escolas existentes / *Existing schools***		***3582***		**Escolas cobertas / *Schools with data***						***3591***	
1ª classe	181237	373376	175549	361658	162561	335708	89,7	89,9	3,1	3,1	7,2	7,0	92,6	92,8	7,4	7,2	6202	-	6259	-
2ª classe	182406	377680	176581	366200	161881	337269	88,7	89,3	3,2	3,0	8,1	7,7	91,7	92,1	8,3	7,9	6326	23	6370	37
3ª classe	158293	329927	153528	319992	139515	292197	88,1	88,6	3,0	3,0	8,9	8,4	90,9	91,3	9,1	8,7	5803	23	5907	22
4ª classe	133391	282020	129151	272549	116463	247326	87,3	87,7	3,2	3,4	9,5	8,9	90,2	90,7	9,8	9,3	5271	18	5338	65
5ª classe	89568	194162	85897	186091	76509	166481	85,4	85,7	4,1	4,2	10,5	10,1	89,1	89,5	10,9	10,5	4492	9	4529	26
1ª/5ª classe	**744.895**	**1.557.165**	**720.706**	**1.506.490**	**656.929**	**1.378.981**	**88,2**	**88,6**	**3,2**	**3,3**	**8,6**	**8,2**	**91,2**	**91,5**	**8,8**	**8,5**	**28.094**	**73**	**28.403**	**150**
Escolas cobertas no início e fim do ano lectivo / Schools with data both at the beginning and the end of the school year																	**Nº de Escolas / Nº of Schools**		***2878***	
6ª classe	61269	137225	58477	130799	51756	116515	84,5	84,9	4,6	4,7	11,0	10,4	88,5	89,1	11,5	10,9	3525	-	3546	-
7ª classe	40113	94078	33564	79517	27123	64643	67,6	68,7	16,3	15,5	16,1	15,8	80,8	81,3	19,2	18,7	2880	-	2957	-
6ª/ 7ª classe	**101.382**	**231.303**	**92.041**	**210.316**	**78.879**	**181.158**	**77,8**	**78,3**	**9,2**	**9,1**	**13,0**	**12,6**	**85,7**	**86,1**	**14,3**	**13,9**	**6.405**	-	**6.503**	-
Todas as escolas cobertas / All schools with data									**Escolas existentes / *Existing schools***		***2880***		**Escolas cobertas / *Schools with data***						***2897***	
6ª classe	61284	137266	59361	132512	52596	118133	85,8	86,1	3,1	3,5	11,0	10,5	88,6	89,1	11,4	10,9	3527	0	3582	0
7ª classe	40187	94296	34202	80782	27685	65793	68,9	69,8	14,9	14,3	16,2	15,9	80,9	81,4	19,1	18,6	2892	0	2991	0
6ª/ 7ª classe	**101.471**	**231.562**	**93.563**	**213.294**	**80.281**	**183.926**	**79,1**	**79,4**	**7,8**	**7,9**	**13,1**	**12,7**	**85,8**	**86,2**	**14,2**	**13,8**	**6.419**		**6.573**	-

M - Mulheres (Female), HM - Homens e Mulheres (Male and Female)

17-06-2022

APROVEITAMENTO ESCOLAR, EDUCAÇÃO GERAL, ENSINO PRIMÁRIO, ESCOLAS PÚBLICAS, 2021 — **Ensino Primário**

Annual School Results, General Education, Primary Education, Public Schools, 2021 — ***Primary Education***

Alunos no início do ano (matriculados), no fim e aprovados por classe e sexo; turmas puras e mistas por classe

Pupils at the beginning of the school year, at the end and pass by grade and sex; single classes and mixed classes by grade — **Turno Diurno/Day Shift**

Classe / Grade	Nº de Alunos / Nº of Pupils						Indicadores em relação ao Início / *Indicators in relation to the beginning of the year*						Indicadores em relação ao fim / *in relation to the end of the year*				Tumas /Classes			
	Início Beginning		Fim End		Aprovados Pass		Aprovação Pass		Desistência Droup out		Reprovação Failure		Aprovação Pass		Reprovação Failure		Início Beginning		Fim End	
	M	HM	M	HM	M	HM	M	HM	M	HM	M	HM	M	HM	M	HM	Puras Pures	Mistas Mixed	Puras Pures	Mistas Mixed
Cidade de Maputo																				
Escolas cobertas no início e fim do ano lectivo / Schools with data both at the beginning and the end of the school year																	**Nº de Escolas / Nº of Schools**			***101***
1ª classe	9824	19616	9637	19083	9606	18997	97,8	96,8	1,9	2,7	0,3	0,4	99,7	99,5	0,3	0,5	374	0	369	0
2ª classe	10407	20866	9991	19861	9904	19665	95,2	94,2	4,0	4,8	0,8	0,9	99,1	99,0	0,9	1,0	408	0	399	0
3ª classe	10780	21377	10130	19998	8365	15691	77,6	73,4	6,0	6,5	16,4	20,1	82,6	78,5	17,4	21,5	430	0	421	0
4ª classe	13073	27466	12775	26710	12630	26349	96,6	95,9	2,3	2,8	1,1	1,3	98,9	98,6	1,1	1,4	532	0	532	0
5ª classe	10352	20585	10193	20191	10110	19955	97,7	96,9	1,5	1,9	0,8	1,1	99,2	98,8	0,8	1,2	409	0	403	0
1ª/5ª classe	**54.436**	**109.910**	**52.726**	**105.843**	**50.615**	**100.657**	**93,0**	**91,6**	**3,1**	**3,7**	**3,9**	**4,7**	**96,0**	**95,1**	**4,0**	**4,9**	**2.153**	-	**2.124**	-
Todas as escolas cobertas / All schools with data											**Escolas existentes / *Existing schools***	***101***			**Escolas cobertas / *Schools with data***				***101***	
1ª classe	9824	19616	9637	19083	9606	18997	97,8	96,8	1,9	2,7	0,3	0,4	99,7	99,5	0,3	0,5	374	0	369	0
2ª classe	10407	20866	9991	19861	9904	19665	95,2	94,2	4,0	4,8	0,8	0,9	99,1	99,0	0,9	1,0	408	0	399	0
3ª classe	10780	21377	10130	19998	8365	15691	77,6	73,4	6,0	6,5	16,4	20,1	82,6	78,5	17,4	21,5	430	0	421	0
4ª classe	13073	27466	12775	26710	12630	26349	96,6	95,9	2,3	2,8	1,1	1,3	98,9	98,6	1,1	1,4	532	0	532	0
5ª classe	10352	20585	10193	20191	10110	19955	97,7	96,9	1,5	1,9	0,8	1,1	99,2	98,8	0,8	1,2	409	0	403	0
1ª/5ª classe	**54.436**	**109.910**	**52.726**	**105.843**	**50.615**	**100.657**	**93,0**	**91,6**	**3,1**	**3,7**	**3,9**	**4,7**	**96,0**	**95,1**	**4,0**	**4,9**	**2.153**		**2.124**	-
Escolas cobertas no início e fim do ano lectivo / Schools with data both at the beginning and the end of the school year																	**Nº de Escolas / Nº of Schools**			***97***
6ª classe	13762	28987	13640	28720	13410	28158	97,4	97,1	0,9	0,9	1,7	1,9	98,3	98,0	1,7	2,0	531	-	554	-
7ª classe	12164	23961	11907	23287	10410	19791	85,6	82,6	2,1	2,8	12,3	14,6	87,4	85,0	12,6	15,0	455	-	458	-
6ª/ 7ª classe	**25.926**	**52.948**	**25.547**	**52.007**	**23.820**	**47.949**	**91,9**	**90,6**	**1,5**	**1,8**	**6,7**	**7,7**	**93,2**	**92,2**	**6,8**	**7,8**	**986**	-	**1.012**	-
Todas as escolas cobertas / All schools with data											**Escolas existentes / *Existing schools***	***97***			**Escolas cobertas / *Schools with data***				***97***	
6ª classe	13762	28987	13640	28720	13410	28158	97,4	97,1	0,9	0,9	1,7	1,9	98,3	98,0	1,7	2,0	531	0	554	0
7ª classe	12164	23961	11907	23287	10410	19791	85,6	82,6	2,1	2,8	12,3	14,6	87,4	85,0	12,6	15,0	455	0	458	0
6ª/ 7ª classe	**25.926**	**52.948**	**25.547**	**52.007**	**23.820**	**47.949**	**91,9**	**90,6**	**1,5**	**1,8**	**6,7**	**7,7**	**93,2**	**92,2**	**6,8**	**7,8**	**986**		**1.012**	-

M - Mulheres (Female), HM - Homens e Mulheres (Male and Female)

17-06-2022

APROVEITAMENTO ESCOLAR, EDUCAÇÃO GERAL, ENSINO PRIMÁRIO, ESCOLAS PÚBLICAS, 2021 — **Ensino Primário**

Annual School Results, General Education, Primary Education, Public Schools, 2021 — ***Primary Education***

Alunos no início do ano (matriculados), no fim e aprovados por classe e sexo; turmas puras e mistas por classe

Pupils at the beginning of the school year, at the end and pass by grade and sex; single classes and mixed classes by grade — **Turno Diurno/Day Shift**

Classe / Grade	Nº de Alunos / Nº of Pupils						Indicadores em relação ao Início / *Indicators in relation to the beginning of the year*						Indicadores em relação ao fim / *in relation to the end of the year*				Tumas /Classes			
	Início / Beginning		Fim / End		Aprovados / Pass		Aprovação / Pass		Desistência / Droup out		Reprovação / Failure		Aprovação / Pass		Reprovação / Failure		Início / Beginning		Fim / End	
	M	HM	M	HM	M	HM	M	HM	M	HM	M	HM	M	HM	M	HM	Puras / Pures	Mistas / Mixed	Puras / Pures	Mistas / Mixed
Resumo Nacional/National Total																				
Escolas cobertas no início e fim do ano lectivo / Schools with data both at the beginning and the end of the school year																	**Nº de Escolas / Nº of Schools**			***12.989***
1ª classe	637.296	1.293.958	619.791	1.256.066	581.144	1.179.399	91,2	91,1	2,7	2,9	6,1	5,9	93,8	93,9	6,2	6,1	23.733	-	23.687	-
2ª classe	662.909	1.356.030	642.114	1.310.857	597.773	1.222.387	90,2	90,1	3,1	3,3	6,7	6,5	93,1	93,3	6,9	6,7	24.235	500	24.314	665
3ª classe	592.889	1.216.204	574.756	1.176.257	528.226	1.080.594	89,1	88,8	3,1	3,3	7,8	7,9	91,9	91,9	8,1	8,1	22.458	420	22.550	580
4ª classe	534.852	1.111.150	519.520	1.075.132	482.802	999.919	90,3	90,0	2,9	3,2	6,9	6,8	92,9	93,0	7,1	7,0	21.269	570	21.397	792
5ª classe	409.779	855.119	395.002	821.830	365.533	759.373	89,2	88,8	3,6	3,9	7,2	7,3	92,5	92,4	7,5	7,6	18.474	395	18.643	579
1ª/5ª classe	**2.837.725**	**5.832.461**	**2.751.183**	**5.640.142**	**2.555.478**	**5.241.672**	**90,1**	**89,9**	**3,0**	**3,3**	**6,9**	**6,8**	**92,9**	**92,9**	**7,1**	**7,1**	**110.169**	**1.885**	**110.591**	**2.616**
Todas as escolas cobertas / All schools with data													**Escolas existentes / *Existing schools***			***13.005***	**Escolas cobertas / *Schools with data***			***13.010***
1ª classe	638.259	1.295.898	620.829	1.258.238	582.137	1.181.470	91,2	91,2	2,7	2,9	6,1	5,9	93,8	93,9	6,2	6,1	23.762	-	23.729	-
2ª classe	663.963	1.358.191	643.457	1.313.493	599.028	1.224.857	90,2	90,2	3,1	3,3	6,7	6,5	93,1	93,3	6,9	6,7	24.266	501	24.362	666
3ª classe	593.972	1.218.408	575.909	1.178.667	529.297	1.082.828	89,1	88,9	3,0	3,3	7,8	7,9	91,9	91,9	8,1	8,1	22.489	421	22.594	582
4ª classe	535.817	1.113.154	520.590	1.077.302	483.799	1.001.938	90,3	90,0	2,8	3,2	6,9	6,8	92,9	93,0	7,1	7,0	21.303	571	21.440	794
5ª classe	410.474	856.718	395.936	823.767	366.406	761.189	89,3	88,8	3,5	3,8	7,2	7,3	92,5	92,4	7,5	7,6	18.504	395	18.690	580
1ª/5ª classe	**2.842.485**	**5.842.369**	**2.756.721**	**5.651.467**	**2.560.667**	**5.252.282**	**90,1**	**89,9**	**3,0**	**3,3**	**6,9**	**6,8**	**92,9**	**92,9**	**7,1**	**7,1**	**110.324**	**1.888**	**110.815**	**2.622**
Escolas cobertas no início e fim do ano lectivo / Schools with data both at the beginning and the end of the school year																	**Nº de Escolas / Nº of Schools**			***8.886***
6ª classe	325.835	688.914	314.733	662.404	293.787	616.936	90,2	89,6	3,4	3,8	6,4	6,6	93,3	93,1	6,7	6,9	14.650	-	14.744	-
7ª classe	257.312	547.547	234.218	493.645	199.011	413.463	77,3	75,5	9,0	9,8	13,7	14,6	85,0	83,8	15,0	16,2	12.879	-	13.169	-
6ª/ 7ª classe	**583.147**	**1.236.461**	**548.951**	**1.156.049**	**492.798**	**1.030.399**	**84,5**	**83,3**	**5,9**	**6,5**	**9,6**	**10,2**	**89,8**	**89,1**	**10,2**	**10,9**	**27.529**	-	**27.913**	-
Todas as escolas cobertas / All schools with data													**Escolas existentes / *Existing schools***			***8.899***	**Escolas cobertas / *Schools with data***			***8.926***
6ª classe	327.598	692.653	317.693	668.415	296.594	622.637	90,5	89,9	3,0	3,5	6,4	6,6	93,4	93,2	6,6	6,8	14.749	-	14.899	-
7ª classe	260.531	554.645	237.742	501.100	201.863	419.500	77,5	75,6	8,7	9,7	13,8	14,7	84,9	83,7	15,1	16,3	13.035	-	13.354	-
6ª/ 7ª classe	**588.129**	**1.247.298**	**555.435**	**1.169.515**	**498.457**	**1.042.137**	**84,8**	**83,6**	**5,6**	**6,2**	**9,7**	**10,2**	**89,7**	**89,1**	**10,3**	**10,9**	**27.784**	-	**28.253**	-

M - Mulheres/Female; HM - Homens e Mulheres/Male and Female

17-06-2022

APROVEITAMENTO ESCOLAR, EDUCAÇÃO GERAL, ENSINO SECUNDÁRIO, ESCOLAS PÚBLICAS, 2021 — **Ensino Secundário**

Annual School Results, General Education, Secondary Education, Public Schools, 2021 — ***Secondary Education***

Alunos no início do ano (matriculados), no fim e aprovados por classe e sexo; turmas puras e mistas por classe

Pupils at the beginning of the school year, at the end and pass by grade and sex; single classes and mixed classes by grade — **Turno Diurno/Day Shift**

Classe / Grade	Nº de Alunos / Nº of Pupils						Indicadores em relação ao Início / *Indicators in relation to the beginning of the year*						Indicadores em relação ao fim / *in relation to the end of the year*				Tumas /Classes			
	Início Beginning		Fim End		Aprovados Pass		Aprovação Pass		Desistência Droup out		Reprovação Failure		Aprovação Pass		Reprovação Failure		Início Beginning		Fim End	
	M	HM	M	HM	M	HM	M	HM	M	HM	M	HM	M	HM	M	HM	Puras Pures	Mistas Mixed	Puras Pures	Mistas Mixed
Província de Cabo Delgado																				
Escolas cobertas no início e fim do ano lectivo / Schools with data both at the beginning and the end of the school year																	**Nº de Escolas / Nº of Schools**			***25***
8ª classe	5708	11261	5719	11546	5342	10852	93,6	96,4	-0,2	-2,5	6,6	6,2	93,4	94,0	6,6	6,0	178	0	168	0
9ª classe	5679	12128	5432	11976	5114	11124	90,1	91,7	4,3	1,3	5,6	7,0	94,1	92,9	5,9	7,1	201	0	187	0
10ª classe	4292	9458	4416	9624	4080	8811	95,1	93,2	-2,9	-1,8	7,8	8,6	92,4	91,6	7,6	8,4	155	0	145	0
8ª/10ª classe	**15.679**	**32.847**	**15.567**	**33.146**	**14.536**	**30.787**	**92,7**	**93,7**	**0,7**	**-0,9**	**6,6**	**7,2**	**93,4**	**92,9**	**6,6**	**7,1**	**534**	-	**500**	-
Todas as escolas cobertas / All schools with data													**Escolas existentes / *Existing schools***			***25***	**Escolas cobertas / *Schools with data***			***25***
8ª classe	5708	11261	5719	11546	5342	10852	93,6	96,4	-0,2	-2,5	6,6	6,2	93,4	94,0	6,6	6,0	178	0	168	0
9ª classe	5679	12128	5432	11976	5114	11124	90,1	91,7	4,3	1,3	5,6	7,0	94,1	92,9	5,9	7,1	201	0	187	0
10ª classe	4292	9458	4416	9624	4080	8811	95,1	93,2	-2,9	-1,8	7,8	8,6	92,4	91,6	7,6	8,4	155	0	145	0
8ª/10ª classe	**15.679**	**32.847**	**15.567**	**33.146**	**14.536**	**30.787**	**92,7**	**93,7**	**0,7**	**-0,9**	**6,6**	**7,2**	**93,4**	**92,9**	**6,6**	**7,1**	**534**	-	**500**	-
Escolas cobertas no início e fim do ano lectivo / Schools with data both at the beginning and the end of the school year																	**Nº de Escolas / Nº of Schools**			***22***
11ª classe	2707	5677	2618	5697	2460	5308	90,9	93,5	3,3	-0,4	5,8	6,9	94,0	93,2	6,0	6,8	98	0	92	0
12ª classe	2140	4585	2101	4506	1939	4122	90,6	89,9	1,8	1,7	7,6	8,4	92,3	91,5	7,7	8,5	86	0	84	0
11ª/12ª classe	**4.847**	**10.262**	**4.719**	**10.203**	**4.399**	**9.430**	**90,8**	**91,9**	**2,6**	**0,6**	**6,6**	**7,5**	**93,2**	**92,4**	**6,8**	**7,6**	**184**	-	**176**	-
Todas as escolas cobertas / All schools with data													**Escolas existentes / *Existing schools***			***22***	**Escolas cobertas / *Schools with data***			***22***
11ª classe	2707	5686	2618	5697	2460	5308	90,9	93,4	3,3	-0,2	5,8	6,8	94,0	93,2	6,0	6,8	99	0	92	0
12ª classe	2140	4585	2101	4506	1939	4122	90,6	89,9	1,8	1,7	7,6	8,4	92,3	91,5	7,7	8,5	86	0	84	0
11ª/12ª classe	**4.847**	**10.271**	**4.719**	**10.203**	**4.399**	**9.430**	**90,8**	**91,8**	**2,6**	**0,7**	**6,6**	**7,5**	**93,2**	**92,4**	**6,8**	**7,6**	**185**	-	**176**	-

M - Mulheres (Female), HM - Homens e Mulheres (Male and Female)

17-06-2022

APROVEITAMENTO ESCOLAR, EDUCAÇÃO GERAL, ENSINO SECUNDÁRIO, ESCOLAS PÚBLICAS, 2021 — **Ensino Secundário**

Annual School Results, General Education, Secondary Education, Public Schools, 2021 — ***Secondary Education***

Alunos no início do ano (matriculados), no fim e aprovados por classe e sexo; turmas puras e mistas por classe

Pupils at the beginning of the school year, at the end and pass by grade and sex; single classes and mixed classes by grade — **Turno Diurno/Day Shift**

Classe / Grade	Nº de Alunos / Nº of Pupils						Indicadores em relação ao Início / *Indicators in relation to the beginning of the year*						Indicadores em relação ao fim / *in relation to the end of the year*				Tumas /Classes			
	Início / Beginning		Fim / End		Aprovados / Pass		Aprovação / Pass		Desistência / Droup out		Reprovação / Failure		Aprovação / Pass		Reprovação / Failure		Início / Beginning		Fim / End	
	M	HM	M	HM	M	HM	M	HM	M	HM	M	HM	M	HM	M	HM	Puras / Pures	Mistas / Mixed	Puras / Pures	Mistas / Mixed
Província de Gaza																				
Escolas cobertas no início e fim do ano lectivo / Schools with data both at the beginning and the end of the school year																	**Nº de Escolas / Nº of Schools**			***65***
8ª classe	13589	23874	13260	23042	11813	19772	86,9	82,8	2,4	3,5	10,6	13,7	89,1	85,8	10,9	14,2	398	0	394	0
9ª classe	13265	23437	12482	21970	10927	18747	82,4	80,0	5,9	6,3	11,7	13,8	87,5	85,3	12,5	14,7	407	0	404	0
10ª classe	15111	26199	14173	24354	4666	7996	30,9	30,5	6,2	7,0	62,9	62,4	32,9	32,8	67,1	67,2	449	0	447	0
8ª/10ª classe	**41.965**	**73.510**	**39.915**	**69.366**	**27.406**	**46.515**	**65,3**	**63,3**	**4,9**	**5,6**	**29,8**	**31,1**	**68,7**	**67,1**	**31,3**	**32,9**	**1.254**	-	**1.245**	-
Todas as escolas cobertas / All schools with data													**Escolas existentes / *Existing schools***			***65***	**Escolas cobertas / *Schools with data***			***66***
8ª classe	13589	23874	13300	23114	11823	19801	87,0	82,9	2,1	3,2	10,9	13,9	88,9	85,7	11,1	14,3	398	0	396	0
9ª classe	13265	23437	12502	22010	10943	18771	82,5	80,1	5,8	6,1	11,8	13,8	87,5	85,3	12,5	14,7	407	0	406	0
10ª classe	15111	26199	14207	24419	4674	8016	30,9	30,6	6,0	6,8	63,1	62,6	32,9	32,8	67,1	67,2	449	0	449	0
8ª/10ª classe	**41.965**	**73.510**	**40.009**	**69.543**	**27.440**	**46.588**	**65,4**	**63,4**	**4,7**	**5,4**	**30,0**	**31,2**	**68,6**	**67,0**	**31,4**	**33,0**	**1.254**	-	**1.251**	-
Escolas cobertas no início e fim do ano lectivo / Schools with data both at the beginning and the end of the school year																	**Nº de Escolas / Nº of Schools**			***43***
11ª classe	4713	7803	4581	7542	4281	6954	90,8	89,1	2,8	3,3	6,4	7,5	93,5	92,2	6,5	7,8	160	0	162	0
12ª classe	6882	11392	6666	10879	4093	6922	59,5	60,8	3,1	4,5	37,4	34,7	61,4	63,6	38,6	36,4	208	0	209	0
11ª/12ª classe	**11.595**	**19.195**	**11.247**	**18.421**	**8.374**	**13.876**	**72,2**	**72,3**	**3,0**	**4,0**	**24,8**	**23,7**	**74,5**	**75,3**	**25,5**	**24,7**	**368**	-	**371**	-
Todas as escolas cobertas / All schools with data													**Escolas existentes / *Existing schools***			***43***	**Escolas cobertas / *Schools with data***			***43***
11ª classe	4721	7834	4581	7542	4281	6954	90,7	88,8	3,0	3,7	6,4	7,5	93,5	92,2	6,5	7,8	161	0	162	0
12ª classe	6884	11437	6666	10879	4093	6922	59,5	60,5	3,2	4,9	37,4	34,6	61,4	63,6	38,6	36,4	209	0	209	0
11ª/12ª classe	**11.605**	**19.271**	**11.247**	**18.421**	**8.374**	**13.876**	**72,2**	**72,0**	**3,1**	**4,4**	**24,8**	**23,6**	**74,5**	**75,3**	**25,5**	**24,7**	**370**	-	**371**	-

M - Mulheres (Female), HM - Homens e Mulheres (Male and Female)

17-06-2022

APROVEITAMENTO ESCOLAR, EDUCAÇÃO GERAL, ENSINO SECUNDÁRIO, ESCOLAS PÚBLICAS, 2021 — **Ensino Secundário**

Annual School Results, General Education, Secondary Education, Public Schools, 2021 — ***Secondary Education***

Alunos no início do ano (matriculados), no fim e aprovados por classe e sexo; turmas puras e mistas por classe

Pupils at the beginning of the school year, at the end and pass by grade and sex; single classes and mixed classes by grade — **Turno Diurno/Day Shift**

Classe / Grade	Nº de Alunos / Nº of Pupils						Indicadores em relação ao Início / *Indicators in relation to the beginning of the year*						Indicadores em relação ao fim / *in relation to the end of the year*				Tumas /Classes			
	Início / Beginning		Fim / End		Aprovados / Pass		Aprovação / Pass		Desistência / Droup out		Reprovação / Failure		Aprovação / Pass		Reprovação / Failure		Início / Beginning		Fim / End	
	M	HM	M	HM	M	HM	M	HM	M	HM	M	HM	M	HM	M	HM	Puras / Pures	Mistas / Mixed	Puras / Pures	Mistas / Mixed
Província de Inhambane																				
Escolas cobertas no início e fim do ano lectivo / Schools with data both at the beginning and the end of the school year																	**Nº de Escolas / Nº of Schools**		***76***	
8ª classe	15799	29460	15321	28276	13717	24574	86,8	83,4	3,0	4,0	10,2	12,6	89,5	86,9	10,5	13,1	509	0	516	0
9ª classe	15286	29302	14418	27152	12505	22760	81,8	77,7	5,7	7,3	12,5	15,0	86,7	83,8	13,3	16,2	499	0	497	0
10ª classe	16131	28780	15052	26661	10834	18878	67,2	65,6	6,7	7,4	26,1	27,0	72,0	70,8	28,0	29,2	490	0	491	0
8ª/10ª classe	**47.216**	**87.542**	**44.791**	**82.089**	**37.056**	**66.212**	**78,5**	**75,6**	**5,1**	**6,2**	**16,4**	**18,1**	**82,7**	**80,7**	**17,3**	**19,3**	**1.498**	-	**1.504**	-
Todas as escolas cobertas / All schools with data											**Escolas existentes / *Existing schools***		***76***		**Escolas cobertas / *Schools with data***				***76***	
8ª classe	15799	29460	15321	28276	13717	24574	86,8	83,4	3,0	4,0	10,2	12,6	89,5	86,9	10,5	13,1	509	0	516	0
9ª classe	15286	29302	14418	27152	12505	22760	81,8	77,7	5,7	7,3	12,5	15,0	86,7	83,8	13,3	16,2	499	0	497	0
10ª classe	16131	28780	15052	26661	10834	18878	67,2	65,6	6,7	7,4	26,1	27,0	72,0	70,8	28,0	29,2	490	0	491	0
8ª/10ª classe	**47.216**	**87.542**	**44.791**	**82.089**	**37.056**	**66.212**	**78,5**	**75,6**	**5,1**	**6,2**	**16,4**	**18,1**	**82,7**	**80,7**	**17,3**	**19,3**	**1.498**	-	**1.504**	-
Escolas cobertas no início e fim do ano lectivo / Schools with data both at the beginning and the end of the school year																	**Nº de Escolas / Nº of Schools**		***37***	
11ª classe	6936	12011	6607	11329	5828	9851	84,0	82,0	4,7	5,7	11,2	12,3	88,2	87,0	11,8	13,0	230	0	230	0
12ª classe	7092	11975	6717	11299	4688	8088	66,1	67,5	5,3	5,6	28,6	26,8	69,8	71,6	30,2	28,4	237	0	237	0
11ª/12ª classe	**14.028**	**23.986**	**13.324**	**22.628**	**10.516**	**17.939**	**75,0**	**74,8**	**5,0**	**5,7**	**20,0**	**19,5**	**78,9**	**79,3**	**21,1**	**20,7**	**467**	-	**467**	-
Todas as escolas cobertas / All schools with data											**Escolas existentes / *Existing schools***		***37***		**Escolas cobertas / *Schools with data***				***37***	
11ª classe	6936	12011	6607	11329	5828	9851	84,0	82,0	4,7	5,7	11,2	12,3	88,2	87,0	11,8	13,0	230	0	230	0
12ª classe	7092	11975	6717	11299	4688	8088	66,1	67,5	5,3	5,6	28,6	26,8	69,8	71,6	30,2	28,4	237	0	237	0
11ª/12ª classe	**14.028**	**23.986**	**13.324**	**22.628**	**10.516**	**17.939**	**75,0**	**74,8**	**5,0**	**5,7**	**20,0**	**19,5**	**78,9**	**79,3**	**21,1**	**20,7**	**467**	-	**467**	-

M - Mulheres (Female), HM - Homens e Mulheres (Male and Female)

17-06-2022

APROVEITAMENTO ESCOLAR, EDUCAÇÃO GERAL, ENSINO SECUNDÁRIO, ESCOLAS PÚBLICAS, 2021 — **Ensino Secundário**

Annual School Results, General Education, Secondary Education, Public Schools, 2021 — ***Secondary Education***

Alunos no início do ano (matriculados), no fim e aprovados por classe e sexo; turmas puras e mistas por classe

Pupils at the beginning of the school year, at the end and pass by grade and sex; single classes and mixed classes by grade — **Turno Diurno/Day Shift**

Classe / Grade	Nº de Alunos / Nº of Pupils						Indicadores em relação ao Início / *Indicators in relation to the beginning of the year*						Indicadores em relação ao fim / *in relation to the end of the year*				Tumas /Classes			
	Início / Beginning		Fim / End		Aprovados / Pass		Aprovação / Pass		Desistência / Droup out		Reprovação / Failure		Aprovação / Pass		Reprovação / Failure		Início / Beginning		Fim / End	
	M	HM	M	HM	M	HM	M	HM	M	HM	M	HM	M	HM	M	HM	Puras / Pures	Mistas / Mixed	Puras / Pures	Mistas / Mixed
Província de Manica																				
Escolas cobertas no início e fim do ano lectivo / Schools with data both at the beginning and the end of the school year																	**Nº de Escolas / Nº of Schools**			***54***
8ª classe	11262	23922	10843	22976	9734	20612	86,4	86,2	3,7	4,0	9,8	9,9	89,8	89,7	10,2	10,3	385	0	386	0
9ª classe	10968	24222	10298	22583	9339	20110	85,1	83,0	6,1	6,8	8,7	10,2	90,7	89,0	9,3	11,0	393	0	391	0
10ª classe	9063	20542	8324	19013	6643	15034	73,3	73,2	8,2	7,4	18,5	19,4	79,8	79,1	20,2	20,9	330	0	337	0
8ª/10ª classe	**31.293**	**68.686**	**29.465**	**64.572**	**25.716**	**55.756**	**82,2**	**81,2**	**5,8**	**6,0**	**12,0**	**12,8**	**87,3**	**86,3**	**12,7**	**13,7**	**1.108**	-	**1.114**	-
Todas as escolas cobertas / All schools with data											**Escolas existentes / *Existing schools***	***54***			**Escolas cobertas / *Schools with data***					***54***
8ª classe	11262	23922	10843	22976	9734	20612	86,4	86,2	3,7	4,0	9,8	9,9	89,8	89,7	10,2	10,3	385	0	386	0
9ª classe	10968	24222	10298	22583	9339	20110	85,1	83,0	6,1	6,8	8,7	10,2	90,7	89,0	9,3	11,0	393	0	391	0
10ª classe	9063	20542	8324	19013	6643	15034	73,3	73,2	8,2	7,4	18,5	19,4	79,8	79,1	20,2	20,9	330	0	337	0
8ª/10ª classe	**31.293**	**68.686**	**29.465**	**64.572**	**25.716**	**55.756**	**82,2**	**81,2**	**5,8**	**6,0**	**12,0**	**12,8**	**87,3**	**86,3**	**12,7**	**13,7**	**1.108**	-	**1.114**	-
Escolas cobertas no início e fim do ano lectivo / Schools with data both at the beginning and the end of the school year																	**Nº de Escolas / Nº of Schools**			***23***
11ª classe	5303	12161	5402	12076	4905	10935	92,5	89,9	-1,9	0,7	9,4	9,4	90,8	90,6	9,2	9,4	216	0	218	0
12ª classe	4617	10382	4461	9892	3508	7838	76,0	75,5	3,4	4,7	20,6	19,8	78,6	79,2	21,4	20,8	196	0	191	0
11ª/12ª classe	**9.920**	**22.543**	**9.863**	**21.968**	**8.413**	**18.773**	**84,8**	**83,3**	**0,6**	**2,6**	**14,6**	**14,2**	**85,3**	**85,5**	**14,7**	**14,5**	**412**	-	**409**	-
Todas as escolas cobertas / All schools with data											**Escolas existentes / *Existing schools***	***23***			**Escolas cobertas / *Schools with data***					***23***
11ª classe	5303	12161	5402	12076	4905	10935	92,5	89,9	-1,9	0,7	9,4	9,4	90,8	90,6	9,2	9,4	216	0	218	0
12ª classe	4617	10382	4461	9892	3508	7838	76,0	75,5	3,4	4,7	20,6	19,8	78,6	79,2	21,4	20,8	196	0	191	0
11ª/12ª classe	**9.920**	**22.543**	**9.863**	**21.968**	**8.413**	**18.773**	**84,8**	**83,3**	**0,6**	**2,6**	**14,6**	**14,2**	**85,3**	**85,5**	**14,7**	**14,5**	**412**	-	**409**	-

M - Mulheres (Female), HM - Homens e Mulheres (Male and Female)

17-06-2022

APROVEITAMENTO ESCOLAR, EDUCAÇÃO GERAL, ENSINO SECUNDÁRIO, ESCOLAS PÚBLICAS, 2021 — **Ensino Secundário**

Annual School Results, General Education, Secondary Education, Public Schools, 2021 — ***Secondary Education***

Alunos no início do ano (matriculados), no fim e aprovados por classe e sexo; turmas puras e mistas por classe

Pupils at the beginning of the school year, at the end and pass by grade and sex; single classes and mixed classes by grade — **Turno Diurno/Day Shift**

Classe / Grade	Nº de Alunos / Nº of Pupils						Indicadores em relação ao Início / *Indicators in relation to the beginning of the year*						Indicadores em relação ao fim / *in relation to the end of the year*				Tumas /Classes			
	Início Beginning		Fim End		Aprovados Pass		Aprovação Pass		Desistência Droup out		Reprovação Failure		Aprovação Pass		Reprovação Failure		Início Beginning		Fim End	
	M	HM	M	HM	M	HM	M	HM	M	HM	M	HM	M	HM	M	HM	Puras Pures	Mistas Mixed	Puras Pures	Mistas Mixed
Província de Maputo																				
Escolas cobertas no início e fim do ano lectivo / Schools with data both at the beginning and the end of the school year																	**Nº de Escolas / Nº of Schools**			***45***
8ª classe	18426	33088	17610	31795	16188	28779	87,9	87,0	4,4	3,9	7,7	9,1	91,9	90,5	8,1	9,5	423	0	451	0
9ª classe	20274	37313	18993	35137	17259	31528	85,1	84,5	6,3	5,8	8,6	9,7	90,9	89,7	9,1	10,3	485	0	526	0
10ª classe	18376	32656	17397	30665	12421	21641	67,6	66,3	5,3	6,1	27,1	27,6	71,4	70,6	28,6	29,4	419	0	468	0
8ª/10ª classe	**57.076**	**103.057**	**54.000**	**97.597**	**45.868**	**81.948**	**80,4**	**79,5**	**5,4**	**5,3**	**14,2**	**15,2**	**84,9**	**84,0**	**15,1**	**16,0**	**1.327**		**1.445**	
Todas as escolas cobertas / All schools with data													**Escolas existentes / *Existing schools***	***45***	**Escolas cobertas / *Schools with data***					***45***
8ª classe	18426	33088	17610	31795	16188	28779	87,9	87,0	4,4	3,9	7,7	9,1	91,9	90,5	8,1	9,5	423	0	451	0
9ª classe	20274	37313	18993	35137	17259	31528	85,1	84,5	6,3	5,8	8,6	9,7	90,9	89,7	9,1	10,3	485	0	526	0
10ª classe	18376	32656	17397	30665	12421	21641	67,6	66,3	5,3	6,1	27,1	27,6	71,4	70,6	28,6	29,4	419	0	468	0
8ª/10ª classe	**57.076**	**103.057**	**54.000**	**97.597**	**45.868**	**81.948**	**80,4**	**79,5**	**5,4**	**5,3**	**14,2**	**15,2**	**84,9**	**84,0**	**15,1**	**16,0**	**1.327**	-	**962**	-
Escolas cobertas no início e fim do ano lectivo / Schools with data both at the beginning and the end of the school year																	**Nº de Escolas / Nº of Schools**			***28***
11ª classe	8757	14486	8473	13650	8104	12893	92,5	89,0	3,2	5,8	4,2	5,2	95,6	94,5	4,4	5,5	211	0	263	0
12ª classe	9228	15469	8661	14553	7453	12266	80,8	79,3	6,1	5,9	13,1	14,8	86,1	84,3	13,9	15,7	228	0	263	0
11ª/12ª classe	**17.985**	**29.955**	**17.134**	**28.203**	**15.557**	**25.159**	**86,5**	**84,0**	**4,7**	**5,8**	**8,8**	**10,2**	**90,8**	**89,2**	**9,2**	**10,8**	**439**	-	**526**	-
Todas as escolas cobertas / All schools with data													**Escolas existentes / *Existing schools***	***28***	**Escolas cobertas / *Schools with data***					***28***
11ª classe	8757	14486	8473	13650	8104	12893	92,5	89,0	3,2	5,8	4,2	5,2	95,6	94,5	4,4	5,5	211	0	263	0
12ª classe	9228	15469	8661	14553	7453	12266	80,8	79,3	6,1	5,9	13,1	14,8	86,1	84,3	13,9	15,7	228	0	263	0
11ª/12ª classe	**17.985**	**29.955**	**17.134**	**28.203**	**15.557**	**25.159**	**86,5**	**84,0**	**4,7**	**5,8**	**8,8**	**10,2**	**90,8**	**89,2**	**9,2**	**10,8**	**439**	-	**526**	-

M - Mulheres (Female), HM - Homens e Mulheres (Male and Female)

17-06-2022

APROVEITAMENTO ESCOLAR, EDUCAÇÃO GERAL, ENSINO SECUNDÁRIO, ESCOLAS PÚBLICAS, 2021 — **Ensino Secundário**

Annual School Results, General Education, Secondary Education, Public Schools, 2021 — ***Secondary Education***

Alunos no início do ano (matriculados), no fim e aprovados por classe e sexo; turmas puras e mistas por classe

Pupils at the beginning of the school year, at the end and pass by grade and sex; single classes and mixed classes by grade — **Turno Diurno/Day Shift**

Classe / Grade	Nº de Alunos / Nº of Pupils						Indicadores em relação ao Início / *Indicators in relation to the beginning of the year*						Indicadores em relação ao fim / *in relation to the end of the year*				Tumas /Classes			
	Início Beginning		Fim End		Aprovados Pass		Aprovação Pass		Desistência Droup out		Reprovação Failure		Aprovação Pass		Reprovação Failure		Início Beginning		Fim End	
	M	HM	M	HM	M	HM	M	HM	M	HM	M	HM	M	HM	M	HM	Puras Pures	Mistas Mixed	Puras Pures	Mistas Mixed
Província de Nampula																				
Escolas cobertas no início e fim do ano lectivo / Schools with data both at the beginning and the end of the school year																	**Nº de Escolas / Nº of Schools**			***97***
8ª classe	18688	38956	17888	37203	15599	32482	83,5	83,4	4,3	4,5	12,2	12,1	87,2	87,3	12,8	12,7	606	0	594	0
9ª classe	17686	39080	17099	37027	14638	31817	82,8	81,4	3,3	5,3	13,9	13,3	85,6	85,9	14,4	14,1	592	0	563	0
10ª classe	15529	34415	14379	31342	10778	23226	69,4	67,5	7,4	8,9	23,2	23,6	75,0	74,1	25,0	25,9	536	0	484	0
8ª/10ª classe	**51.903**	**112.451**	**49.366**	**105.572**	**41.015**	**87.525**	**79,0**	**77,8**	**4,9**	**6,1**	**16,1**	**16,0**	**83,1**	**82,9**	**16,9**	**17,1**	**1.734**	-	**1.641**	
Todas as escolas cobertas / All schools with data											**Escolas existentes / *Existing schools***		***97***		**Escolas cobertas / *Schools with data***					***97***
8ª classe	18688	38956	17888	37203	15599	32482	83,5	83,4	4,3	4,5	12,2	12,1	87,2	87,3	12,8	12,7	606	0	594	0
9ª classe	17728	39239	17099	37027	14638	31817	82,6	81,1	3,5	5,6	13,9	13,3	85,6	85,9	14,4	14,1	595	0	563	0
10ª classe	15564	34543	14379	31342	10778	23226	69,2	67,2	7,6	9,3	23,1	23,5	75,0	74,1	25,0	25,9	538	0	484	0
8ª/10ª classe	**51.980**	**112.738**	**49.366**	**105.572**	**41.015**	**87.525**	**78,9**	**77,6**	**5,0**	**6,4**	**16,1**	**16,0**	**83,1**	**82,9**	**16,9**	**17,1**	**1.739**	-	**1.641**	-
Escolas cobertas no início e fim do ano lectivo / Schools with data both at the beginning and the end of the school year																	**Nº de Escolas / Nº of Schools**			***57***
11ª classe	8570	18095	8303	18054	7444	15548	86,9	85,9	3,1	0,2	10,0	13,8	89,7	86,1	10,3	13,9	274	0	322	0
12ª classe	6988	14916	7240	15631	5288	11721	75,7	78,6	-3,6	-4,8	27,9	26,2	73,0	75,0	27,0	25,0	254	0	293	0
11ª/12ª classe	**15.558**	**33.011**	**15.543**	**33.685**	**12.732**	**27.269**	**81,8**	**82,6**	**0,1**	**-2,0**	**18,1**	**19,4**	**81,9**	**81,0**	**18,1**	**19,0**	**528**	-	**615**	-
Todas as escolas cobertas / All schools with data											**Escolas existentes / *Existing schools***		***58***		**Escolas cobertas / *Schools with data***					***58***
11ª classe	8617	18234	8532	18481	7624	15878	88,5	87,1	1,0	-1,4	10,5	14,3	89,4	85,9	10,6	14,1	277	0	327	0
12ª classe	7001	14955	7393	15919	5391	11921	77,0	79,7	-5,6	-6,4	28,6	26,7	72,9	74,9	27,1	25,1	256	0	298	0
11ª/12ª classe	**15.618**	**33.189**	**15.925**	**34.400**	**13.015**	**27.799**	**83,3**	**83,8**	**-2,0**	**-3,6**	**18,6**	**19,9**	**81,7**	**80,8**	**18,3**	**19,2**	**533**	-	**625**	-

M - Mulheres (Female), HM - Homens e Mulheres (Male and Female)

17-06-2022

APROVEITAMENTO ESCOLAR, EDUCAÇÃO GERAL, ENSINO SECUNDÁRIO, ESCOLAS PÚBLICAS, 2021 — **Ensino Secundário**

Annual School Results, General Education, Secondary Education, Public Schools, 2021 — ***Secondary Education***

Alunos no início do ano (matriculados), no fim e aprovados por classe e sexo; turmas puras e mistas por classe

Pupils at the beginning of the school year, at the end and pass by grade and sex; single classes and mixed classes by grade — **Turno Diurno/Day Shift**

Classe / Grade	Nº de Alunos / Nº of Pupils						Indicadores em relação ao Início / *Indicators in relation to the beginning of the year*						Indicadores em relação ao fim / *in relation to the end of the year*				Tumas /Classes			
	Início / Beginning		Fim / End		Aprovados / Pass		Aprovação / Pass		Desistência / Droup out		Reprovação / Failure		Aprovação / Pass		Reprovação / Failure		Início / Beginning		Fim / End	
	M	HM	M	HM	M	HM	M	HM	M	HM	M	HM	M	HM	M	HM	Puras / Pures	Mistas / Mixed	Puras / Pures	Mistas / Mixed
Província de Niassa																				
Escolas cobertas no início e fim do ano lectivo / Schools with data both at the beginning and the end of the school year																	**Nº de Escolas / Nº of Schools**			***39***
8ª classe	6338	13498	6197	13372	5428	11530	85,6	85,4	2,2	0,9	12,1	13,6	87,6	86,2	12,4	13,8	207	0	268	0
9ª classe	6350	14504	5744	13346	5079	11703	80,0	80,7	9,5	8,0	10,5	11,3	88,4	87,7	11,6	12,3	221	0	283	0
10ª classe	5063	11559	4843	11128	3924	8775	77,5	75,9	4,3	3,7	18,2	20,4	81,0	78,9	19,0	21,1	179	0	243	0
8ª/10ª classe	**17.751**	**39.561**	**16.784**	**37.846**	**14.431**	**32.008**	**81,3**	**80,9**	**5,4**	**4,3**	**13,3**	**14,8**	**86,0**	**84,6**	**14,0**	**15,4**	**607**	-	**794**	-
Todas as escolas cobertas / All schools with data									**Escolas existentes / *Existing schools***		***39***				**Escolas cobertas / *Schools with data***				***39***	
8ª classe	6338	13498	6197	13372	5428	11530	85,6	85,4	2,2	0,9	12,1	13,6	87,6	86,2	12,4	13,8	207	0	268	0
9ª classe	6350	14504	5744	13346	5079	11703	80,0	80,7	9,5	8,0	10,5	11,3	88,4	87,7	11,6	12,3	221	0	283	0
10ª classe	5063	11559	4843	11128	3924	8775	77,5	75,9	4,3	3,7	18,2	20,4	81,0	78,9	19,0	21,1	179	0	243	0
8ª/10ª classe	**17.751**	**39.561**	**16.784**	**37.846**	**14.431**	**32.008**	**81,3**	**80,9**	**5,4**	**4,3**	**13,3**	**14,8**	**86,0**	**84,6**	**14,0**	**15,4**	**607**	-	**794**	-
Escolas cobertas no início e fim do ano lectivo / Schools with data both at the beginning and the end of the school year																	**Nº de Escolas / Nº of Schools**			***22***
11ª classe	3798	8386	3699	8147	3158	6948	83,1	82,9	2,6	2,8	14,2	14,3	85,4	85,3	14,6	14,7	134	0	183	0
12ª classe	2273	5106	2079	4849	1639	3653	72,1	71,5	8,5	5,0	19,4	23,4	78,8	75,3	21,2	24,7	95	0	125	0
11ª/12ª classe	**6.071**	**13.492**	**5.778**	**12.996**	**4.797**	**10.601**	**79,0**	**78,6**	**4,8**	**3,7**	**16,2**	**17,8**	**83,0**	**81,6**	**17,0**	**18,4**	**229**	-	**308**	-
Todas as escolas cobertas / All schools with data									**Escolas existentes / *Existing schools***		***22***				**Escolas cobertas / *Schools with data***				***22***	
11ª classe	3798	8386	3699	8147	3158	6948	83,1	82,9	2,6	2,8	14,2	14,3	85,4	85,3	14,6	14,7	134	0	183	0
12ª classe	2273	5106	2079	4849	1639	3653	72,1	71,5	8,5	5,0	19,4	23,4	78,8	75,3	21,2	24,7	95	0	125	0
11ª/12ª classe	**6.071**	**13.492**	**5.778**	**12.996**	**4.797**	**10.601**	**79,0**	**78,6**	**4,8**	**3,7**	**16,2**	**17,8**	**83,0**	**81,6**	**17,0**	**18,4**	**229**	-	**308**	-

M - Mulheres (Female), HM - Homens e Mulheres (Male and Female)

17-06-2022

APROVEITAMENTO ESCOLAR, EDUCAÇÃO GERAL, ENSINO SECUNDÁRIO, ESCOLAS PÚBLICAS, 2021 — **Ensino Secundário**

Annual School Results, General Education, Secondary Education, Public Schools, 2021 — ***Secondary Education***

Alunos no início do ano (matriculados), no fim e aprovados por classe e sexo; turmas puras e mistas por classe

Pupils at the beginning of the school year, at the end and pass by grade and sex; single classes and mixed classes by grade — **Turno Diurno/Day Shift**

Classe / Grade	Nº de Alunos / Nº of Pupils						Indicadores em relação ao Início / *Indicators in relation to the beginning of the year*						Indicadores em relação ao fim / *in relation to the end of the year*				Tumas /Classes			
	Início Beginning		Fim End		Aprovados Pass		Aprovação Pass		Desistência Droup out		Reprovação Failure		Aprovação Pass		Reprovação Failure		Início Beginning		Fim End	
	M	HM	M	HM	M	HM	M	HM	M	HM	M	HM	M	HM	M	HM	Puras Pures	Mistas Mixed	Puras Pures	Mistas Mixed
Província de Sofala																				
Escolas cobertas no início e fim do ano lectivo / Schools with data both at the beginning and the end of the school year																	**Nº de Escolas / Nº of Schools**			***46***
8ª classe	10283	22670	10356	22216	9576	20453	93,1	90,2	-0,7	2,0	7,6	7,8	92,5	92,1	7,5	7,9	323	0	310	0
9ª classe	10520	24046	10525	23732	9332	21211	88,7	88,2	0,0	1,3	11,3	10,5	88,7	89,4	11,3	10,6	332	0	322	0
10ª classe	8952	20036	8544	18977	7190	15907	80,3	79,4	4,6	5,3	15,1	15,3	84,2	83,8	15,8	16,2	281	0	272	0
8ª/10ª classe	**29.755**	**66.752**	**29.425**	**64.925**	**26.098**	**57.571**	**87,7**	**86,2**	**1,1**	**2,7**	**11,2**	**11,0**	**88,7**	**88,7**	**11,3**	**11,3**	**936**	-	**904**	-
Todas as escolas cobertas / All schools with data													**Escolas existentes / *Existing schools***			***46***	**Escolas cobertas / *Schools with data***			***47***
8ª classe	10283	22670	10368	22301	9588	20538	93,2	90,6	-0,8	1,6	7,6	7,8	92,5	92,1	7,5	7,9	323	0	312	0
9ª classe	10520	24046	10537	23819	9344	21298	88,8	88,6	-0,2	0,9	11,3	10,5	88,7	89,4	11,3	10,6	332	0	324	0
10ª classe	8952	20036	8558	19046	7204	15976	80,5	79,7	4,4	4,9	15,1	15,3	84,2	83,9	15,8	16,1	281	0	274	0
8ª/10ª classe	**29.755**	**66.752**	**29.463**	**65.166**	**26.136**	**57.812**	**87,8**	**86,6**	**1,0**	**2,4**	**11,2**	**11,0**	**88,7**	**88,7**	**11,3**	**11,3**	**936**	-	**910**	-
Escolas cobertas no início e fim do ano lectivo / Schools with data both at the beginning and the end of the school year																	**Nº de Escolas / Nº of Schools**			***33***
11ª classe	5231	12035	5132	12001	4869	11158	93,1	92,7	1,9	0,3	5,0	7,0	94,9	93,0	5,1	7,0	189	0	193	0
12ª classe	4517	10152	4524	10203	3919	8716	86,8	85,9	-0,2	-0,5	13,4	14,6	86,6	85,4	13,4	14,6	169	0	164	0
11ª/12ª classe	**9.748**	**22.187**	**9.656**	**22.204**	**8.788**	**19.874**	**90,2**	**89,6**	**0,9**	**-0,1**	**8,9**	**10,5**	**91,0**	**89,5**	**9,0**	**10,5**	**358**	-	**357**	-
Todas as escolas cobertas / All schools with data													**Escolas existentes / *Existing schools***			***33***	**Escolas cobertas / *Schools with data***			***33***
11ª classe	5231	12035	5132	12001	4869	11158	93,1	92,7	1,9	0,3	5,0	7,0	94,9	93,0	5,1	7,0	189	0	193	0
12ª classe	4517	10152	4524	10203	3919	8716	86,8	85,9	-0,2	-0,5	13,4	14,6	86,6	85,4	13,4	14,6	169	0	164	0
11ª/12ª classe	**9.748**	**22.187**	**9.656**	**22.204**	**8.788**	**19.874**	**90,2**	**89,6**	**0,9**	**-0,1**	**8,9**	**10,5**	**91,0**	**89,5**	**9,0**	**10,5**	**358**	-	**357**	-

M - Mulheres (Female), HM - Homens e Mulheres (Male and Female)

17-06-2022

APROVEITAMENTO ESCOLAR, EDUCAÇÃO GERAL, ENSINO SECUNDÁRIO, ESCOLAS PÚBLICAS, 2021 — **Ensino Secundário**

Annual School Results, General Education, Secondary Education, Public Schools, 2021 — ***Secondary Education***

Alunos no início do ano (matriculados), no fim e aprovados por classe e sexo; turmas puras e mistas por classe

Pupils at the beginning of the school year, at the end and pass by grade and sex; single classes and mixed classes by grade — **Turno Diurno/Day Shift**

Classe / Grade	Nº de Alunos / Nº of Pupils						Indicadores em relação ao Início / *Indicators in relation to the beginning of the year*						Indicadores em relação ao fim / *in relation to the end of the year*				Tumas /Classes			
	Início Beginning		Fim End		Aprovados Pass		Aprovação Pass		Desistência Droup out		Reprovação Failure		Aprovação Pass		Reprovação Failure		Início Beginning		Fim End	
	M	HM	M	HM	M	HM	M	HM	M	HM	M	HM	M	HM	M	HM	Puras Pures	Mistas Mixed	Puras Pures	Mistas Mixed
Província de Tete																				
Escolas cobertas no início e fim do ano lectivo / Schools with data both at the beginning and the end of the school year																	**Nº de Escolas / Nº of Schools**		***51***	
8ª classe	9719	20408	8718	18250	7849	16531	80,8	81,0	10,3	10,6	8,9	8,4	90,0	90,6	10,0	9,4	317	0	302	0
9ª classe	9683	21039	8613	18489	7907	16671	81,7	79,2	11,1	12,1	7,3	8,6	91,8	90,2	8,2	9,8	327	0	313	0
10ª classe	7410	16880	6734	15296	5797	12806	78,2	75,9	9,1	9,4	12,6	14,8	86,1	83,7	13,9	16,3	267	0	266	0
8ª/10ª classe	**26.812**	**58.327**	**24.065**	**52.035**	**21.553**	**46.008**	**80,4**	**78,9**	**10,2**	**10,8**	**9,4**	**10,3**	**89,6**	**88,4**	**10,4**	**11,6**	**911**	-	**881**	-
Todas as escolas cobertas / All schools with data													**Escolas existentes / *Existing schools***		***52***		**Escolas cobertas / *Schools with data***		***51***	
8ª classe	9871	20720	8718	18250	7849	16531	79,5	79,8	11,7	11,9	8,8	8,3	90,0	90,6	10,0	9,4	323	0	302	0
9ª classe	9832	21390	8613	18489	7907	16671	80,4	77,9	12,4	13,6	7,2	8,5	91,8	90,2	8,2	9,8	334	0	313	0
10ª classe	7524	17136	6734	15296	5797	12806	77,0	74,7	10,5	10,7	12,5	14,5	86,1	83,7	13,9	16,3	272	0	266	0
8ª/10ª classe	**27.227**	**59.246**	**24.065**	**52.035**	**21.553**	**46.008**	**79,2**	**77,7**	**11,6**	**12,2**	**9,2**	**10,2**	**89,6**	**88,4**	**10,4**	**11,6**	**929**	-	**881**	-
Escolas cobertas no início e fim do ano lectivo / Schools with data both at the beginning and the end of the school year																	**Nº de Escolas / Nº of Schools**		***25***	
11ª classe	4611	9743	4293	9461	3977	8626	86,3	88,5	6,9	2,9	6,9	8,6	92,6	91,2	7,4	8,8	151	0	212	0
12ª classe	3549	7459	3298	7245	2675	5828	75,4	78,1	7,1	2,9	17,6	19,0	81,1	80,4	18,9	19,6	129	0	180	0
11ª/12ª classe	**8.160**	**17.202**	**7.591**	**16.706**	**6.652**	**14.454**	**81,5**	**84,0**	**7,0**	**2,9**	**11,5**	**13,1**	**87,6**	**86,5**	**12,4**	**13,5**	**280**	-	**392**	-
Todas as escolas cobertas / All schools with data													**Escolas existentes / *Existing schools***		***25***		**Escolas cobertas / *Schools with data***		***25***	
11ª classe	4611	9743	4293	9461	3977	8626	86,3	88,5	6,9	2,9	6,9	8,6	92,6	91,2	7,4	8,8	151	0	212	0
12ª classe	3549	7459	3298	7245	2675	5828	75,4	78,1	7,1	2,9	17,6	19,0	81,1	80,4	18,9	19,6	129	0	180	0
11ª/12ª classe	**8.160**	**17.202**	**7.591**	**16.706**	**6.652**	**14.454**	**81,5**	**84,0**	**7,0**	**2,9**	**11,5**	**13,1**	**87,6**	**86,5**	**12,4**	**13,5**	**280**	-	**392**	-

M - Mulheres (Female), HM - Homens e Mulheres (Male and Female)

17-06-2022

APROVEITAMENTO ESCOLAR, EDUCAÇÃO GERAL, ENSINO SECUNDÁRIO, ESCOLAS PÚBLICAS, 2021 — **Ensino Secundário**

Annual School Results, General Education, Secondary Education, Public Schools, 2021 — ***Secondary Education***

Alunos no início do ano (matriculados), no fim e aprovados por classe e sexo; turmas puras e mistas por classe

Pupils at the beginning of the school year, at the end and pass by grade and sex; single classes and mixed classes by grade — **Turno Diurno/Day Shift**

Classe / Grade	Nº de Alunos / Nº of Pupils						Indicadores em relação ao Início / *Indicators in relation to the beginning of the year*						Indicadores em relação ao fim / *in relation to the end of the year*				Tumas /Classes			
	Início / Beginning		Fim / End		Aprovados / Pass		Aprovação / Pass		Desistência / Droup out		Reprovação / Failure		Aprovação / Pass		Reprovação / Failure		Início / Beginning		Fim / End	
	M	HM	M	HM	M	HM	M	HM	M	HM	M	HM	M	HM	M	HM	Puras / Pures	Mistas / Mixed	Puras / Pures	Mistas / Mixed
Província da Zambézia																				
Escolas cobertas no início e fim do ano lectivo / Schools with data both at the beginning and the end of the school year																	**Nº de Escolas / Nº of Schools**		***77***	
8ª classe	14683	32523	13761	30454	11760	26205	80,1	80,6	6,3	6,4	13,6	13,1	85,5	86,0	14,5	14,0	538	0	535	0
9ª classe	13005	30882	12081	29371	10200	24601	78,4	79,7	7,1	4,9	14,5	15,4	84,4	83,8	15,6	16,2	519	0	515	0
10ª classe	10091	24423	9498	22927	7213	17202	71,5	70,4	5,9	6,1	22,6	23,4	75,9	75,0	24,1	25,0	401	0	454	0
8ª/10ª classe	**37.779**	**87.828**	**35.340**	**82.752**	**29.173**	**68.008**	**77,2**	**77,4**	**6,5**	**5,8**	**16,3**	**16,8**	**82,5**	**82,2**	**17,5**	**17,8**	**1.458**	-	**1.504**	-
Todas as escolas cobertas / All schools with data											**Escolas existentes / *Existing schools***	***82***			**Escolas cobertas / *Schools with data***		***86***			
8ª classe	15103	33727	14910	32833	12588	28079	83,3	83,3	1,3	2,7	15,4	14,1	84,4	85,5	15,6	14,5	560	0	575	0
9ª classe	13676	32680	13146	31713	11068	26442	80,9	80,9	3,9	3,0	15,2	16,1	84,2	83,4	15,8	16,6	548	0	552	0
10ª classe	10609	25741	10318	24879	7693	18565	72,5	72,1	2,7	3,3	24,7	24,5	74,6	74,6	25,4	25,4	426	0	486	0
8ª/10ª classe	**39.388**	**92.148**	**38.374**	**89.425**	**31.349**	**73.086**	**79,6**	**79,3**	**2,6**	**3,0**	**17,8**	**17,7**	**81,7**	**81,7**	**18,3**	**18,3**	**1.534**	-	**1.613**	-
Escolas cobertas no início e fim do ano lectivo / Schools with data both at the beginning and the end of the school year																	**Nº de Escolas / Nº of Schools**		***46***	
11ª classe	6274	14148	6180	14237	5436	12442	86,6	87,9	1,5	-0,6	11,9	12,7	88,0	87,4	12,0	12,6	245	0	332	0
12ª classe	5079	12323	5311	12855	4122	9971	81,2	80,9	-4,6	-4,3	23,4	23,4	77,6	77,6	22,4	22,4	256	0	286	0
11ª/12ª classe	**11.353**	**26.471**	**11.491**	**27.092**	**9.558**	**22.413**	**84,2**	**84,7**	**-1,2**	**-2,3**	**17,0**	**17,7**	**83,2**	**82,7**	**16,8**	**17,3**	**501**	-	**618**	-
Todas as escolas cobertas / All schools with data											**Escolas existentes / *Existing schools***	***46***			**Escolas cobertas / *Schools with data***		***47***			
11ª classe	6274	14148	6227	14425	5473	12575	87,2	88,9	0,7	-2,0	12,0	13,1	87,9	87,2	12,1	12,8	245	0	338	0
12ª classe	5147	12504	5381	13073	4178	10155	81,2	81,2	-4,5	-4,6	23,4	23,3	77,6	77,7	22,4	22,3	260	0	294	0
11ª/12ª classe	**11.421**	**26.652**	**11.608**	**27.498**	**9.651**	**22.730**	**84,5**	**85,3**	**-1,6**	**-3,2**	**17,1**	**17,9**	**83,1**	**82,7**	**16,9**	**17,3**	**505**		**632**	

M - Mulheres (Female), HM - Homens e Mulheres (Male and Female)

17-06-2022

APROVEITAMENTO ESCOLAR, EDUCAÇÃO GERAL, ENSINO SECUNDÁRIO, ESCOLAS PÚBLICAS, 2021 — **Ensino Secundário**

Annual School Results, General Education, Secondary Education, Public Schools, 2021 — ***Secondary Education***

Alunos no início do ano (matriculados), no fim e aprovados por classe e sexo; turmas puras e mistas por classe

Pupils at the beginning of the school year, at the end and pass by grade and sex; single classes and mixed classes by grade — **Turno Diurno/Day Shift**

Classe / Grade	Nº de Alunos / Nº of Pupils						Indicadores em relação ao Início / *Indicators in relation to the beginning of the year*						Indicadores em relação ao fim / *in relation to the end of the year*				Tumas /Classes			
	Início / Beginning		Fim / End		Aprovados / Pass		Aprovação / Pass		Desistência / Droup out		Reprovação / Failure		Aprovação / Pass		Reprovação / Failure		Início / Beginning		Fim / End	
	M	HM	M	HM	M	HM	M	HM	M	HM	M	HM	M	HM	M	HM	Puras / Pures	Mistas / Mixed	Puras / Pures	Mistas / Mixed
Cidade de Maputo																				
Escolas cobertas no início e fim do ano lectivo / Schools with data both at the beginning and the end of the school year																	**Nº de Escolas / Nº of Schools**			***41***
8ª classe	9514	17562	9141	16895	8180	14827	86,0	84,4	3,9	3,8	10,1	11,8	89,5	87,8	10,5	12,2	323	0	370	0
9ª classe	11168	21032	10635	20176	9355	17109	83,8	81,3	4,8	4,1	11,5	14,6	88,0	84,8	12,0	15,2	397	0	441	0
10ª classe	12495	22998	11995	22052	7758	14347	62,1	62,4	4,0	4,1	33,9	33,5	64,7	65,1	35,3	34,9	442	0	490	0
8ª/10ª classe	**33.177**	**61.592**	**31.771**	**59.123**	**25.293**	**46.283**	**76,2**	**75,1**	**4,2**	**4,0**	**19,5**	**20,8**	**79,6**	**78,3**	**20,4**	**21,7**	**1.162**	-	**1.301**	-
Todas as escolas cobertas / All schools with data											**Escolas existentes / *Existing schools***	***41***			**Escolas cobertas / *Schools with data***					***41***
8ª classe	9514	17562	9141	16895	8180	14827	86,0	84,4	3,9	3,8	10,1	11,8	89,5	87,8	10,5	12,2	323	0	370	0
9ª classe	11168	21032	10635	20176	9355	17109	83,8	81,3	4,8	4,1	11,5	14,6	88,0	84,8	12,0	15,2	397	0	441	0
10ª classe	12495	22998	11995	22052	7758	14347	62,1	62,4	4,0	4,1	33,9	33,5	64,7	65,1	35,3	34,9	442	0	490	0
8ª/10ª classe	**33.177**	**61.592**	**31.771**	**59.123**	**25.293**	**46.283**	**76,2**	**75,1**	**4,2**	**4,0**	**19,5**	**20,8**	**79,6**	**78,3**	**20,4**	**21,7**	**1.162**	-	**1.301**	-
Escolas cobertas no início e fim do ano lectivo / Schools with data both at the beginning and the end of the school year																	**Nº de Escolas / Nº of Schools**			***18***
11ª classe	5352	9129	5225	8985	4850	8221	90,6	90,1	2,4	1,6	7,0	8,4	92,8	91,5	7,2	8,5	175	0	236	0
12ª classe	7380	12817	7112	12188	5217	8886	70,7	69,3	3,6	4,9	25,7	25,8	73,4	72,9	26,6	27,1	234	0	331	0
11ª/12ª classe	**12.732**	**21.946**	**12.337**	**21.173**	**10.067**	**17.107**	**79,1**	**78,0**	**3,1**	**3,5**	**17,8**	**18,5**	**81,6**	**80,8**	**18,4**	**19,2**	**409**	-	**567**	-
Todas as escolas cobertas / All schools with data											**Escolas existentes / *Existing schools***	***19***			**Escolas cobertas / *Schools with data***					***18***
11ª classe	5729	9814	5225	8985	4850	8221	84,7	83,8	8,8	8,4	6,5	7,8	92,8	91,5	7,2	8,5	184	0	236	0
12ª classe	7788	13450	7112	12188	5217	8886	67,0	66,1	8,7	9,4	24,3	24,6	73,4	72,9	26,6	27,1	243	0	331	0
11ª/12ª classe	**13.517**	**23.264**	**12.337**	**21.173**	**10.067**	**17.107**	**74,5**	**73,5**	**8,7**	**9,0**	**16,8**	**17,5**	**81,6**	**80,8**	**18,4**	**19,2**	**427**	-	**567**	-

M - Mulheres (Female), HM - Homens e Mulheres (Male and Female)

17-06-2022

APROVEITAMENTO ESCOLAR, EDUCAÇÃO GERAL, ENSINO SECUNDÁRIO, ESCOLAS PÚBLICAS, 2021 — **Ensino Secundário**

Annual School Results, General Education, Secondary Education, Public Schools, 2021 — ***Secondary Education***

Alunos no início do ano (matriculados), no fim e aprovados por classe e sexo; turmas puras e mistas por classe

Pupils at the beginning of the school year, at the end and pass by grade and sex; single classes and mixed classes by grade — **Turno Diurno/Day Shift**

Classe / Grade	Nº de Alunos / Nº of Pupils						Indicadores em relação ao Início / *Indicators in relation to the beginning of the year*						Indicadores em relação ao fim / *in relation to the end of the year*				Tumas /Classes			
	Início / Beginning		Fim / End		Aprovados / Pass		Aprovação / Pass		Desistência / Droup out		Reprovação / Failure		Aprovação / Pass		Reprovação / Failure		Início / Beginning		Fim / End	
	M	HM	M	HM	M	HM	M	HM	M	HM	M	HM	M	HM	M	HM	Puras / Pures	Mistas / Mixed	Puras / Pures	Mistas / Mixed
Resumo Nacional/National Total																				
Escolas cobertas no início e fim do ano lectivo / Schools with data both at the beginning and the end of the school year																	**Nº de Escolas / Nº of Schools**		***616***	
8ª classe	134.009	267.222	128.814	256.025	115.186	226.617	86,0	84,8	3,9	4,2	10,2	11,0	89,4	88,5	10,6	11,5	4.207	-	4.294	-
9ª classe	133.884	276.985	126.320	260.959	111.655	227.381	83,4	82,1	5,6	5,8	11,0	12,1	88,4	87,1	11,6	12,9	4.373	-	4.442	-
10ª classe	122.513	247.946	115.355	232.039	81.304	164.623	66,4	66,4	5,8	6,4	27,8	27,2	70,5	70,9	29,5	29,1	3.949	-	4.097	-
8ª/10ª classe	**390.406**	**792.153**	**370.489**	**749.023**	**308.145**	**618.621**	**78,9**	**78,1**	**5,1**	**5,4**	**16,0**	**16,5**	**83,2**	**82,6**	**16,8**	**17,4**	**12.529**	-	**12.833**	-
Todas as escolas cobertas / All schools with data											**Escolas existentes / *Existing schools***		***622***		**Escolas cobertas / *Schools with data***				***627***	
8ª classe	134.581	268.738	130.015	258.561	116.036	228.605	86,2	85,1	3,4	3,8	10,4	11,1	89,2	88,4	10,8	11,6	4.235	-	4.338	-
9ª classe	134.746	279.293	127.417	263.428	112.551	229.333	83,5	82,1	5,4	5,7	11,0	12,2	88,3	87,1	11,7	12,9	4.412	-	4.483	-
10ª classe	123.180	249.648	116.223	234.125	81.806	166.075	66,4	66,5	5,6	6,2	27,9	27,3	70,4	70,9	29,6	29,1	3.981	-	4.133	-
8ª/10ª classe	**392.507**	**797.679**	**373.655**	**756.114**	**310.393**	**624.013**	**79,1**	**78,2**	**4,8**	**5,2**	**16,1**	**16,6**	**83,1**	**82,5**	**16,9**	**17,5**	**12.628**	-	**12.954**	-
Escolas cobertas no início e fim do ano lectivo / Schools with data both at the beginning and the end of the school year																	**Nº de Escolas / Nº of Schools**		***354***	
11ª classe	62.252	123.674	60.513	121.179	55.312	108.884	88,9	88,0	2,8	2,0	8,4	9,9	91,4	89,9	8,6	10,1	2.083	-	2.443	-
12ª classe	59.745	116.576	58.170	114.100	44.541	88.011	74,6	75,5	2,6	2,1	22,8	22,4	76,6	77,1	23,4	22,9	2.092	-	2.363	-
11ª/12ª classe	**121.997**	**240.250**	**118.683**	**235.279**	**99.853**	**196.895**	**81,8**	**82,0**	**2,7**	**2,1**	**15,4**	**16,0**	**84,1**	**83,7**	**15,9**	**16,3**	**4.175**	-	**4.806**	-
Todas as escolas cobertas / All schools with data											**Escolas existentes / *Existing schools***		***356***		**Escolas cobertas / *Schools with data***				***356***	
11ª classe	62.684	124.538	60.789	121.794	55.529	109.347	88,6	87,8	3,0	2,2	8,4	10,0	91,3	89,8	8,7	10,2	2.097	-	2.454	-
12ª classe	60.236	117.474	58.393	114.606	44.700	88.395	74,2	75,2	3,1	2,4	22,7	22,3	76,6	77,1	23,4	22,9	2.108	-	2.376	-
11ª/12ª classe	**122.920**	**242.012**	**119.182**	**236.400**	**100.229**	**197.742**	**81,5**	**81,7**	**3,0**	**2,3**	**15,4**	**16,0**	**84,1**	**83,6**	**15,9**	**16,4**	**4.205**	-	**4.830**	-

M - Mulheres/Female; HM - Homens e Mulheres/Male and Female

17-06-2022

Alfabetização e Educação de Adultos
Literacy and Adult Education

Nº de distritos e unidades no fim do ano lectivo, 2021

Nr. of districts and units at the end of school year, 2021

PROVÍNCIA	Início do ano / Beginning of the year				Fim do ano / End of the year			
	Distritos			Unidades	Distritos			Unidades
	Exist.	Cob.	% Cob.	Units*	Exist.	Cob.	% Cob.	Units*
01 C. Delgado	17	17	100,0	166	17	14	82,4	208
02 Gaza	12	12	100,0	116	12	12	100,0	0
03 Inhambane	14	14	100,0	154	14	14	100,0	159
04 Manica	12	12	100,0	200	12	12	100,0	192
05 Maputo	8	8	100,0	109	8	0	0,0	0
06 Nampula	21	21	100,0	384	21	21	100,0	360
07 Niassa	16	16	100,0	272	16	16	100,0	272
08 Sofala	13	13	100,0	507	13	13	100,0	495
09 Tete	13	13	100,0	319	13	13	100,0	302
10 Zambezia	22	22	100,0	539	22	22	100,0	513
11 Cid. Maputo	7	7	100,0	60	7	5	71,4	62
TOTAL	**155**	**155**	**100,0**	**2.826**	**155**	**142**	**91,6**	**2.563**

Exist - Existentes; **Cob** - Cobertas;

*) Unidades cobertas / Units With data

AFABETIZAÇÃO E EDUCAÇÃO DE ADULTOS, 1º E 2 º ANOS / *LITERACY AND ADULT EDUCATION, 1st AND 2nd YEARS*

Número de alfabetizandos existentes no início, fim e aprovados.

Number of pupils at the beginning and at the end of school year and pass rates.

Resumo Nacional
National Summary

2021

PROVÍNCIA	Alfabetização							Pós-alfabetização						
	Início *At the beginning*		Fim *At the end*		Aprovados *Pass*		Turmas *Classes*	Início *At the beginning*		Fim *At the end*		Aprovados *Pass*		Turmas *Classes*
	M	HM	M	HM	M	HM		M	HM	M	HM	M	HM	
01 C. Delgado	8007	12241	7.332	11.160	6.420	9.719	519	2.375	3.855	1.814	2.994	1.320	2.266	181
02 Gaza	3714	4335	4.399	5.166	4.088	4.779	261	1.312	1.651	797	1.168	723	926	65
03 Inhambane	5719	6813	5.159	6.156	4.977	5.929	356	1.029	1.308	817	1.035	783	994	78
04 Manica	3948	5739	3.641	5.152	3.334	4.676	246	1.940	2.962	1.512	2.279	1.423	2.128	105
05 Maputo	1273	1852	1778	2157	1.626	1.976	147	782	1.176	586	816	528	740	62
06 Nampula	35718	55802	33.384	53.276	29.779	46.278	2245	2.336	4.013	2.067	3.604	1.753	3.039	156
07 Niassa	8418	12705	7.916	12.689	5.772	8.901	485	2.061	3.323	1.869	2.950	1.509	2.407	147
08 Sofala	30199	48155	29.705	48.107	28.409	46.373	3530	2.221	3.412	1.860	2.813	1.742	2.642	168
09 Tete	13815	26228	9.554	16.628	8.885	15.407	661	1.665	2.781	1.207	2.037	1.117	1.852	85
10 Zambezia	20471	31026	18.158	27.349	15.988	24.113	1217	4.577	6.651	3.971	6.029	3.471	5.269	282
11 Cid. Maputo	778	1106	709	1.060	633	941	72	491	727	386	597	353	531	55
TOTAL	**132.060**	**206.002**	**121.735**	**188.900**	**109.911**	**169.092**	**9.739**	**20.789**	**31.859**	**16.886**	**26.322**	**14.722**	**22.794**	**1.384**

M - Mulheres (Female), HM - Homens e Mulheres (Male and Female)

AFABETIZAÇÃO E EDUCAÇÃO DE ADULTOS, 1º E 2 º ANOS / *LITERACY AND ADULT EDUCATION, 1st AND 2nd YEARS*

Taxas de aproveitamento e de reprovação em relação aos alfabetizandos no fim do ano lectivo

Pass and failure rates in relation to the pupils at the end of school year

2021

PROVÍNCIA	Alfabetização				Pós-alfabetização				TOTAL			
	Aprovação Pass		Reprovação Failure		Aprovação Pass		Reprovação Failure		Aprovação Pass		Reprovação Failure	
	M	HM	M	HM	M	HM	M	HM	M	HM	M	HM
01 C. Delgado	87,6	87,1	12,4	12,9	72,8	75,7	27,2	24,3	84,6	84,7	15,4	15,3
02 Gaza	92,9	92,5	7,1	7,5	90,7	79,3	9,3	20,7	92,6	90,1	7,4	9,9
03 Inhambane	96,5	96,3	3,5	3,7	95,8	96,0	4,2	4,0	96,4	96,3	3,6	3,7
04 Manica	91,6	90,8	8,4	9,2	94,1	93,4	5,9	6,6	92,3	91,6	7,7	8,4
05 Maputo	0,0	0,0	0,0	0,0	0,0	0,0	0,0	0,0	0,0	0,0	0,0	0,0
06 Nampula	89,2	86,9	10,8	13,1	84,8	84,3	15,2	15,7	88,9	86,7	11,1	13,3
07 Niassa	72,9	70,1	27,1	29,9	80,7	81,6	19,3	18,4	74,4	72,3	25,6	27,7
08 Sofala	95,6	96,4	4,4	3,6	93,7	93,9	6,3	6,1	95,5	96,3	4,5	3,7
09 Tete	93,0	92,7	7,0	7,3	92,5	90,9	7,5	9,1	92,9	92,5	7,1	7,5
10 Zambezia	88,0	88,2	12,0	11,8	87,4	87,4	12,6	12,6	87,9	88,0	12,1	12,0
11 Cid. Maputo	89,3	88,8	10,7	11,2	91,5	88,9	8,5	11,1	90,0	88,8	10,0	11,2
TOTAL	**90,3**	**89,5**	**9,7**	**10,5**	**87,1**	**86,5**	**12,9**	**13,5**	**89,9**	**89,1**	**10,1**	**10,9**

NB: As taxas de aprovação e reprovação foram calculadas em relação aos alfabetizandos no fim do ano lectivo.

Note: The pass and failure rates was calculeted in relation to the pupils at the end of school year

M - Mulheres (Female), HM - Homens e Mulheres (Male and Female)

EDUCAÇÃO DE ADULTOS / *ADULT EDUCATION*

Número de educandos existentes no início, fim e aprovados; Taxas de aprovação e de reprovação.

Number of pupils at the beginning and at the end of school year and pass rates.

2021

PROVÍNCIA	Alfabetização e Pós-alfabetização							Indicadores / Indicators			
	Início *At the beginning*		Fim *At the end*		Aprovados *Pass*		Turmas *Classes*	Aprovação Pass		Reprovação Failure	
	M	HM	M	HM	M	HM		M	HM	M	HM
01 C. Delgado	10.382	16.096	9.146	14.154	7.740	11.985	700	84,6	84,7	15,4	15,3
02 Gaza	5.026	5.986	5.196	6.334	4.811	5.705	326	92,6	90,1	7,4	9,9
03 Inhambane	6.748	8.121	5.976	7.191	5.760	6.923	434	96,4	96,3	3,6	3,7
04 Manica	5.888	8.701	5.153	7.431	4.757	6.804	351	92,3	91,6	7,7	8,4
05 Maputo	2.055	3.028	0	0	0	0	0	0,0	0,0	0,0	0,0
06 Nampula	38.054	59.815	35.451	56.880	31.532	49.317	2.401	88,9	86,7	11,1	13,3
07 Niassa	10.479	16.028	9.785	15.639	7.281	11.308	632	74,4	72,3	25,6	27,7
08 Sofala	32.420	51.567	31.565	50.920	30.151	49.015	3.698	95,5	96,3	4,5	3,7
09 Tete	15.480	29.009	10.761	18.665	10.002	17.259	746	92,9	92,5	7,1	7,5
10 Zambezia	25.048	37.677	22.129	33.378	19.459	29.382	1.499	87,9	88,0	12,1	12,0
11 Cid. Maputo	1.269	1.833	1.095	1.657	986	1.472	127	90,0	88,8	10,0	11,2
TOTAL	**152.849**	**237.861**	**136.257**	**212.249**	**122.479**	**189.170**	**10.914**	**89,9**	**89,1**	**10,1**	**10,9**

NB: As taxas de aprovação e reprovação foram calculadas em relação aos alfabetizandos no fim do ano lectivo.

Note: The pass and failure rates was calculeted in relation to the pupils at the end of school year

M - Mulheres/Woman; HM - Homens e Mulheres / Man and Woman

EDUCAÇÃO DE ADULTOS / *ADULT EDUCATION*

Número de educandos existentes no início, fim e aprovados; Taxas de aprovação e de reprovação.

Number of pupils at the beginning and at the end of school year and pass rates.

2021

PROVÍNCIA	Alfabetização e Pós-alfabetização							Indicadores / Indicators			
	Início *At the beginning*		Fim *At the end*		Aprovados *Pass*		Turmas *Classes*	Aprovação Pass		Reprovação Failure	
	M	HM	M	HM	M	HM		M	HM	M	HM
01 C. Delgado	10.382	16.096	9.146	14.154	7.740	11.985	700	84,6	84,7	15,4	15,3
02 Gaza	5.026	5.986	5.196	6.334	4.811	5.705	326	92,6	90,1	7,4	9,9
03 Inhambane	6.748	8.121	5.976	7.191	5.760	6.923	434	96,4	96,3	3,6	3,7
04 Manica	5.888	8.701	5.153	7.431	4.757	6.804	351	92,3	91,6	7,7	8,4
05 Maputo	2.055	3.028	0	0	0	0	0	0,0	0,0	0,0	0,0
06 Nampula	38.054	59.815	35.451	56.880	31.532	49.317	2.401	88,9	86,7	11,1	13,3
07 Niassa	10.479	16.028	9.785	15.639	7.281	11.308	632	74,4	72,3	25,6	27,7
08 Sofala	32.420	51.567	31.565	50.920	30.151	49.015	3.698	95,5	96,3	4,5	3,7
09 Tete	15.480	29.009	10.761	18.665	10.002	17.259	746	92,9	92,5	7,1	7,5
10 Zambezia	25.048	37.677	22.129	33.378	19.459	29.382	1.499	87,9	88,0	12,1	12,0
11 Cid. Maputo	1.269	1.833	1.095	1.657	986	1.472	127	90,0	88,8	10,0	11,2
TOTAL	**152.849**	**237.861**	**136.257**	**212.249**	**122.479**	**189.170**	**10.914**	**89,9**	**89,1**	**10,1**	**10,9**

NB: As taxas de aprovação e reprovação foram calculadas em relação aos alfabetizandos no fim do ano lectivo.

Note: The pass and failure rates was calculeted in relation to the pupils at the end of school year

M - Mulheres (Female), HM - Homens e Mulheres (Male and Female)

Educação Geral, Ensino Primary do 2º Grau, 2021 / General Education, 2nd Cycle of Primary Education, 2021
Número de graduados por província, sexo e região / Number of graduates by province, sex and region, 2021
Escolas Públicas, Public Schools

Turno Nocturno / Evening Shift

Provincia	Graduados / Graduates			% graduados / % Graduates		
	M	H	HM	M	H	HM
C. Delgado	163	328	491	5,2	9,8	7,6
Gaza	81	46	127	2,6	1,4	2,0
Inhambane	0	0	0	0,0	0,0	0,0
Manica	140	254	394	4,4	7,6	6,1
Maputo	848	774	1.622	26,8	23,2	25,0
Nampula	274	392	666	8,7	11,8	10,3
Niassa	73	40	113	2,3	1,2	1,7
Sofala	507	474	981	16,0	14,2	15,1
Tete	328	287	615	10,4	8,6	9,5
Zambézia	422	440	862	13,3	13,2	13,3
C. Maputo	327	299	626	10,3	9,0	9,6
Total	**3.163**	**3.334**	**6.497**	**100,0**	**100,0**	**100,0**
Norte	510	760	1.270	16,1	22,8	19,5
Centro	1.397	1.455	2.852	44,2	43,6	43,9
Sul	1.256	1.119	2.375	39,7	33,6	36,6

M - Mulheres (Female), HM - Homens e Mulheres (Male and Female)

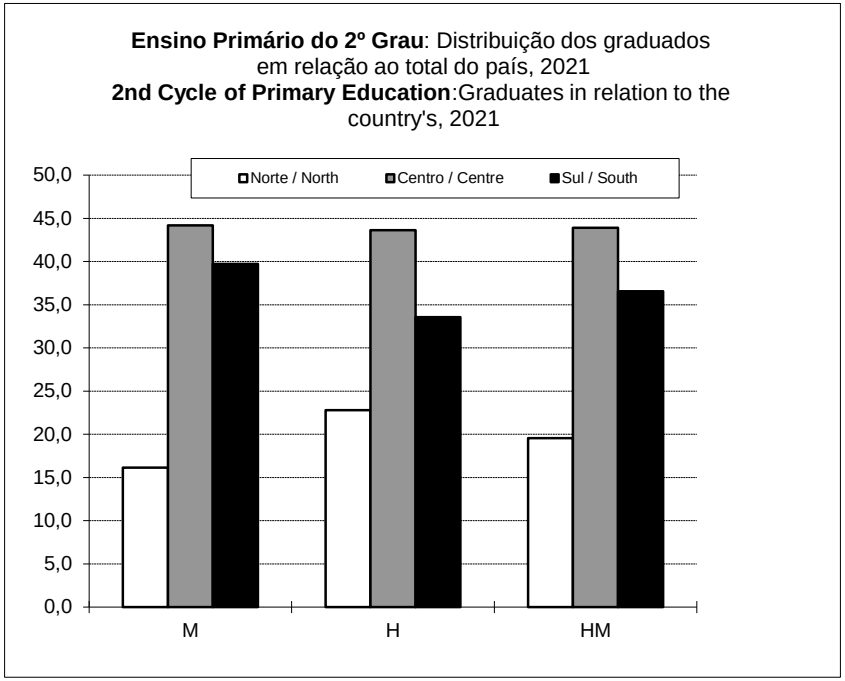

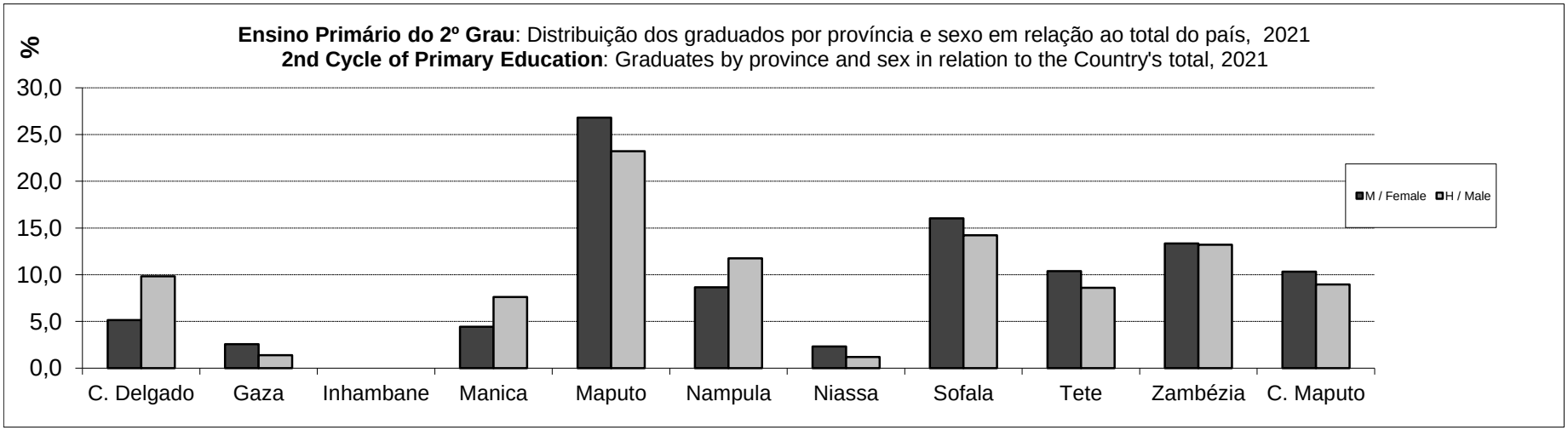

Educação Geral, 1º Ciclo do Ensino Secundário, 2021 / General Education, Secondary Education 1st Cycle, 2021
Número de graduados por província, sexo e região / Number of graduates by province, sex and region, 2021
Escolas Públicas, Public Schools

Turno Nocturno / Evening Shift

Provincia	Graduados / Graduates			% graduados / % Graduates		
	M	H	HM	M	H	HM
C. Delgado	639	773	1.412	4,2	4,1	4,2
Gaza	412	346	758	2,7	1,9	2,2
Inhambane	706	556	1.262	4,7	3,0	3,7
Manica	815	1.606	2.421	5,4	8,6	7,2
Maputo	2.985	2.910	5.895	19,7	15,6	17,4
Nampula	1.970	3.080	5.050	13,0	16,5	14,9
Niassa	163	229	392	1,1	1,2	1,2
Sofala	1.243	2.006	3.249	8,2	10,7	9,6
Tete	1.721	2.239	3.960	11,4	12,0	11,7
Zambézia	2.214	2.688	4.902	14,6	14,4	14,5
C. Maputo	2.258	2.231	4.489	14,9	12,0	13,3
Total	**15.126**	**18.664**	**33.790**	100,0	100,0	100,0
Norte	2.772	4.082	6.854	18,3	21,9	20,3
Centro	5.993	8.539	14.532	39,6	45,8	43,0
Sul	6.361	6.043	12.404	42,1	32,4	36,7

M - Mulheres (Female), HM - Homens e Mulheres (Male and Female)

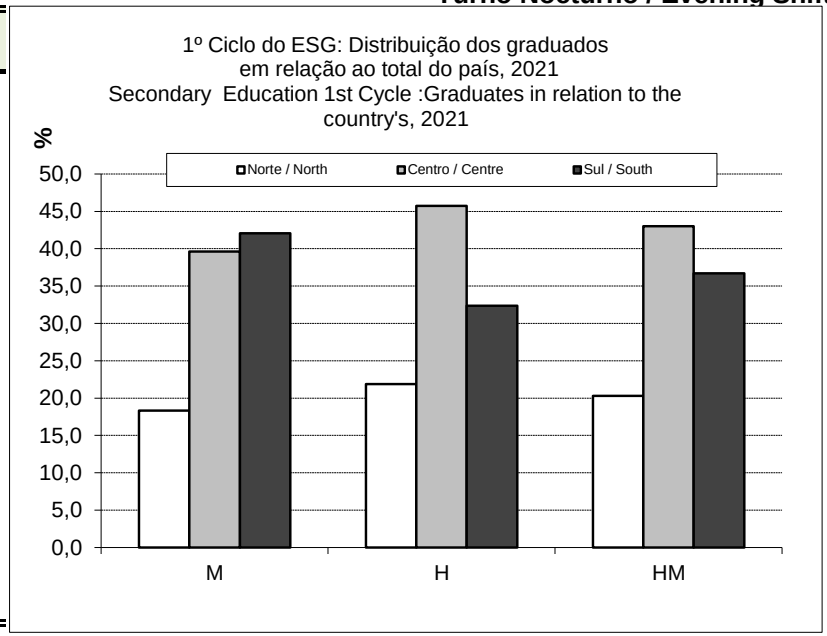

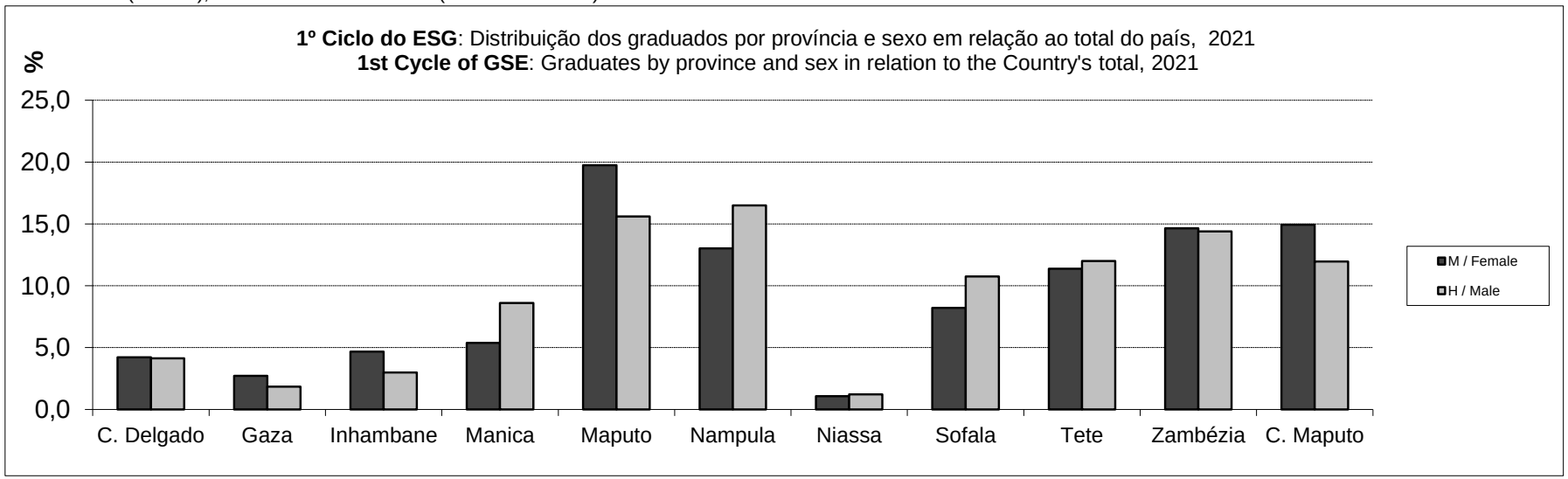

Educação Geral, 2º Ciclo do Ensino Secundário, 2021 / General Education, Secondary Education 2nd Cycle, 2021
Número de graduados por província, sexo e região / Number of graduates by province, sex and region, 2021
Escolas Públicas, Public Schools

Turno Nocturno / Evening Shift

Provincia	Graduados / Graduates			% graduados / % Graduates		
	M	H	HM	M	H	HM
C. Delgado	531	706	1.237	3,9	4,6	4,3
Gaza	1.022	731	1.753	7,5	4,8	6,1
Inhambane	602	566	1.168	4,4	3,7	4,0
Manica	773	1.450	2.223	5,7	9,5	7,7
Maputo	2.324	1.949	4.273	17,0	12,8	14,8
Nampula	1.735	2.139	3.874	12,7	14,1	13,4
Niassa	268	296	564	2,0	1,9	2,0
Sofala	1.188	1.646	2.834	8,7	10,8	9,8
Tete	897	1.223	2.120	6,6	8,0	7,3
Zambézia	2.265	2.913	5.178	16,6	19,1	17,9
C. Maputo	2.027	1.604	3.631	14,9	10,5	12,6
Total	**13.632**	**15.223**	**28.855**	100,0	100,0	100,0
Norte	2.534	3.141	5.675	18,6	20,6	19,7
Centro	5.123	7.232	12.355	37,6	47,5	42,8
Sul	5.975	4.850	10.825	43,8	31,9	37,5

M - Mulheres (Female), HM - Homens e Mulheres (Male and Female)

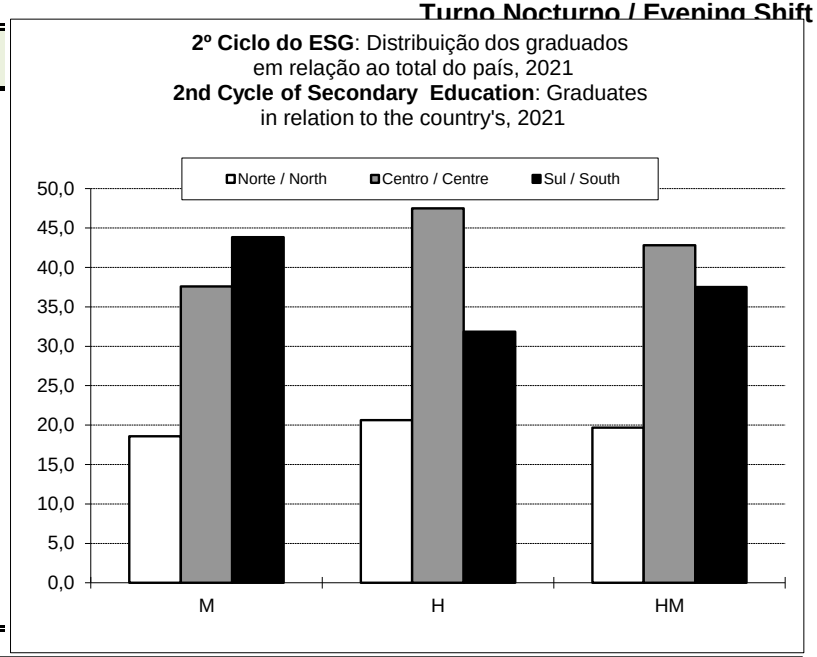

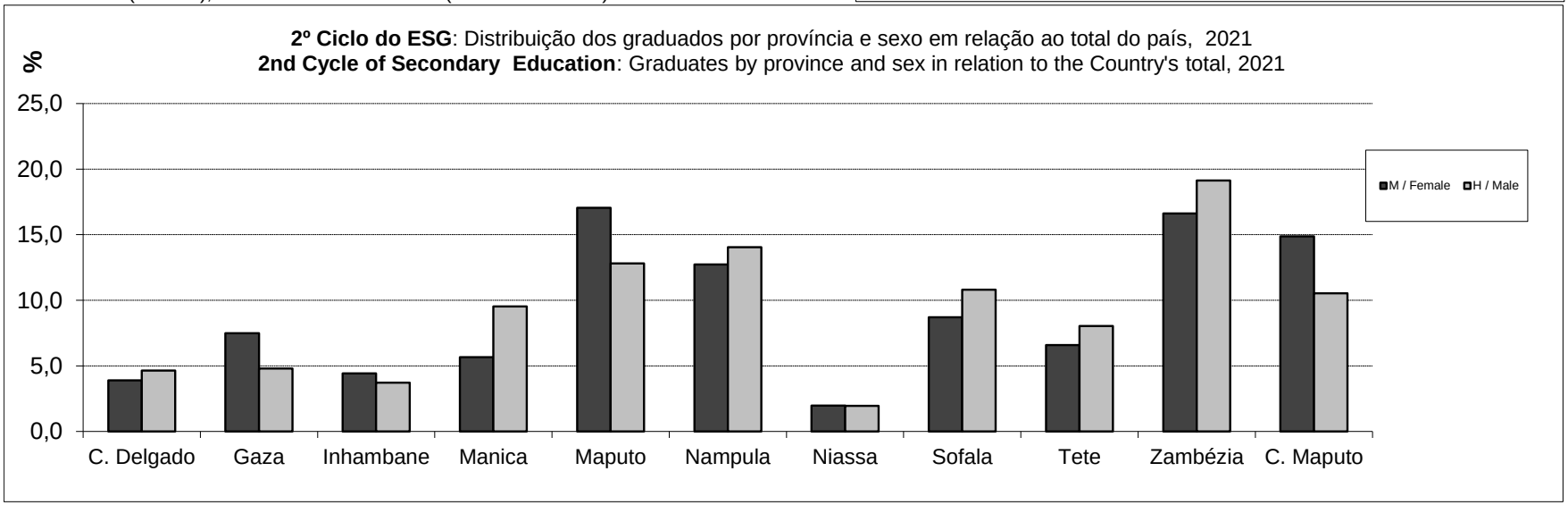

APROVEITAMENTO ESCOLAR, EDUCAÇÃO GERAL, ENSINO PRIMÁRIO E SECUNDÁRIO, ESCOLAS PÚBLICAS, 2021 — **Ensino Primário e Secundário**

Annual School Results, General Education, Primary and Secondary Education, Public Schools, 2021 — ***Primary and Secondary Education***

Alunos no início do ano (matriculados), no fim e aprovados por classe e sexo; turmas puras e mistas por classe

Pupils at the beginning of the school year, at the end and pass by grade and sex; single classes and mixed classes by grade — **Turno Nocturno/Evening Shift**

Classe / Grade	Nº de Alunos / Nº of Pupils						Indicadores em relação ao Início / *Indicators in relation to the beginning of the year*						Indicadores em relação ao fim / *in relation to the end of the year*				Tumas /Classes			
	Início / Beginning		Fim / End		Aprovados / Pass		Aprovação / Pass		Desistência / Droup out		Reprovação / Failure		Aprovação / Pass		Reprovação / Failure		Início / Beginning		Fim / End	
	M	HM	M	HM	M	HM	M	HM	M	HM	M	HM	M	HM	M	HM	Puras / Pures	Mistas / Mixed	Puras / Pures	Mistas / Mixed
Província de Cabo Delgado																				
Escolas cobertas no início e fim do ano lectivo / Schools with data both at the beginning and the end of the school year																	**Nº de Escolas / Nº of Schools**			***12***
6ª classe	153	342	85	235	80	225	52,3	65,8	44,4	31,3	3,3	2,9	94,1	95,7	5,9	4,3	10	0	12	0
7ª classe	398	903	195	591	163	491	41,0	54,4	51,0	34,6	8,0	11,1	83,6	83,1	16,4	16,9	14	0	19	0
6ª/7ª classe	**551**	**1.245**	**280**	**826**	**243**	**716**	**44,1**	**57,5**	**49,2**	**33,7**	**6,7**	**8,8**	**86,8**	**86,7**	**13,2**	**13,3**	**24**		**31**	-
Todas as escolas cobertas / All schools with data											**Escolas existentes / Existing *Schools***		***12***		**Escolas cobertas / *Schools with data***					***12***
6ª classe	167	369	85	235	80	225	47,9	61,0	49,1	36,3	3,0	2,7	94,1	95,7	5,9	4,3	11	0	12	0
7ª classe	398	903	195	591	163	491	41,0	54,4	51,0	34,6	8,0	11,1	83,6	83,1	16,4	16,9	14	0	19	0
6ª/7ª classe	**565**	**1.272**	**280**	**826**	**243**	**716**	**43,0**	**56,3**	**50,4**	**35,1**	**6,5**	**8,6**	**86,8**	**86,7**	**13,2**	**13,3**	**25**	-	**31**	-
Escolas cobertas no início e fim do ano lectivo / Schools with data both at the beginning and the end of the school year																	**Nº de Escolas / Nº of Schools**			***10***
8ª classe	522	1300	431	1188	390	1097	74,7	84,4	17,4	8,6	7,9	7,0	90,5	92,3	9,5	7,7	25	0	20	0
9ª classe	910	2134	679	1672	630	1554	69,2	72,8	25,4	21,6	5,4	5,5	92,8	92,9	7,2	7,1	31	0	28	0
10ª classe	677	1489	696	1542	631	1400	93,2	94,0	-2,8	-3,6	9,6	9,5	90,7	90,8	9,3	9,2	27	0	22	0
8ª/10ª classe	**2.109**	**4.923**	**1.806**	**4.402**	**1.651**	**4.051**	**78,3**	**82,3**	**14,4**	**10,6**	**7,3**	**7,1**	**91,4**	**92,0**	**8,6**	**8,0**	**83**	-	**70**	-
Todas as escolas cobertas / All schools with data											**Escolas existentes / Existing *Schools***		***10***		**Escolas cobertas / *Schools with data***					***11***
8ª classe	522	1300	431	1188	390	1097	74,7	84,4	17,4	8,6	7,9	7,0	90,5	92,3	9,5	7,7	25	0	20	0
9ª classe	910	2134	686	1684	637	1566	70,0	73,4	24,6	21,1	5,4	5,5	92,9	93,0	7,1	7,0	31	0	29	0
10ª classe	677	1489	704	1554	639	1412	94,4	94,8	-4,0	-4,4	9,6	9,5	90,8	90,9	9,2	9,1	27	0	23	0
8ª/10ª classe	**2.109**	**4.923**	**1.821**	**4.426**	**1.666**	**4.075**	**79,0**	**82,8**	**13,7**	**10,1**	**7,3**	**7,1**	**91,5**	**92,1**	**8,5**	**7,9**	**83**	-	**72**	-
Escolas cobertas no início e fim do ano lectivo / Schools with data both at the beginning and the end of the school year																	**Nº de Escolas / Nº of Schools**			***10***
11ª classe	421	890	450	978	408	890	96,9	100,0	-6,9	-9,9	10,0	9,9	90,7	91,0	9,3	9,0	21	0	19	0
12ª classe	572	1249	592	1363	531	1237	92,8	99,0	-3,5	-9,1	10,7	10,1	89,7	90,8	10,3	9,2	27	0	25	0
11ª/12ª classe	**993**	**2.139**	**1.042**	**2.341**	**939**	**2.127**	**94,6**	**99,4**	**-4,9**	**-9,4**	**10,4**	**10,0**	**90,1**	**90,9**	**9,9**	**9,1**	**48**	-	**44**	-
Todas as escolas cobertas / All schools with data											**Escolas existentes / Existing *Schools***		***10***		**Escolas cobertas / *Schools with data***					***10***
11ª classe	565	1199	450	978	408	890	72,2	74,2	20,4	18,4	7,4	7,3	90,7	91,0	9,3	9,0	28	0	19	0
12ª classe	572	1249	592	1363	531	1237	92,8	99,0	-3,5	-9,1	10,7	10,1	89,7	90,8	10,3	9,2	27	0	25	0
11ª/12ª classe	**1.137**	**2.448**	**1.042**	**2.341**	**939**	**2.127**	**82,6**	**86,9**	**8,4**	**4,4**	**9,1**	**8,7**	**90,1**	**90,9**	**9,9**	**9,1**	**55**	-	**44**	-

M - Mulheres (Female), HM - Homens e Mulheres (Male and Female)

17/06/2022

APROVEITAMENTO ESCOLAR, EDUCAÇÃO GERAL, ENSINO PRIMÁRIO E SECUNDÁRIO, ESCOLAS PÚBLICAS, 2021 — **Ensino Primário e Secundário**

Annual School Results, General Education, Primary and Secondary Education, Public Schools, 2021 — ***Primary and Secondary Education***

Alunos no início do ano (matriculados), no fim e aprovados por classe e sexo; turmas puras e mistas por classe

Pupils at the beginning of the school year, at the end and pass by grade and sex; single classes and mixed classes by grade — **Turno Nocturno/Evening Shift**

Classe / Grade	Nº de Alunos / Nº of Pupils						Indicadores em relação ao Início / *Indicators in relation to the beginning of the year*						Indicadores em relação ao fim / *in relation to the end of the year*				Tumas /Classes			
	Início Beginning		Fim End		Aprovados Pass		Aprovação Pass		Desistência Droup out		Reprovação Failure		Aprovação Pass		Reprovação Failure		Início Beginning		Fim End	
	M	HM	M	HM	M	HM	M	HM	M	HM	M	HM	M	HM	M	HM	Puras Pures	Mistas Mixed	Puras Pures	Mistas Mixed
Província de Gaza																				
Escolas cobertas no início e fim do ano lectivo / Schools with data both at the beginning and the end of the school year																	**Nº de Escolas / Nº of Schools**			***10***
6ª classe	54	82	45	70	45	69	83,3	84,1	16,7	14,6	0,0	1,2	100,0	98,6	0,0	1,4	6	0	6	0
7ª classe	135	255	137	245	81	127	60,0	49,8	-1,5	3,9	41,5	46,3	59,1	51,8	40,9	48,2	10	0	10	0
6ª/7ª classe	**189**	**337**	**182**	**315**	**126**	**196**	**66,7**	**58,2**	**3,7**	**6,5**	**29,6**	**35,3**	**69,2**	**62,2**	**30,8**	**37,8**	**16**		**16**	-
Todas as escolas cobertas / All schools with data													**Escolas existentes / Existing *Schools***			***10***	**Escolas cobertas / *Schools with data***			***10***
6ª classe	54	82	45	70	45	69	83,3	84,1	16,7	14,6	0,0	1,2	100,0	98,6	0,0	1,4	6	0	6	0
7ª classe	135	255	137	245	81	127	60,0	49,8	-1,5	3,9	41,5	46,3	59,1	51,8	40,9	48,2	10	0	10	0
6ª/7ª classe	**189**	**337**	**182**	**315**	**126**	**196**	**66,7**	**58,2**	**3,7**	**6,5**	**29,6**	**35,3**	**69,2**	**62,2**	**30,8**	**37,8**	**16**	-	**16**	-
Escolas cobertas no início e fim do ano lectivo / Schools with data both at the beginning and the end of the school year																	**Nº de Escolas / Nº of Schools**			***31***
8ª classe	1241	2753	936	2001	775	1625	62,4	59,0	24,6	27,3	13,0	13,7	82,8	81,2	17,2	18,8	57	0	52	0
9ª classe	1627	3347	1157	2357	955	1888	58,7	56,4	28,9	29,6	12,4	14,0	82,5	80,1	17,5	19,9	66	0	63	0
10ª classe	1934	3736	1403	2737	402	745	20,8	19,9	27,5	26,7	51,8	53,3	28,7	27,2	71,3	72,8	73	0	70	0
8ª/10ª classe	**4.802**	**9.836**	**3.496**	**7.095**	**2.132**	**4.258**	**44,4**	**43,3**	**27,2**	**27,9**	**28,4**	**28,8**	**61,0**	**60,0**	**39,0**	**40,0**	**196**	-	**185**	-
Todas as escolas cobertas / All schools with data													**Escolas existentes / Existing *Schools***			***31***	**Escolas cobertas / *Schools with data***			***31***
8ª classe	1308	2945	936	2001	775	1625	59,3	55,2	28,4	32,1	12,3	12,8	82,8	81,2	17,2	18,8	61	0	52	0
9ª classe	1627	3347	1157	2357	955	1888	58,7	56,4	28,9	29,6	12,4	14,0	82,5	80,1	17,5	19,9	66	0	63	0
10ª classe	1934	3736	1468	2832	412	758	21,3	20,3	24,1	24,2	54,6	55,5	28,1	26,8	71,9	73,2	73	0	72	0
8ª/10ª classe	**4.869**	**10.028**	**3.561**	**7.190**	**2.142**	**4.271**	**44,0**	**42,6**	**26,9**	**28,3**	**29,1**	**29,1**	**60,2**	**59,4**	**39,8**	**40,6**	**200**	-	**187**	-
Escolas cobertas no início e fim do ano lectivo / Schools with data both at the beginning and the end of the school year																	**Nº de Escolas / Nº of Schools**			***23***
11ª classe	1013	1753	861	1476	661	1076	65,3	61,4	15,0	15,8	19,7	22,8	76,8	72,9	23,2	27,1	53	0	54	0
12ª classe	2214	3555	1923	3275	1017	1739	45,9	48,9	13,1	7,9	40,9	43,2	52,9	53,1	47,1	46,9	81	0	79	0
11ª/12ª classe	**3.227**	**5.308**	**2.784**	**4.751**	**1.678**	**2.815**	**52,0**	**53,0**	**13,7**	**10,5**	**34,3**	**36,5**	**60,3**	**59,3**	**39,7**	**40,7**	**134**	-	**133**	-
Todas as escolas cobertas / All schools with data													**Escolas existentes / Existing *Schools***			***23***	**Escolas cobertas / *Schools with data***			***24***
11ª classe	1017	1759	861	1476	661	1076	65,0	61,2	15,3	16,1	19,7	22,7	76,8	72,9	23,2	27,1	54	0	54	0
12ª classe	2214	3555	1928	3289	1022	1753	46,2	49,3	12,9	7,5	40,9	43,2	53,0	53,3	47,0	46,7	81	0	80	0
11ª/12ª classe	**3.231**	**5.314**	**2.789**	**4.765**	**1.683**	**2.829**	**52,1**	**53,2**	**13,7**	**10,3**	**34,2**	**36,4**	**60,3**	**59,4**	**39,7**	**40,6**	**135**	-	**134**	-

M - Mulheres (Female), HM - Homens e Mulheres (Male and Female)

17/06/2022

APROVEITAMENTO ESCOLAR, EDUCAÇÃO GERAL, ENSINO PRIMÁRIO E SECUNDÁRIO, ESCOLAS PÚBLICAS, 2021 **Ensino Primário e Secundário**

Annual School Results, General Education, Primary and Secondary Education, Public Schools, 2021 ***Primary and Secondary Education***

Alunos no início do ano (matriculados), no fim e aprovados por classe e sexo; turmas puras e mistas por classe

Pupils at the beginning of the school year, at the end and pass by grade and sex; single classes and mixed classes by grade **Turno Nocturno/Evening Shift**

Classe / Grade	Nº de Alunos / Nº of Pupils						Indicadores em relação ao Início / *Indicators in relation to the beginning of the year*						Indicadores em relação ao fim / *in relation to the end of the year*				Tumas /Classes			
	Início Beginning		Fim End		Aprovados Pass		Aprovação Pass		Desistência Droup out		Reprovação Failure		Aprovação Pass		Reprovação Failure		Início Beginning		Fim End	
	M	HM	M	HM	M	HM	M	HM	M	HM	M	HM	M	HM	M	HM	Puras Pures	Mistas Mixed	Puras Pures	Mistas Mixed
Província de Inhambane																				
Escolas cobertas no início e fim do ano lectivo / Schools with data both at the beginning and the end of the school year																	**Nº de Escolas / Nº of Schools**			***0***
6ª classe							-	-	-	-	-	-	-	-	-	-				
7ª classe							-	-	-	-	-	-	-	-	-	-				
6ª/7ª classe	**0**	**0**	**0**	**0**	**0**	**0**	-	-	-	-	-	-	-	-	-	-	**0**		**0**	-
Todas as escolas cobertas / All schools with data																	**Escolas existentes / Existing *Schools***		**Escolas cobertas / *Schools with data***	
6ª classe							-	-	-	-	-	-	-	-	-	-				
7ª classe							-	-	-	-	-	-	-	-	-	-				
6ª/7ª classe	**0**	**0**	**0**	**0**	**0**	**0**	-	-	-	-	-	-	-	-	-	-	**0**	-	**0**	-
Escolas cobertas no início e fim do ano lectivo / Schools with data both at the beginning and the end of the school year																	**Nº de Escolas / Nº of Schools**			***8***
8ª classe							-	-	-	-	-	-	-	-	-	-				
9ª classe	573	1159	484	1054	395	843	68,9	72,7	15,5	9,1	15,5	18,2	81,6	80,0	18,4	20,0	20	0	21	0
10ª classe	932	1718	824	1502	706	1262	75,8	73,5	11,6	12,6	12,7	14,0	85,7	84,0	14,3	16,0	25	0	29	0
8ª/10ª classe	**1.505**	**2.877**	**1.308**	**2.556**	**1.101**	**2.105**	**73,2**	**73,2**	**13,1**	**11,2**	**13,8**	**15,7**	**84,2**	**82,4**	**15,8**	**17,6**	**45**	-	**50**	-
Todas as escolas cobertas / All schools with data																	**Escolas existentes / Existing *Schools***	***8***	**Escolas cobertas / *Schools with data***	***8***
8ª classe							-	-	-	-	-	-	-	-	-	-				
9ª classe	573	1159	484	1054	395	843	68,9	72,7	15,5	9,1	15,5	18,2	81,6	80,0	18,4	20,0	20	0	21	0
10ª classe	932	1718	824	1502	706	1262	75,8	73,5	11,6	12,6	12,7	14,0	85,7	84,0	14,3	16,0	25	0	29	0
8ª/10ª classe	**1.505**	**2.877**	**1.308**	**2.556**	**1.101**	**2.105**	**73,2**	**73,2**	**13,1**	**11,2**	**13,8**	**15,7**	**84,2**	**82,4**	**15,8**	**17,6**	**45**	-	**50**	-
Escolas cobertas no início e fim do ano lectivo / Schools with data both at the beginning and the end of the school year																	**Nº de Escolas / Nº of Schools**			***13***
11ª classe	579	1026	446	816	336	594	58,0	57,9	23,0	20,5	19,0	21,6	75,3	72,8	24,7	27,2	33	0	32	0
12ª classe	1238	2191	1016	1876	602	1168	48,6	53,3	17,9	14,4	33,4	32,3	59,3	62,3	40,7	37,7	47	0	48	0
11ª/12ª classe	**1.817**	**3.217**	**1.462**	**2.692**	**938**	**1.762**	**51,6**	**54,8**	**19,5**	**16,3**	**28,8**	**28,9**	**64,2**	**65,5**	**35,8**	**34,5**	**80**	-	**80**	-
Todas as escolas cobertas / All schools with data																	**Escolas existentes / Existing *Schools***	***13***	**Escolas cobertas / *Schools with data***	***13***
11ª classe	579	1026	446	816	336	594	58,0	57,9	23,0	20,5	19,0	21,6	75,3	72,8	24,7	27,2	33	0	32	0
12ª classe	1238	2191	1016	1876	602	1168	48,6	53,3	17,9	14,4	33,4	32,3	59,3	62,3	40,7	37,7	47	0	48	0
11ª/12ª classe	**1.817**	**3.217**	**1.462**	**2.692**	**938**	**1.762**	**51,6**	**54,8**	**19,5**	**16,3**	**28,8**	**28,9**	**64,2**	**65,5**	**35,8**	**34,5**	**80**	-	**80**	-

M - Mulheres (Female), HM - Homens e Mulheres (Male and Female)

17/06/2022

APROVEITAMENTO ESCOLAR, EDUCAÇÃO GERAL, ENSINO PRIMÁRIO E SECUNDÁRIO, ESCOLAS PÚBLICAS, 2021 — **Ensino Primário e Secundário**

Annual School Results, General Education, Primary and Secondary Education, Public Schools, 2021 — ***Primary and Secondary Education***

Alunos no início do ano (matriculados), no fim e aprovados por classe e sexo; turmas puras e mistas por classe

Pupils at the beginning of the school year, at the end and pass by grade and sex; single classes and mixed classes by grade — **Turno Nocturno/Evening Shift**

Classe / Grade	Nº de Alunos / Nº of Pupils						Indicadores em relação ao Início / *Indicators in relation to the beginning of the year*						Indicadores em relação ao fim / *in relation to the end of the year*				Tumas /Classes			
	Início / Beginning		Fim / End		Aprovados / Pass		Aprovação / Pass		Desistência / Droup out		Reprovação / Failure		Aprovação / Pass		Reprovação / Failure		Início / Beginning		Fim / End	
	M	HM	M	HM	M	HM	M	HM	M	HM	M	HM	M	HM	M	HM	Puras / Pures	Mistas / Mixed	Puras / Pures	Mistas / Mixed
Província de Manica																				
Escolas cobertas no início e fim do ano lectivo / Schools with data both at the beginning and the end of the school year																	**Nº de Escolas / Nº of Schools**			***7***
6ª classe	60	172	51	137	49	133	81,7	77,3	15,0	20,3	3,3	2,3	96,1	97,1	3,9	2,9	4	0	4	0
7ª classe	287	746	191	546	131	380	45,6	50,9	33,4	26,8	20,9	22,3	68,6	69,6	31,4	30,4	16	0	15	0
6ª/7ª classe	**347**	**918**	**242**	**683**	**180**	**513**	**51,9**	**55,9**	**30,3**	**25,6**	**17,9**	**18,5**	**74,4**	**75,1**	**25,6**	**24,9**	**20**		**19**	-
Todas as escolas cobertas / All schools with data													**Escolas existentes / Existing *Schools***			***11***	**Escolas cobertas / *Schools with data***			***8***
6ª classe	111	281	51	137	49	133	44,1	47,3	54,1	51,2	1,8	1,4	96,1	97,1	3,9	2,9	7	0	4	0
7ª classe	399	1075	204	568	140	394	35,1	36,7	48,9	47,2	16,0	16,2	68,6	69,4	31,4	30,6	22	0	16	0
6ª/7ª classe	**510**	**1.356**	**255**	**705**	**189**	**527**	**37,1**	**38,9**	**50,0**	**48,0**	**12,9**	**13,1**	**74,1**	**74,8**	**25,9**	**25,2**	**29**	-	**20**	-
Escolas cobertas no início e fim do ano lectivo / Schools with data both at the beginning and the end of the school year																	**Nº de Escolas / Nº of Schools**			***21***
8ª classe	597	1919	512	1716	487	1632	81,6	85,0	14,2	10,6	4,2	4,4	95,1	95,1	4,9	4,9	34	0	33	0
9ª classe	1332	4225	997	3415	907	3078	68,1	72,9	25,2	19,2	6,8	8,0	91,0	90,1	9,0	9,9	70	0	69	0
10ª classe	1295	4025	970	3010	815	2421	62,9	60,1	25,1	25,2	12,0	14,6	84,0	80,4	16,0	19,6	66	0	64	0
8ª/10ª classe	**3.224**	**10.169**	**2.479**	**8.141**	**2.209**	**7.131**	**68,5**	**70,1**	**23,1**	**19,9**	**8,4**	**9,9**	**89,1**	**87,6**	**10,9**	**12,4**	**170**	-	**166**	-
Todas as escolas cobertas / All schools with data													**Escolas existentes / Existing *Schools***			***21***	**Escolas cobertas / *Schools with data***			***21***
8ª classe	597	1919	512	1716	487	1632	81,6	85,0	14,2	10,6	4,2	4,4	95,1	95,1	4,9	4,9	34	0	33	0
9ª classe	1332	4225	997	3415	907	3078	68,1	72,9	25,2	19,2	6,8	8,0	91,0	90,1	9,0	9,9	70	0	69	0
10ª classe	1295	4025	970	3010	815	2421	62,9	60,1	25,1	25,2	12,0	14,6	84,0	80,4	16,0	19,6	66	0	64	0
8ª/10ª classe	**3.224**	**10.169**	**2.479**	**8.141**	**2.209**	**7.131**	**68,5**	**70,1**	**23,1**	**19,9**	**8,4**	**9,9**	**89,1**	**87,6**	**10,9**	**12,4**	**170**	-	**166**	-
Escolas cobertas no início e fim do ano lectivo / Schools with data both at the beginning and the end of the school year																	**Nº de Escolas / Nº of Schools**			***16***
11ª classe	793	2440	676	2103	640	1972	80,7	80,8	14,8	13,8	4,5	5,4	94,7	93,8	5,3	6,2	48	0	50	0
12ª classe	1053	3238	1108	3066	773	2223	73,4	68,7	-5,2	5,3	31,8	26,0	69,8	72,5	30,2	27,5	67	0	69	0
11ª/12ª classe	**1.846**	**5.678**	**1.784**	**5.169**	**1.413**	**4.195**	**76,5**	**73,9**	**3,4**	**9,0**	**20,1**	**17,2**	**79,2**	**81,2**	**20,8**	**18,8**	**115**	-	**119**	-
Todas as escolas cobertas / All schools with data													**Escolas existentes / Existing *Schools***			***16***	**Escolas cobertas / *Schools with data***			***16***
11ª classe	793	2440	676	2103	640	1972	80,7	80,8	14,8	13,8	4,5	5,4	94,7	93,8	5,3	6,2	48	0	50	0
12ª classe	1053	3238	1108	3066	773	2223	73,4	68,7	-5,2	5,3	31,8	26,0	69,8	72,5	30,2	27,5	67	0	69	0
11ª/12ª classe	**1.846**	**5.678**	**1.784**	**5.169**	**1.413**	**4.195**	**76,5**	**73,9**	**3,4**	**9,0**	**20,1**	**17,2**	**79,2**	**81,2**	**20,8**	**18,8**	**115**	-	**119**	-

M - Mulheres (Female), HM - Homens e Mulheres (Male and Female)

17/06/2022

APROVEITAMENTO ESCOLAR, EDUCAÇÃO GERAL, ENSINO PRIMÁRIO E SECUNDÁRIO, ESCOLAS PÚBLICAS, 2021 — **Ensino Primário e Secundário**

Annual School Results, General Education, Primary and Secondary Education, Public Schools, 2021 — ***Primary and Secondary Education***

Alunos no início do ano (matriculados), no fim e aprovados por classe e sexo; turmas puras e mistas por classe

Pupils at the beginning of the school year, at the end and pass by grade and sex; single classes and mixed classes by grade — **Turno Nocturno/Evening Shift**

Classe / Grade	Nº de Alunos / Nº of Pupils						Indicadores em relação ao Início / *Indicators in relation to the beginning of the year*						Indicadores em relação ao fim / *in relation to the end of the year*				Tumas /Classes			
	Início / Beginning		Fim / End		Aprovados / Pass		Aprovação / Pass		Desistência / Droup out		Reprovação / Failure		Aprovação / Pass		Reprovação / Failure		Início / Beginning		Fim / End	
	M	HM	M	HM	M	HM	M	HM	M	HM	M	HM	M	HM	M	HM	Puras / Pures	Mistas / Mixed	Puras / Pures	Mistas / Mixed
Província de Maputo																				
Escolas cobertas no início e fim do ano lectivo / Schools with data both at the beginning and the end of the school year																	**Nº de Escolas / Nº of Schools**			***39***
6ª classe	527	969	480	847	480	846	91,1	87,3	8,9	12,6	0,0	0,1	100,0	99,9	0,0	0,1	36	0	36	0
7ª classe	1283	2552	1099	2099	848	1622	66,1	63,6	14,3	17,8	19,6	18,7	77,2	77,3	22,8	22,7	67	0	60	0
6ª/7ª classe	**1.810**	**3.521**	**1.579**	**2.946**	**1.328**	**2.468**	**73,4**	**70,1**	**12,8**	**16,3**	**13,9**	**13,6**	**84,1**	**83,8**	**15,9**	**16,2**	**103**		**96**	-
Todas as escolas cobertas / All schools with data											**Escolas existentes / Existing *Schools***		***39***				**Escolas cobertas / *Schools with data***			***39***
6ª classe	527	969	480	847	480	846	91,1	87,3	8,9	12,6	0,0	0,1	100,0	99,9	0,0	0,1	36	0	36	0
7ª classe	1283	2552	1099	2099	848	1622	66,1	63,6	14,3	17,8	19,6	18,7	77,2	77,3	22,8	22,7	67	0	60	0
6ª/7ª classe	**1.810**	**3.521**	**1.579**	**2.946**	**1.328**	**2.468**	**73,4**	**70,1**	**12,8**	**16,3**	**13,9**	**13,6**	**84,1**	**83,8**	**15,9**	**16,2**	**103**	-	**96**	-
Escolas cobertas no início e fim do ano lectivo / Schools with data both at the beginning and the end of the school year																	**Nº de Escolas / Nº of Schools**			***37***
8ª classe	3323	7705	2622	6162	2291	5440	68,9	70,6	21,1	20,0	10,0	9,4	87,4	88,3	12,6	11,7	134	0	125	0
9ª classe	4379	9870	3260	7620	2795	6412	63,8	65,0	25,6	22,8	10,6	12,2	85,7	84,1	14,3	15,9	157	0	152	0
10ª classe	5183	10922	4204	8505	2985	5895	57,6	54,0	18,9	22,1	23,5	23,9	71,0	69,3	29,0	30,7	186	0	188	0
8ª/10ª classe	**12.885**	**28.497**	**10.086**	**22.287**	**8.071**	**17.747**	**62,6**	**62,3**	**21,7**	**21,8**	**15,6**	**15,9**	**80,0**	**79,6**	**20,0**	**20,4**	**477**	-	**465**	-
Todas as escolas cobertas / All schools with data											**Escolas existentes / Existing *Schools***		***37***				**Escolas cobertas / *Schools with data***			***37***
8ª classe	3680	8588	2622	6162	2291	5440	62,3	63,3	28,8	28,2	9,0	8,4	87,4	88,3	12,6	11,7	146	0	125	0
9ª classe	4639	10480	3260	7620	2795	6412	60,3	61,2	29,7	27,3	10,0	11,5	85,7	84,1	14,3	15,9	164	0	152	0
10ª classe	5183	10922	4204	8505	2985	5895	57,6	54,0	18,9	22,1	23,5	23,9	71,0	69,3	29,0	30,7	186	0	188	0
8ª/10ª classe	**13.502**	**29.990**	**10.086**	**22.287**	**8.071**	**17.747**	**59,8**	**59,2**	**25,3**	**25,7**	**14,9**	**15,1**	**80,0**	**79,6**	**20,0**	**20,4**	**496**	-	**465**	-
Escolas cobertas no início e fim do ano lectivo / Schools with data both at the beginning and the end of the school year																	**Nº de Escolas / Nº of Schools**			***22***
11ª classe	2922	5836	2927	5653	2478	4472	84,8	76,6	-0,2	3,1	15,4	20,2	84,7	79,1	15,3	20,9	122	0	135	0
12ª classe	3735	7233	3480	6598	2324	4273	62,2	59,1	6,8	8,8	31,0	32,1	66,8	64,8	33,2	35,2	139	0	153	0
11ª/12ª classe	**6.657**	**13.069**	**6.407**	**12.251**	**4.802**	**8.745**	**72,1**	**66,9**	**3,8**	**6,3**	**24,1**	**26,8**	**74,9**	**71,4**	**25,1**	**28,6**	**261**	-	**288**	-
Todas as escolas cobertas / All schools with data											**Escolas existentes / Existing *Schools***		***22***				**Escolas cobertas / *Schools with data***			***22***
11ª classe	2922	5836	2927	5653	2478	4472	84,8	76,6	-0,2	3,1	15,4	20,2	84,7	79,1	15,3	20,9	122	0	135	0
12ª classe	3735	7233	3480	6598	2324	4273	62,2	59,1	6,8	8,8	31,0	32,1	66,8	64,8	33,2	35,2	139	0	153	0
11ª/12ª classe	**6.657**	**13.069**	**6.407**	**12.251**	**4.802**	**8.745**	**72,1**	**66,9**	**3,8**	**6,3**	**24,1**	**26,8**	**74,9**	**71,4**	**25,1**	**28,6**	**261**	-	**288**	-

M - Mulheres (Female), HM - Homens e Mulheres (Male and Female)

17/06/2022

APROVEITAMENTO ESCOLAR, EDUCAÇÃO GERAL, ENSINO PRIMÁRIO E SECUNDÁRIO, ESCOLAS PÚBLICAS, 2021 — **Ensino Primário e Secundário**

Annual School Results, General Education, Primary and Secondary Education, Public Schools, 2021 — ***Primary and Secondary Education***

Alunos no início do ano (matriculados), no fim e aprovados por classe e sexo; turmas puras e mistas por classe

Pupils at the beginning of the school year, at the end and pass by grade and sex; single classes and mixed classes by grade — **Turno Nocturno/Evening Shift**

Classe / Grade	Nº de Alunos / Nº of Pupils						Indicadores em relação ao Início / *Indicators in relation to the beginning of the year*						Indicadores em relação ao fim / *in relation to the end of the year*				Tumas /Classes			
	Início Beginning		Fim End		Aprovados Pass		Aprovação Pass		Desistência Droup out		Reprovação Failure		Aprovação Pass		Reprovação Failure		Início Beginning		Fim End	
	M	HM	M	HM	M	HM	M	HM	M	HM	M	HM	M	HM	M	HM	Puras Pures	Mistas Mixed	Puras Pures	Mistas Mixed
Província de Nampula																				
Escolas cobertas no início e fim do ano lectivo / Schools with data both at the beginning and the end of the school year																	**Nº de Escolas / Nº of Schools**			**17**
6ª classe	201	446	157	385	144	342	71,6	76,7	21,9	13,7	6,5	9,6	91,7	88,8	8,3	11,2	18	0	19	0
7ª classe	298	756	193	497	159	388	53,4	51,3	35,2	34,3	11,4	14,4	82,4	78,1	17,6	21,9	20	0	22	0
6ª/7ª classe	**499**	**1.202**	**350**	**882**	**303**	**730**	**60,7**	**60,7**	**29,9**	**26,6**	**9,4**	**12,6**	**86,6**	**82,8**	**13,4**	**17,2**	**38**		**41**	-
Todas as escolas cobertas / All schools with data									**Escolas existentes / Existing *Schools***		***20***				**Escolas cobertas / *Schools with data***				**19**
6ª classe	207	477	303	666	268	591	129,5	123,9	-46,4	-39,6	16,9	15,7	88,4	88,7	11,6	11,3	20	0	23	0
7ª classe	310	827	327	802	274	666	88,4	80,5	-5,5	3,0	17,1	16,4	83,8	83,0	16,2	17,0	23	0	27	0
6ª/7ª classe	**517**	**1.304**	**630**	**1.468**	**542**	**1.257**	**104,8**	**96,4**	**-21,9**	**-12,6**	**17,0**	**16,2**	**86,0**	**85,6**	**14,0**	**14,4**	**43**	-	**50**	-
Escolas cobertas no início e fim do ano lectivo / Schools with data both at the beginning and the end of the school year																	**Nº de Escolas / Nº of Schools**			**39**
8ª classe	1596	4192	1445	4135	1187	3314	74,4	79,1	9,5	1,4	16,2	19,6	82,1	80,1	17,9	19,9	70	0	89	0
9ª classe	2142	5970	1886	5383	1567	4302	73,2	72,1	12,0	9,8	14,9	18,1	83,1	79,9	16,9	20,1	87	0	115	0
10ª classe	2844	7384	2969	7524	1970	5050	69,3	68,4	-4,4	-1,9	35,1	33,5	66,4	67,1	33,6	32,9	107	0	135	0
8ª/10ª classe	**6.582**	**17.546**	**6.300**	**17.042**	**4.724**	**12.666**	**71,8**	**72,2**	**4,3**	**2,9**	**23,9**	**24,9**	**75,0**	**74,3**	**25,0**	**25,7**	**264**	-	**339**	-
Todas as escolas cobertas / All schools with data									**Escolas existentes / Existing *Schools***		***41***				**Escolas cobertas / *Schools with data***				**39**
8ª classe	1689	4434	1445	4135	1187	3314	70,3	74,7	14,4	6,7	15,3	18,5	82,1	80,1	17,9	19,9	73	0	89	0
9ª classe	2264	6356	1886	5383	1567	4302	69,2	67,7	16,7	15,3	14,1	17,0	83,1	79,9	16,9	20,1	92	0	115	0
10ª classe	3046	7959	2969	7524	1970	5050	64,7	63,5	2,5	5,5	32,8	31,1	66,4	67,1	33,6	32,9	115	0	135	0
8ª/10ª classe	**6.999**	**18.749**	**6.300**	**17.042**	**4.724**	**12.666**	**67,5**	**67,6**	**10,0**	**9,1**	**22,5**	**23,3**	**75,0**	**74,3**	**25,0**	**25,7**	**280**	-	**339**	-
Escolas cobertas no início e fim do ano lectivo / Schools with data both at the beginning and the end of the school year																	**Nº de Escolas / Nº of Schools**			**33**
11ª classe	1648	4157	1640	3853	1338	3196	81,2	76,9	0,5	7,3	18,3	15,8	81,6	82,9	18,4	17,1	106	0	110	0
12ª classe	1899	5014	2240	5111	1601	3594	84,3	71,7	-18,0	-1,9	33,6	30,3	71,5	70,3	28,5	29,7	123	0	123	0
11ª/12ª classe	**3.547**	**9.171**	**3.880**	**8.964**	**2.939**	**6.790**	**82,9**	**74,0**	**-9,4**	**2,3**	**26,5**	**23,7**	**75,7**	**75,7**	**24,3**	**24,3**	**229**	-	**233**	-
Todas as escolas cobertas / All schools with data									**Escolas existentes / Existing *Schools***		***34***				**Escolas cobertas / *Schools with data***				***34***
11ª classe	1710	4354	1857	4361	1501	3594	87,8	82,5	-8,6	-0,2	20,8	17,6	80,8	82,4	19,2	17,6	111	0	114	0
12ª classe	1971	5198	2472	5653	1735	3874	88,0	74,5	-25,4	-8,8	37,4	34,2	70,2	68,5	29,8	31,5	126	0	128	0
11ª/12ª classe	**3.681**	**9.552**	**4.329**	**10.014**	**3.236**	**7.468**	**87,9**	**78,2**	**-17,6**	**-4,8**	**29,7**	**26,7**	**74,8**	**74,6**	**25,2**	**25,4**	**237**	-	**242**	-

M - Mulheres (Female), HM - Homens e Mulheres (Male and Female)

17/06/2022

APROVEITAMENTO ESCOLAR, EDUCAÇÃO GERAL, ENSINO PRIMÁRIO E SECUNDÁRIO, ESCOLAS PÚBLICAS, 2021 — **Ensino Primário e Secundário**

Annual School Results, General Education, Primary and Secondary Education, Public Schools, 2021 — ***Primary and Secondary Education***

Alunos no início do ano (matriculados), no fim e aprovados por classe e sexo; turmas puras e mistas por classe

Pupils at the beginning of the school year, at the end and pass by grade and sex; single classes and mixed classes by grade — **Turno Nocturno/Evening Shift**

Classe / Grade	Nº de Alunos / Nº of Pupils						Indicadores em relação ao Início / *Indicators in relation to the beginning of the year*						Indicadores em relação ao fim / *in relation to the end of the year*				Tumas /Classes			
	Início Beginning		Fim End		Aprovados Pass		Aprovação Pass		Desistência Droup out		Reprovação Failure		Aprovação Pass		Reprovação Failure		Início Beginning		Fim End	
	M	HM	M	HM	M	HM	M	HM	M	HM	M	HM	M	HM	M	HM	Puras Pures	Mistas Mixed	Puras Pures	Mistas Mixed
Província de Niassa																				
Escolas cobertas no início e fim do ano lectivo / Schools with data both at the beginning and the end of the school year																	**Nº de Escolas / Nº of Schools**			***5***
6ª classe	22	37	20	33	16	27	72,7	73,0	9,1	10,8	18,2	16,2	80,0	81,8	20,0	18,2	4	0	4	0
7ª classe	91	153	93	154	73	113	80,2	73,9	-2,2	-0,7	22,0	26,8	78,5	73,4	21,5	26,6	5	0	5	0
6ª/7ª classe	**113**	**190**	**113**	**187**	**89**	**140**	**78,8**	**73,7**	**0,0**	**1,6**	**21,2**	**24,7**	**78,8**	**74,9**	**21,2**	**25,1**	**9**		**9**	-
Todas as escolas cobertas / All schools with data													**Escolas existentes / Existing *Schools***			***5***	**Escolas cobertas / *Schools with data***			***5***
6ª classe	22	37	20	33	16	27	72,7	73,0	9,1	10,8	18,2	16,2	80,0	81,8	20,0	18,2	4	0	4	0
7ª classe	91	153	93	154	73	113	80,2	73,9	-2,2	-0,7	22,0	26,8	78,5	73,4	21,5	26,6	5	0	5	0
6ª/7ª classe	**113**	**190**	**113**	**187**	**89**	**140**	**78,8**	**73,7**	**0,0**	**1,6**	**21,2**	**24,7**	**78,8**	**74,9**	**21,2**	**25,1**	**9**	-	**9**	-
Escolas cobertas no início e fim do ano lectivo / Schools with data both at the beginning and the end of the school year																	**Nº de Escolas / Nº of Schools**			***8***
8ª classe	166	390	149	360	84	196	50,6	50,3	10,2	7,7	39,2	42,1	56,4	54,4	43,6	45,6	9	0	11	0
9ª classe	432	1043	399	948	166	408	38,4	39,1	7,6	9,1	53,9	51,8	41,6	43,0	58,4	57,0	18	0	21	0
10ª classe	282	740	258	677	163	392	57,8	53,0	8,5	8,5	33,7	38,5	63,2	57,9	36,8	42,1	12	0	15	0
8ª/10ª classe	**880**	**2.173**	**806**	**1.985**	**413**	**996**	**46,9**	**45,8**	**8,4**	**8,7**	**44,7**	**45,5**	**51,2**	**50,2**	**48,8**	**49,8**	**39**	-	**47**	-
Todas as escolas cobertas / All schools with data													**Escolas existentes / Existing *Schools***			***8***	**Escolas cobertas / *Schools with data***			***8***
8ª classe	166	390	149	360	84	196	50,6	50,3	10,2	7,7	39,2	42,1	56,4	54,4	43,6	45,6	9	0	11	0
9ª classe	432	1043	399	948	166	408	38,4	39,1	7,6	9,1	53,9	51,8	41,6	43,0	58,4	57,0	18	0	21	0
10ª classe	282	740	258	677	163	392	57,8	53,0	8,5	8,5	33,7	38,5	63,2	57,9	36,8	42,1	12	0	15	0
8ª/10ª classe	**880**	**2.173**	**806**	**1.985**	**413**	**996**	**46,9**	**45,8**	**8,4**	**8,7**	**44,7**	**45,5**	**51,2**	**50,2**	**48,8**	**49,8**	**39**	-	**47**	-
Escolas cobertas no início e fim do ano lectivo / Schools with data both at the beginning and the end of the school year																	**Nº de Escolas / Nº of Schools**			***7***
11ª classe	572	1271	502	1111	355	766	62,1	60,3	12,2	12,6	25,7	27,1	70,7	68,9	29,3	31,1	32	0	32	0
12ª classe	482	950	454	915	268	564	55,6	59,4	5,8	3,7	38,6	36,9	59,0	61,6	41,0	38,4	30	0	27	0
11ª/12ª classe	**1.054**	**2.221**	**956**	**2.026**	**623**	**1.330**	**59,1**	**59,9**	**9,3**	**8,8**	**31,6**	**31,3**	**65,2**	**65,6**	**34,8**	**34,4**	**62**	-	**59**	-
Todas as escolas cobertas / All schools with data													**Escolas existentes / Existing *Schools***			***7***	**Escolas cobertas / *Schools with data***			***7***
11ª classe	572	1271	502	1111	355	766	62,1	60,3	12,2	12,6	25,7	27,1	70,7	68,9	29,3	31,1	32	0	32	0
12ª classe	482	950	454	915	268	564	55,6	59,4	5,8	3,7	38,6	36,9	59,0	61,6	41,0	38,4	30	0	27	0
11ª/12ª classe	**1.054**	**2.221**	**956**	**2.026**	**623**	**1.330**	**59,1**	**59,9**	**9,3**	**8,8**	**31,6**	**31,3**	**65,2**	**65,6**	**34,8**	**34,4**	**62**	-	**59**	-

M - Mulheres (Female), HM - Homens e Mulheres (Male and Female)

17/06/2022

APROVEITAMENTO ESCOLAR, EDUCAÇÃO GERAL, ENSINO PRIMÁRIO E SECUNDÁRIO, ESCOLAS PÚBLICAS, 2021 — **Ensino Primário e Secundário**

Annual School Results, General Education, Primary and Secondary Education, Public Schools, 2021 — ***Primary and Secondary Education***

Alunos no início do ano (matriculados), no fim e aprovados por classe e sexo; turmas puras e mistas por classe

Pupils at the beginning of the school year, at the end and pass by grade and sex; single classes and mixed classes by grade — **Turno Nocturno/Evening Shift**

Classe / Grade	Nº de Alunos / Nº of Pupils						Indicadores em relação ao Início / *Indicators in relation to the beginning of the year*						Indicadores em relação ao fim / *in relation to the end of the year*				Tumas /Classes			
	Início / Beginning		Fim / End		Aprovados / Pass		Aprovação / Pass		Desistência / Droup out		Reprovação / Failure		Aprovação / Pass		Reprovação / Failure		Início / Beginning		Fim / End	
	M	HM	M	HM	M	HM	M	HM	M	HM	M	HM	M	HM	M	HM	Puras / Pures	Mistas / Mixed	Puras / Pures	Mistas / Mixed
Província de Sofala																				
Escolas cobertas no início e fim do ano lectivo / Schools with data both at the beginning and the end of the school year																	**Nº de Escolas / Nº of Schools**			***19***
6ª classe	327	597	293	521	280	493	85,6	82,6	10,4	12,7	4,0	4,7	95,6	94,6	4,4	5,4	18	0	18	0
7ª classe	697	1433	448	897	417	811	59,8	56,6	35,7	37,4	4,4	6,0	93,1	90,4	6,9	9,6	32	0	30	0
6ª/7ª classe	**1.024**	**2.030**	**741**	**1.418**	**697**	**1.304**	**68,1**	**64,2**	**27,6**	**30,1**	**4,3**	**5,6**	**94,1**	**92,0**	**5,9**	**8,0**	**50**		**48**	-
Todas as escolas cobertas / All schools with data													**Escolas existentes / Existing *Schools***			***19***	**Escolas cobertas / *Schools with data***			***20***
6ª classe	327	597	391	729	378	701	115,6	117,4	-19,6	-22,1	4,0	4,7	96,7	96,2	3,3	3,8	18	0	20	0
7ª classe	697	1433	538	1067	507	981	72,7	68,5	22,8	25,5	4,4	6,0	94,2	91,9	5,8	8,1	32	0	32	0
6ª/7ª classe	**1.024**	**2.030**	**929**	**1.796**	**885**	**1.682**	**86,4**	**82,9**	**9,3**	**11,5**	**4,3**	**5,6**	**95,3**	**93,7**	**4,7**	**6,3**	**50**	-	**52**	-
Escolas cobertas no início e fim do ano lectivo / Schools with data both at the beginning and the end of the school year																	**Nº de Escolas / Nº of Schools**			***24***
8ª classe	1492	3832	1348	3416	1213	3077	81,3	80,3	9,7	10,9	9,0	8,8	90,0	90,1	10,0	9,9	61	0	56	0
9ª classe	1908	5474	1913	5064	1731	4562	90,7	83,3	-0,3	7,5	9,5	9,2	90,5	90,1	9,5	9,9	80	0	76	0
10ª classe	1851	5183	1512	4115	1243	3249	67,2	62,7	18,3	20,6	14,5	16,7	82,2	79,0	17,8	21,0	78	0	76	0
8ª/10ª classe	**5.251**	**14.489**	**4.773**	**12.595**	**4.187**	**10.888**	**79,7**	**75,1**	**9,1**	**13,1**	**11,2**	**11,8**	**87,7**	**86,4**	**12,3**	**13,6**	**219**		**208**	
Todas as escolas cobertas / All schools with data													**Escolas existentes / Existing *Schools***			***24***	**Escolas cobertas / *Schools with data***			***25***
8ª classe	1492	3832	1348	3416	1213	3077	81,3	80,3	9,7	10,9	9,0	8,8	90,0	90,1	10,0	9,9	61	0	56	0
9ª classe	1908	5474	1913	5064	1731	4562	90,7	83,3	-0,3	7,5	9,5	9,2	90,5	90,1	9,5	9,9	80	0	76	0
10ª classe	1851	5183	1512	4115	1243	3249	67,2	62,7	18,3	20,6	14,5	16,7	82,2	79,0	17,8	21,0	78	0	76	0
8ª/10ª classe	**5.251**	**14.489**	**4.773**	**12.595**	**4.187**	**10.888**	**79,7**	**75,1**	**9,1**	**13,1**	**11,2**	**11,8**	**87,7**	**86,4**	**12,3**	**13,6**	**219**	-	**208**	-
Escolas cobertas no início e fim do ano lectivo / Schools with data both at the beginning and the end of the school year																	**Nº de Escolas / Nº of Schools**			***21***
11ª classe	1554	4092	1475	3780	1346	3372	86,6	82,4	5,1	7,6	8,3	10,0	91,3	89,2	8,7	10,8	65	0	68	0
12ª classe	1415	3677	1393	3495	1188	2834	84,0	77,1	1,6	4,9	14,5	18,0	85,3	81,1	14,7	18,9	68	0	71	0
11ª/12ª classe	**2.969**	**7.769**	**2.868**	**7.275**	**2.534**	**6.206**	**85,3**	**79,9**	**3,4**	**6,4**	**11,2**	**13,8**	**88,4**	**85,3**	**11,6**	**14,7**	**133**	-	**139**	-
Todas as escolas cobertas / All schools with data													**Escolas existentes / Existing *Schools***			***21***	**Escolas cobertas / *Schools with data***			***21***
11ª classe	1554	4095	1475	3780	1346	3372	86,6	82,3	5,1	7,7	8,3	10,0	91,3	89,2	8,7	10,8	65	0	68	0
12ª classe	1483	3884	1393	3495	1188	2834	80,1	73,0	6,1	10,0	13,8	17,0	85,3	81,1	14,7	18,9	73	0	71	0
11ª/12ª classe	**3.037**	**7.979**	**2.868**	**7.275**	**2.534**	**6.206**	**83,4**	**77,8**	**5,6**	**8,8**	**11,0**	**13,4**	**88,4**	**85,3**	**11,6**	**14,7**	**138**	-	**139**	-

M - Mulheres (Female), HM - Homens e Mulheres (Male and Female)

17/06/2022

APROVEITAMENTO ESCOLAR, EDUCAÇÃO GERAL, ENSINO PRIMÁRIO E SECUNDÁRIO, ESCOLAS PÚBLICAS, 2021 — **Ensino Primário e Secundário**

Annual School Results, General Education, Primary and Secondary Education, Public Schools, 2021 — ***Primary and Secondary Education***

Alunos no início do ano (matriculados), no fim e aprovados por classe e sexo; turmas puras e mistas por classe

Pupils at the beginning of the school year, at the end and pass by grade and sex; single classes and mixed classes by grade — **Turno Nocturno/Evening Shift**

Classe / Grade	Nº de Alunos / Nº of Pupils						Indicadores em relação ao Início / *Indicators in relation to the beginning of the year*						Indicadores em relação ao fim / *in relation to the end of the year*				Tumas /Classes			
	Início Beginning		Fim End		Aprovados Pass		Aprovação Pass		Desistência Droup out		Reprovação Failure		Aprovação Pass		Reprovação Failure		Início Beginning		Fim End	
	M	HM	M	HM	M	HM	M	HM	M	HM	M	HM	M	HM	M	HM	Puras Pures	Mistas Mixed	Puras Pures	Mistas Mixed
Província de Tete																				
Escolas cobertas no início e fim do ano lectivo / Schools with data both at the beginning and the end of the school year																	**Nº de Escolas / Nº of Schools**			***18***
6ª classe	238	417	233	409	221	388	92,9	93,0	2,1	1,9	5,0	5,0	94,8	94,9	5,2	5,1	16	0	16	0
7ª classe	453	904	389	779	328	615	72,4	68,0	14,1	13,8	13,5	18,1	84,3	78,9	15,7	21,1	22	0	18	0
6ª/7ª classe	**691**	**1.321**	**622**	**1.188**	**549**	**1.003**	**79,5**	**75,9**	**10,0**	**10,1**	**10,6**	**14,0**	**88,3**	**84,4**	**11,7**	**15,6**	**38**	-	**34**	-
Todas as escolas cobertas / All schools with data											**Escolas existentes / Existing *Schools***		***20***				**Escolas cobertas / *Schools with data***			***18***
6ª classe	244	437	233	409	221	388	90,6	88,8	4,5	6,4	4,9	4,8	94,8	94,9	5,2	5,1	17	0	16	0
7ª classe	475	969	389	779	328	615	69,1	63,5	18,1	19,6	12,8	16,9	84,3	78,9	15,7	21,1	23	0	18	0
6ª/7ª classe	**719**	**1.406**	**622**	**1.188**	**549**	**1.003**	**76,4**	**71,3**	**13,5**	**15,5**	**10,2**	**13,2**	**88,3**	**84,4**	**11,7**	**15,6**	**40**	-	**34**	-
Escolas cobertas no início e fim do ano lectivo / Schools with data both at the beginning and the end of the school year																	**Nº de Escolas / Nº of Schools**			***27***
8ª classe	1615	3837	1675	4011	1491	3639	92,3	94,8	-3,7	-4,5	11,4	9,7	89,0	90,7	11,0	9,3	68	0	74	0
9ª classe	2439	5892	2332	5440	1924	4684	78,9	79,5	4,4	7,7	16,7	12,8	82,5	86,1	17,5	13,9	92	0	95	0
10ª classe	2273	5685	2188	5202	1702	3915	74,9	68,9	3,7	8,5	21,4	22,6	77,8	75,3	22,2	24,7	81	0	93	0
8ª/10ª classe	**6.327**	**15.414**	**6.195**	**14.653**	**5.117**	**12.238**	**80,9**	**79,4**	**2,1**	**4,9**	**17,0**	**15,7**	**82,6**	**83,5**	**17,4**	**16,5**	**241**	-	**262**	
Todas as escolas cobertas / All schools with data											**Escolas existentes / Existing *Schools***		***28***				**Escolas cobertas / *Schools with data***			***28***
8ª classe	1615	3837	1680	4041	1496	3669	92,6	95,6	-4,0	-5,3	11,4	9,7	89,0	90,8	11,0	9,2	68	0	75	0
9ª classe	2452	5932	2341	5482	1932	4724	78,8	79,6	4,5	7,6	16,7	12,8	82,5	86,2	17,5	13,8	93	0	96	0
10ª classe	2293	5774	2214	5260	1721	3960	75,1	68,6	3,4	8,9	21,5	22,5	77,7	75,3	22,3	24,7	83	0	95	0
8ª/10ª classe	**6.360**	**15.543**	**6.235**	**14.783**	**5.149**	**12.353**	**81,0**	**79,5**	**2,0**	**4,9**	**17,1**	**15,6**	**82,6**	**83,6**	**17,4**	**16,4**	**244**	-	**266**	-
Escolas cobertas no início e fim do ano lectivo / Schools with data both at the beginning and the end of the school year																	**Nº de Escolas / Nº of Schools**			***12***
11ª classe	1449	3574	1195	2955	1096	2664	75,6	74,5	17,5	17,3	6,8	8,1	91,7	90,2	8,3	9,8	58	0	59	0
12ª classe	1406	3427	1389	3230	897	2120	63,8	61,9	1,2	5,7	35,0	32,4	64,6	65,6	35,4	34,4	49	0	53	0
																		-		-
11ª/12ª classe	**2.855**	**7.001**	**2.584**	**6.185**	**1.993**	**4.784**	**69,8**	**68,3**	**9,5**	**11,7**	**20,7**	**20,0**	**77,1**	**77,3**	**22,9**	**22,7**	**107**	-	**112**	-
Todas as escolas cobertas / All schools with data											**Escolas existentes / Existing *Schools***		***14***				**Escolas cobertas / *Schools with data***			***12***
11ª classe	1891	4405	1195	2955	1096	2664	58,0	60,5	36,8	32,9	5,2	6,6	91,7	90,2	8,3	9,8	67	0	59	0
12ª classe	1716	4083	1389	3230	897	2120	52,3	51,9	19,1	20,9	28,7	27,2	64,6	65,6	35,4	34,4	57	0	53	0
																				-
11ª/12ª classe	**3.607**	**8.488**	**2.584**	**6.185**	**1.993**	**4.784**	**55,3**	**56,4**	**28,4**	**27,1**	**16,4**	**16,5**	**77,1**	**77,3**	**22,9**	**22,7**	**124**	-	**112**	-

M - Mulheres (Female), HM - Homens e Mulheres (Male and Female)

17/06/2022

APROVEITAMENTO ESCOLAR, EDUCAÇÃO GERAL, ENSINO PRIMÁRIO E SECUNDÁRIO, ESCOLAS PÚBLICAS, 2021 — **Ensino Primário e Secundário**

Annual School Results, General Education, Primary and Secondary Education, Public Schools, 2021 — ***Primary and Secondary Education***

Alunos no início do ano (matriculados), no fim e aprovados por classe e sexo; turmas puras e mistas por classe

Pupils at the beginning of the school year, at the end and pass by grade and sex; single classes and mixed classes by grade — **Turno Nocturno/Evening Shift**

Classe / Grade	Nº de Alunos / Nº of Pupils						Indicadores em relação ao Início / *Indicators in relation to the beginning of the year*						Indicadores em relação ao fim / *in relation to the end of the year*				Tumas /Classes			
	Início / Beginning		Fim / End		Aprovados / Pass		Aprovação / Pass		Desistência / Droup out		Reprovação / Failure		Aprovação / Pass		Reprovação / Failure		Início / Beginning		Fim / End	
	M	HM	M	HM	M	HM	M	HM	M	HM	M	HM	M	HM	M	HM	Puras / Pures	Mistas / Mixed	Puras / Pures	Mistas / Mixed
Província da Zambézia																				
Escolas cobertas no início e fim do ano lectivo / Schools with data both at the beginning and the end of the school year																	**Nº de Escolas / Nº of Schools**			***20***
6ª classe	129	296	108	271	95	245	73,6	82,8	16,3	8,4	10,1	8,8	88,0	90,4	12,0	9,6	21	0	13	0
7ª classe	422	891	295	620	242	500	57,3	56,1	30,1	30,4	12,6	13,5	82,0	80,6	18,0	19,4	30	0	26	0
6ª/7ª classe	**551**	**1.187**	**403**	**891**	**337**	**745**	**61,2**	**62,8**	**26,9**	**24,9**	**12,0**	**12,3**	**83,6**	**83,6**	**16,4**	**16,4**	**51**		**39**	-
Todas as escolas cobertas / All schools with data									**Escolas existentes / Existing *Schools***		***21***				**Escolas cobertas / *Schools with data***				***23***	
6ª classe	129	296	349	731	317	652	245,7	220,3	-170,5	-147,0	24,8	26,7	90,8	89,2	9,2	10,8	21	0	27	0
7ª classe	422	891	501	1054	422	862	100,0	96,7	-18,7	-18,3	18,7	21,5	84,2	81,8	15,8	18,2	30	0	40	0
6ª/7ª classe	**551**	**1.187**	**850**	**1.785**	**739**	**1.514**	**134,1**	**127,5**	**-54,3**	**-50,4**	**20,1**	**22,8**	**86,9**	**84,8**	**13,1**	**15,2**	**51**	-	**67**	-
Escolas cobertas no início e fim do ano lectivo / Schools with data both at the beginning and the end of the school year																	**Nº de Escolas / Nº of Schools**			***42***
8ª classe	2406	5469	2868	6320	2369	5332	98,5	97,5	-19,2	-15,6	20,7	18,1	82,6	84,4	17,4	15,6	98	0	116	0
9ª classe	2734	6593	2912	6920	2504	5998	91,6	91,0	-6,5	-5,0	14,9	14,0	86,0	86,7	14,0	13,3	110	0	125	0
10ª classe	2848	6593	2945	6735	2199	4803	77,2	72,8	-3,4	-2,2	26,2	29,3	74,7	71,3	25,3	28,7	104	0	119	0
8ª/10ª classe	**7.988**	**18.655**	**8.725**	**19.975**	**7.072**	**16.133**	**88,5**	**86,5**	**-9,2**	**-7,1**	**20,7**	**20,6**	**81,1**	**80,8**	**18,9**	**19,2**	**312**		**360**	
Todas as escolas cobertas / All schools with data									**Escolas existentes / Existing *Schools***		***42***				**Escolas cobertas / *Schools with data***				***45***	
8ª classe	2406	5469	2933	6549	2434	5537	101,2	101,2	-21,9	-19,7	20,7	18,5	83,0	84,5	17,0	15,5	98	0	121	0
9ª classe	2734	6593	2953	7106	2539	6143	92,9	93,2	-8,0	-7,8	15,1	14,6	86,0	86,4	14,0	13,6	110	0	129	0
10ª classe	2848	6593	2968	6877	2214	4902	77,7	74,4	-4,2	-4,3	26,5	30,0	74,6	71,3	25,4	28,7	104	0	123	0
8ª/10ª classe	**7.988**	**18.655**	**8.854**	**20.532**	**7.187**	**16.582**	**90,0**	**88,9**	**-10,8**	**-10,1**	**20,9**	**21,2**	**81,2**	**80,8**	**18,8**	**19,2**	**312**	-	**373**	-
Escolas cobertas no início e fim do ano lectivo / Schools with data both at the beginning and the end of the school year																	**Nº de Escolas / Nº of Schools**			***36***
11ª classe	2174	4930	2110	5172	1730	4220	79,6	85,6	2,9	-4,9	17,5	19,3	82,0	81,6	18,0	18,4	134	0	162	0
12ª classe	2828	6054	3095	6858	2160	4969	76,4	82,1	-9,4	-13,3	33,1	31,2	69,8	72,5	30,2	27,5	142	0	157	0
																		-		-
11ª/12ª classe	**5.002**	**10.984**	**5.205**	**12.030**	**3.890**	**9.189**	**77,8**	**83,7**	**-4,1**	**-9,5**	**26,3**	**25,9**	**74,7**	**76,4**	**25,3**	**23,6**	**276**	-	**319**	-
Todas as escolas cobertas / All schools with data									**Escolas existentes / Existing *Schools***		***36***				**Escolas cobertas / *Schools with data***				***37***	
11ª classe	2174	4938	2185	5392	1790	4354	82,3	88,2	-0,5	-9,2	18,2	21,0	81,9	80,7	18,1	19,3	135	0	166	0
12ª classe	2829	6063	3321	7364	2265	5178	80,1	85,4	-17,4	-21,5	37,3	36,1	68,2	70,3	31,8	29,7	143	0	168	0
																				-
11ª/12ª classe	**5.003**	**11.001**	**5.506**	**12.756**	**4.055**	**9.532**	**81,1**	**86,6**	**-10,1**	**-16,0**	**29,0**	**29,3**	**73,6**	**74,7**	**26,4**	**25,3**	**278**	-	**334**	-

M - Mulheres (Female), HM - Homens e Mulheres (Male and Female)

17/06/2022

APROVEITAMENTO ESCOLAR, EDUCAÇÃO GERAL, ENSINO PRIMÁRIO E SECUNDÁRIO, ESCOLAS PÚBLICAS, 2021 — **Ensino Primário e Secundário**

Annual School Results, General Education, Primary and Secondary Education, Public Schools, 2021 — ***Primary and Secondary Education***

Alunos no início do ano (matriculados), no fim e aprovados por classe e sexo; turmas puras e mistas por classe

Pupils at the beginning of the school year, at the end and pass by grade and sex; single classes and mixed classes by grade — **Turno Nocturno/Evening Shift**

Classe / Grade	Nº de Alunos / Nº of Pupils						Indicadores em relação ao Início / *Indicators in relation to the beginning of the year*						Indicadores em relação ao fim / *in relation to the end of the year*				Tumas /Classes			
	Início / Beginning		Fim / End		Aprovados / Pass		Aprovação / Pass		Desistência / Droup out		Reprovação / Failure		Aprovação / Pass		Reprovação / Failure		Início / Beginning		Fim / End	
	M	HM	M	HM	M	HM	M	HM	M	HM	M	HM	M	HM	M	HM	Puras / Pures	Mistas / Mixed	Puras / Pures	Mistas / Mixed
Cidade de Maputo																				
Escolas cobertas no início e fim do ano lectivo / Schools with data both at the beginning and the end of the school year																	**Nº de Escolas / Nº of Schools**			***9***
6ª classe	151	282	133	251	131	243	86,8	86,2	11,9	11,0	1,3	2,8	98,5	96,8	1,5	3,2	12	0	11	0
7ª classe	454	918	383	825	327	626	72,0	68,2	15,6	10,1	12,3	21,7	85,4	75,9	14,6	24,1	37	0	34	0
6ª/7ª classe	**605**	**1.200**	**516**	**1.076**	**458**	**869**	**75,7**	**72,4**	**14,7**	**10,3**	**9,6**	**17,3**	**88,8**	**80,8**	**11,2**	**19,2**	**49**	-	**45**	-
Todas as escolas cobertas / All schools with data											**Escolas existentes / Existing *Schools***		***9***				**Escolas cobertas / Schools with data**			***9***
6ª classe	151	282	133	251	131	243	86,8	86,2	11,9	11,0	1,3	2,8	98,5	96,8	1,5	3,2	12	0	11	0
7ª classe	454	918	383	825	327	626	72,0	68,2	15,6	10,1	12,3	21,7	85,4	75,9	14,6	24,1	37	0	34	0
6ª/7ª classe	**605**	**1.200**	**516**	**1.076**	**458**	**869**	**75,7**	**72,4**	**14,7**	**10,3**	**9,6**	**17,3**	**88,8**	**80,8**	**11,2**	**19,2**	**49**	-	**45**	-
Escolas cobertas no início e fim do ano lectivo / Schools with data both at the beginning and the end of the school year																	**Nº de Escolas / Nº of Schools**			***28***
8ª classe	1397	3614	1555	3698	1296	3029	92,8	83,8	-11,3	-2,3	18,5	18,5	83,3	81,9	16,7	18,1	80	0	101	0
9ª classe	2450	5677	2520	5410	2122	4360	86,6	76,8	-2,9	4,7	16,2	18,5	84,2	80,6	15,8	19,4	120	0	138	0
10ª classe	3355	7094	3365	6948	2258	4489	67,3	63,3	-0,3	2,1	33,0	34,7	67,1	64,6	32,9	35,4	154	0	191	0
8ª/10ª classe	**7.202**	**16.385**	**7.440**	**16.056**	**5.676**	**11.878**	**78,8**	**72,5**	**-3,3**	**2,0**	**24,5**	**25,5**	**76,3**	**74,0**	**23,7**	**26,0**	**354**	-	**430**	-
Todas as escolas cobertas / All schools with data											**Escolas existentes / Existing *Schools***		***28***				**Escolas cobertas / Schools with data**			***28***
8ª classe	1397	3614	1555	3698	1296	3029	92,8	83,8	-11,3	-2,3	18,5	18,5	83,3	81,9	16,7	18,1	80	0	101	0
9ª classe	2450	5677	2520	5410	2122	4360	86,6	76,8	-2,9	4,7	16,2	18,5	84,2	80,6	15,8	19,4	120	0	138	0
10ª classe	3355	7094	3365	6948	2258	4489	67,3	63,3	-0,3	2,1	33,0	34,7	67,1	64,6	32,9	35,4	154	0	191	0
8ª/10ª classe	**7.202**	**16.385**	**7.440**	**16.056**	**5.676**	**11.878**	**78,8**	**72,5**	**-3,3**	**2,0**	**24,5**	**25,5**	**76,3**	**74,0**	**23,7**	**26,0**	**354**	-	**430**	-
Escolas cobertas no início e fim do ano lectivo / Schools with data both at the beginning and the end of the school year																	**Nº de Escolas / Nº of Schools**			***14***
11ª classe	1987	4034	1811	3666	1390	2743	70,0	68,0	8,9	9,1	21,2	22,9	76,8	74,8	23,2	25,2	91	0	116	0
12ª classe	3502	6661	3561	6456	2027	3631	57,9	54,5	-1,7	3,1	43,8	42,4	56,9	56,2	43,1	43,8	134	0	214	0
11ª/12ª classe	**5.489**	**10.695**	**5.372**	**10.122**	**3.417**	**6.374**	**62,3**	**59,6**	**2,1**	**5,4**	**35,6**	**35,0**	**63,6**	**63,0**	**36,4**	**37,0**	**225**	-	**330**	-
Todas as escolas cobertas / All schools with data											**Escolas existentes / Existing *Schools***		***14***				**Escolas cobertas / *Schools with data***			***14***
11ª classe	1987	4034	1811	3666	1390	2743	70,0	68,0	8,9	9,1	21,2	22,9	76,8	74,8	23,2	25,2	91	0	116	0
12ª classe	3502	6661	3561	6456	2027	3631	57,9	54,5	-1,7	3,1	43,8	42,4	56,9	56,2	43,1	43,8	134	0	214	0
11ª/12ª classe	**5.489**	**10.695**	**5.372**	**10.122**	**3.417**	**6.374**	**62,3**	**59,6**	**2,1**	**5,4**	**35,6**	**35,0**	**63,6**	**63,0**	**36,4**	**37,0**	**225**	-	**330**	-

M - Mulheres (Female), HM - Homens e Mulheres (Male and Female)

17/06/2022

APROVEITAMENTO ESCOLAR, EDUCAÇÃO GERAL, ENSINO PRIMÁRIO E SECUNDÁRIO, ESCOLAS PÚBLICAS, 2021 — **Ensino Primário e Secundário**

Annual School Results, General Education, Primary and Secondary Education, Public Schools, 2021 — ***Primary and Secondary Education***

Alunos no início do ano (matriculados), no fim e aprovados por classe e sexo; turmas puras e mistas por classe

Pupils at the beginning of the school year, at the end and pass by grade and sex; single classes and mixed classes by grade — **Turno Nocturno/Evening Shift**

Classe / Grade	Nº de Alunos / Nº of Pupils						Indicadores em relação ao Início / *Indicators in relation to the beginning of the year*						Indicadores em relação ao fim / *in relation to the end of the year*				Tumas /Classes			
	Início / Beginning		Fim / End		Aprovados / Pass		Aprovação / Pass		Desistência / Droup out		Reprovação / Failure		Aprovação / Pass		Reprovação / Failure		Início / Beginning		Fim / End	
	M	HM	M	HM	M	HM	M	HM	M	HM	M	HM	M	HM	M	HM	Puras / Pures	Mistas / Mixed	Puras / Pures	Mistas / Mixed
Resumo Nacional/National Total																				
Escolas cobertas no início e fim do ano lectivo / Schools with data both at the beginni									60											
																			Nº de Escolas / Nº of Schools	***156***
6ª classe	1.862	3.640	1.605	3.159	1.541	3.011	82,8	82,7	13,8	13,2	3,4	4,1	96,0	95,3	4,0	4,7	145	-	139	-
7ª classe	4.518	9.511	3.423	7.253	2.769	5.673	61,3	59,6	24,2	23,7	14,5	16,6	80,9	78,2	19,1	21,8	253	-	239	-
6ª/7ª classe	**6.380**	**13.151**	**5.028**	**10.412**	**4.310**	**8.684**	**67,6**	**66,0**	**21,2**	**20,8**	**11,3**	**13,1**	**85,7**	**83,4**	**14,3**	**16,6**	**398**	-	**378**	-
Todas as escolas cobertas / All schools with data													**Escolas existentes / Existing *Schools***			***166***	**Escolas cobertas / *Schools with data***			***163***
6ª classe	1.939	3.827	2.090	4.108	1.985	3.875	102,4	101,3	-7,8	-7,3	5,4	6,1	95,0	94,3	5,0	5,7	152	-	159	-
7ª classe	4.664	9.976	3.866	8.184	3.163	6.497	67,8	65,1	17,1	18,0	15,1	16,9	81,8	79,4	18,2	20,6	263	-	261	-
6ª/7ª classe	**6.603**	**13.803**	**5.956**	**12.292**	**5.148**	**10.372**	**78,0**	**75,1**	**9,8**	**10,9**	**12,2**	**13,9**	**86,4**	**84,4**	**13,6**	**15,6**	**415**	-	**420**	-
Escolas cobertas no início e fim do ano lectivo / Schools with data both at the beginning and the end of the school year																	**Nº de Escolas / Nº of Schools**			***275***
8ª classe	14.355	35.011	13.541	33.007	11.583	28.381	80,7	81,1	5,7	5,7	13,6	13,2	85,5	86,0	14,5	14,0	636	-	677	-
9ª classe	20.926	51.384	18.539	45.283	15.696	38.089	75,0	74,1	11,4	11,9	13,6	14,0	84,7	84,1	15,3	15,9	851	-	903	-
10ª classe	23.474	54.569	21.334	48.497	15.074	33.621	64,2	61,6	9,1	11,1	26,7	27,3	70,7	69,3	29,3	30,7	913	-	1.002	-
8ª/10ª classe	**58.755**	**140.964**	**53.414**	**126.787**	**42.353**	**100.091**	**72,1**	**71,0**	**9,1**	**10,1**	**18,8**	**18,9**	**79,3**	**78,9**	**20,7**	**21,1**	**2400**	-	**2582**	-
Todas as escolas cobertas / All schools with data													**Escolas existentes / Existing *Schools***			***278***	**Escolas cobertas / *Schools with data***			***281***
8ª classe	14.872	36.328	13.611	33.266	11.653	28.616	78,4	78,8	8,5	8,4	13,2	12,8	85,6	86,0	14,4	14,0	655	-	683	-
9ª classe	21.321	52.420	18.596	45.523	15.746	38.286	73,9	73,0	12,8	13,2	13,4	13,8	84,7	84,1	15,3	15,9	864	-	909	-
10ª classe	23.696	55.233	21.456	48.804	15.126	33.790	63,8	61,2	9,5	11,6	26,7	27,2	70,5	69,2	29,5	30,8	923	-	1.011	-
8ª/10ª classe	**59.889**	**143.981**	**53.663**	**127.593**	**42.525**	**100.692**	**71,0**	**69,9**	**10,4**	**11,4**	**18,6**	**18,7**	**79,2**	**78,9**	**20,8**	**21,1**	**2442**	-	**2603**	-
Escolas cobertas no início e fim do ano lectivo / Schools with data both at the beginning and the end of the school year																	**Nº de Escolas / Nº of Schools**			***207***
11ª classe	15.112	34.003	14.093	31.563	11.778	25.965	77,9	76,4	6,7	7,2	15,3	16,5	83,6	82,3	16,4	17,7	763	-	837	-
12ª classe	20.344	43.249	20.251	42.243	13.388	28.352	65,8	65,6	0,5	2,3	33,7	32,1	66,1	67,1	33,9	32,9	907	-	1.019	-
11ª/12ª classe	**35.456**	**77.252**	**34.344**	**73.806**	**25.166**	**54.317**	**71,0**	**70,3**	**3,1**	**4,5**	**25,9**	**25,2**	**73,3**	**73,6**	**26,7**	**26,4**	**1.670**	-	**1.856**	-
Todas as escolas cobertas / All schools with data													**Escolas existentes / Existing *Schools***			***210***	**Escolas cobertas / *Schools with data***			***210***
11ª classe	15.764	35.357	14.385	32.291	12.001	26.497	76,1	74,9	8,7	8,7	15,1	16,4	83,4	82,1	16,6	17,9	786	-	845	-
12ª classe	20.795	44.305	20.714	43.305	13.632	28.855	65,6	65,1	0,4	2,3	34,1	32,6	65,8	66,6	34,2	33,4	924	-	1.036	-
																		-		-
11ª/12ª classe	**36.559**	**79.662**	**35.099**	**75.596**	**25.633**	**55.352**	**70,1**	**69,5**	**4,0**	**5,1**	**25,9**	**25,4**	**73,0**	**73,2**	**27,0**	**26,8**	**1.710**	-	**1.881**	-

M - Mulheres/Female; HM - Homens e Mulheres/Male and Female

17/06/2022

Formação de Professores / Teachers Training

Taxas de aprovação, desistência e reprovação province e sexo, 2021

Pass, failure and droupout rates by province and sex, 2021

Instituições públicas /Public institutions

Província *Province*	10ª +1 ano / 1st year Instituições *Institutions*	Inicio *At the beginning* M	Inicio *At the beginning* HM	Fim *At the end* M	Fim *At the end* HM	Aprovados *Pass* M	Aprovados *Pass* HM	Nº de Turmas *Classes*	10ª +1 ano / 1st year* Aprovados *Pass* M	Aprovados *Pass* HM	Desistência *Droupout* M	Desistência *Droupout* HM	Reprovação *Failure* M	Reprovação *Failure* HM	Al/tur. Pupils/ *Class*
C. Delgado	1	130	246	129	245	129	245	8	99,2	99,6	0,8	0,4	0,0	0,0	31
Gaza	1	58	116	57	115	57	115	5	98,3	99,1	1,7	0,9	0,0	0,0	23
Inhambane	2	70	137	69	136	68	136	8	97,1	99,3	1,4	0,7	1,4	0,0	17
Manica	1	151	277	143	268	136	261	9	0,0	0,0	0,0	0,0	0,0	0,0	31
Maputo	2	90	173	89	172	87	170	7	96,7	98,3	1,1	0,6	2,2	1,2	25
Nampula	1	185	355	185	355	185	355	16	100,0	100,0	0,0	0,0	0,0	0,0	22
Niassa	2	152	302	151	301	148	295	9	97,4	97,7	0,7	0,3	2,0	2,0	34
Sofala	3	0	0	0	0	0	0	0	0,0	0,0	0,0	0,0	0,0	0,0	0
Tete	2	254	490	490	485	241	476	22	94,9	97,1	-92,9	1,0	98,0	1,8	22
Zambézia	3	252	508	250	498	244	492	22	96,8	96,9	0,8	2,0	2,4	1,2	23
Total	**18**	**1.342**	**2.604**	**1.563**	**2.575**	**1.295**	**2.545**	**106**	**96,5**	**97,7**	**-16,5**	**1,1**	**20,0**	**1,2**	**25**

M - Mulheres (Female); HM - Homens e Mulheres (Male and Female). 17/06/2022

*) Os indicadores educacionais não incluem a província de Sofala / Province of Sofala not included

Escolas de Professores de Futuro (EPF)

Taxas de aproveitamento escolar, desistência anual e reprovação province, classe e sexo, 2021

Pass, failure and droupout rates by province, grade and sex, 2021

Instituições privadas /Private institutions

10ª+1 ano / Grade 10 + 1 year

Província *Province*	10ª +1 ano / 1st year Instituições Institutions	Inicio *At the beginning* M	Inicio *At the beginning* HM	Fim *At the end* M	Fim *At the end* HM	Aprovados *Pass* M	Aprovados *Pass* HM	Nº de Turmas *Classes*	10ª +1, indicadores* Aprovados *Pass* M	Aprovados *Pass* HM	Desistência *Droupout* M	Desistência *Droupout* HM	Reprovação *Failure* M	Reprovação *Failure* HM	Al/tur. *Pupils/ Class*	Graduados *Graduates* M	Graduados *Graduates* HM
Gaza	1	0	0	0	0	0	0	0	0,0	0,0	0,0	0,0	0,0	0,0	0	0	0
Inhambane	1	0	0	0	0	0	0	0	0,0	0,0	0,0	0,0	0,0	0,0	0	0	0
Nampula	2	32	64	32	64	29	58	3	90,6	90,6	0,0	0,0	9,4	9,4	21	29	58
Niassa	1	30	58	29	57	28	56	3	93,3	96,6	3,3	1,7	3,3	1,7	19	28	56
Sofala	1	29	60	29	60	29	60	3	100,0	100,0	0,0	0,0	0,0	0,0	20	29	60
Tete	1	30	60	30	60	29	59	3	96,7	98,3	0,0	0,0	3,3	1,7	20	29	59
Zambézia	1	82	165	83	164	81	164	7	98,8	99,4	-1,2	0,6	2,4	0,0	24	81	164
Total	**8**	**203**	**407**	**203**	**405**	**196**	**397**	**19**	**96,6**	**97,5**	**0,0**	**0,5**	**3,4**	**2,0**	**21**	**196**	**397**

M - Mulheres (Female); HM - Homens e Mulheres (Male and Female). 17/06/2022

*) Os indicadores educacionais não incluem as províncias de Gaza e Inhambane / Provinces of Gaza and Inhambane not included

Formação de Professores / Teachers Training

Taxas de aproveitamento escolar, desistência anual e reprovação province, classe e sexo, 2021

Pass, failure and droupout rates by province, grade and sex, 2021

IFP's - 12 + 3 ano
Teachers Training Institutes, 12ª + 3 years
Instituições públicas /Public institutions

Província Province	Instituições Institutions	12ª +3, total Inicio *At the beginning* M	 HM	 Fim *At the end* M	 HM	 Aprovados *Pass* M	 HM	Nº de Turmas *Classes*	12ª +3, indicadores Aprovados *Pass* M	 HM	 Desistência *Droupout* M	 HM	 Reprovação *Failure* M	 HM	Al/tur. *Pupils/* *Class*	Graduados *Graduates* M	 HM
C. Delgado	1	211	417	210	416	212	416	17	100,5	99,8	0,5	0,2	-0,9	0,0	25	48	93
Gaza	1	135	242	135	242	135	242	10	100,0	100,0	0,0	0,0	0,0	0,0	24	0	0
Inhambane	2	276	463	276	463	254	437	21	92,0	94,4	0,0	0,0	8,0	5,6	22	62	120
Maputo	2	166	325	165	323	165	323	16	99,4	99,4	0,6	0,6	0,0	0,0	20	0	0
Nampula	2	291	565	285	558	282	553	27	96,9	97,9	2,1	1,2	1,0	0,9	21	83	162
Tete	1	0	0	0	0	0	0	0	0,0	0,0	0,0	0,0	0,0	0,0	0	0	0
Zambézia	3	383	827	453	890	447	884	36	116,7	106,9	-18,3	-7,6	1,6	0,7	23	0	0
Sofala	1	260	509	265	515	238	473	22	91,5	92,9	-1,9	-1,2	10,4	8,3	23	65	126
Manica	1	166	325	164	322	160	311	11	96,4	95,7	1,2	0,9	2,4	3,4	30	34	76
Niassa	2	61	121	60	120	60	120	13	98,4	99,2	1,6	0,8	0,0	0,0	9	0	0
Total	**16**	**1.949**	**3.794**	**2.013**	**3.849**	**1.953**	**3.759**	**173**	**100,2**	**99,1**	**-3,3**	**-1,4**	**3,1**	**2,4**	**22**	**292**	**577**

M - Mulheres (Female); HM - Homens e Mulheres (Male and Female). 17/06/2022

*Total - Pre-service and in service; *) Não inclui Cabo Delgado e Tete; Cabo Delgado and Tete not included*

Escolas de Professores de Futuro (EPF)

Taxas de aproveitamento escolar, desistência anual e reprovação province, classe e sexo, 2021

Pass, failure and droupout rates by province, grade and sex, 2021

Instituições privadas /Private institutions
12ª+3 anos / Grade 12 + 3 years

Província Province	Instituições Institutions	12ª +3, total Inicio *At the beginning* M	 HM	 Fim *At the end* M	 HM	 Aprovados *Pass* M	 HM	Nº de Turmas *Classes*	12ª +3, indicadores* Aprovados *Pass* M	 HM	 Desistência *Droupout* M	 HM	 Reprovação *Failure* M	 HM	Al/tur. *Pupils/* *Class*	Graduados *Graduates* M	 HM
C. Delgado	1	29	57	29	57	29	57	2	100,0	100,0	0,0	0,0	0,0	0,0	29	29	57
Niassa	1	49	102	49	102	45	98	4	91,8	96,1	0,0	0,0	8,2	3,9	26	0	0
Nampula	1	59	114	59	114	55	106	5	93,2	93,0	0,0	0,0	6,8	7,0	23	0	0
Tete	1	26	52	25	51	25	51	2	96,2	98,1	3,8	1,9	0,0	0,0	26	0	0
Manica	1	0	0	0	0	0	0	0	0,0	0,0	0,0	0,0	0,0	0,0	0	0	0
Sofala	1	30	60	30	60	30	60	2	100,0	100,0	0,0	0,0	0,0	0,0	30	0	0
Maputo	1	71	118	71	118	71	118	6	100,0	100,0	0,0	0,0	0,0	0,0	20	35	58
Total	**7**	**264**	**503**	**263**	**502**	**255**	**490**	**21**	**96,6**	**97,4**	**0,4**	**0,2**	**3,0**	**2,4**	**24**	**64**	**115**

M - Mulheres (Female); HM - Homens e Mulheres (Male and Female). 17/06/2022

*Total - Pre-service and in service; *) Não inclui Manica; Manica not included*